

CÔNG TY CP CHỨNG KHOÁN ĐẦU TƯ VIỆT NAM
BÁO CÁO TÀI CHÍNH ĐÃ ĐƯỢC KIỂM TOÁN

Cho năm tài chính kết thúc ngày 31/12/2019



CÔNG TY CP CHỨNG KHOÁN ĐẦU TƯ VIỆT NAM

Địa chỉ: P9-10, tầng 1, Charmvit Tower, Số 117 Trần Duy Hưng, P. Trung Hòa, Q. Cầu Giấy, TP. Hà Nội

MỤC LỤC

NỘI DUNG	TRANG
BÁO CÁO CỦA BAN TỔNG GIÁM ĐỐC	2 - 3
BÁO CÁO KIỂM TOÁN ĐỘC LẬP	4 - 5
BÁO CÁO TÌNH HÌNH TÀI CHÍNH	6 - 8
BÁO CÁO KẾT QUẢ HOẠT ĐỘNG	9 - 10
BÁO CÁO LƯU CHUYỂN TIỀN TỆ	11 - 12
BÁO CÁO TÌNH HÌNH BIẾN ĐỘNG VỐN CHỦ SỞ HỮU	13
BẢN THUYẾT MINH BÁO CÁO TÀI CHÍNH	14 - 39

BÁO CÁO CỦA BAN TỔNG GIÁM ĐỐC

Chúng tôi, các thành viên Ban Tổng giám đốc Công ty CP Chứng khoán đầu tư Việt Nam (gọi tắt là “Công ty”) trình bày Báo cáo này cùng với Báo cáo tài chính của Công ty đã được kiểm toán cho năm tài chính kết thúc ngày 31/12/2019.

Hội đồng quản trị và Ban Tổng giám đốc

Các thành viên của Hội đồng quản trị và Ban Tổng giám đốc điều hành Công ty cho năm tài chính kết thúc ngày 31/12/2019 và đến ngày lập Báo cáo này, gồm:

Hội đồng quản trị

Ông Li Guang Jie	Chủ tịch (bổ nhiệm ngày 06/12/2019)
Ông Hao Dan	Chủ tịch (miễn nhiệm ngày 06/12/2019)
Ông Đoàn Ngọc Hoàn	Phó Chủ tịch (miễn nhiệm ngày 21/04/2019)
Ông Wang Shao Hua	Thành viên (miễn nhiệm ngày 06/12/2019)
Ông Zhuang Zi Guo	Thành viên (miễn nhiệm ngày 06/12/2019)
Ông Wei Xi	Thành viên (miễn nhiệm ngày 06/12/2019)
Ông Yang Yi Qing	Thành viên (miễn nhiệm ngày 06/12/2019)
Ông Lee Ming Chuan Eric	Thành viên (bổ nhiệm ngày 06/12/2019)
Ông Yim Fung	Thành viên (bổ nhiệm ngày 06/12/2019)
Ông Shao Yu Long	Thành viên (bổ nhiệm ngày 06/12/2019)
Bà Nguyễn Thanh Tú	Thành viên (bổ nhiệm ngày 06/12/2019)

Ban Tổng giám đốc

Ông Hoàng Anh	Tổng giám đốc (bổ nhiệm ngày 21/04/2019)
Ông Đoàn Ngọc Hoàn	Tổng Giám đốc (miễn nhiệm ngày 21/04/2019)
Ông Bùi Quang Kỳ	Phó Tổng giám đốc
Bà Lê Thị Lan Hương	Giám đốc tài chính (bổ nhiệm ngày 21/04/2019)

Trách nhiệm của Ban Tổng giám đốc

Ban Tổng giám đốc Công ty có trách nhiệm lập báo cáo tài chính phản ánh một cách trung thực và hợp lý tình hình tài chính cũng như kết quả hoạt động, tình hình lưu chuyển tiền tệ và tình hình biến động vốn chủ sở hữu của Công ty trong năm, phù hợp với chuẩn mực kế toán, chế độ kế toán doanh nghiệp Việt Nam, chế độ kế toán áp dụng cho Công ty chứng khoán và các quy định pháp lý có liên quan đến việc lập và trình bày báo cáo tài chính. Trong việc lập các báo cáo tài chính này, Ban Tổng giám đốc được yêu cầu phải:

- Lựa chọn các chính sách kế toán thích hợp và áp dụng các chính sách đó một cách nhất quán;
- Đưa ra các phán đoán và ước tính một cách hợp lý và thận trọng;
- Nêu rõ các nguyên tắc kế toán thích hợp có được tuân thủ hay không, có những áp dụng sai lệch trọng yếu cần được công bố và giải thích trong báo cáo tài chính hay không;

BÁO CÁO CỦA BAN TỔNG GIÁM ĐỐC

(tiếp theo)

- Lập báo cáo tài chính trên cơ sở hoạt động liên tục trừ trường hợp không thể cho rằng Công ty sẽ tiếp tục hoạt động kinh doanh;
- Thiết kế và thực hiện hệ thống kiểm soát nội bộ một cách hữu hiệu cho mục đích lập và trình bày báo cáo tài chính hợp lý nhằm hạn chế rủi ro và gian lận.

Ban Tổng giám đốc Công ty chịu trách nhiệm đảm bảo rằng sổ kế toán được ghi chép một cách phù hợp để phản ánh một cách hợp lý tình hình tài chính của Công ty ở bất kỳ thời điểm nào và đảm bảo rằng báo cáo tài chính tuân thủ chuẩn mực kế toán, chế độ kế toán doanh nghiệp Việt Nam, chế độ kế toán áp dụng cho Công ty chứng khoán và các quy định pháp lý có liên quan đến việc lập và trình bày báo cáo tài chính. Ban Tổng giám đốc cũng chịu trách nhiệm đảm bảo an toàn cho tài sản của Công ty và thực hiện các biện pháp thích hợp để ngăn chặn và phát hiện các hành vi gian lận và sai phạm khác.

Ban Tổng giám đốc xác nhận rằng Công ty đã tuân thủ các yêu cầu nêu trên trong việc lập báo cáo tài chính.

Thay mặt và đại diện cho Ban Tổng giám đốc,
CÔNG TY CP CHỨNG KHOÁN ĐẦU TƯ VIỆT NAM



Hoàng Anh
Tổng Giám đốc
Hà Nội, ngày 28 tháng 02 năm 2020

Số: 205/BCTC/TC/NV8

Hà Nội, ngày 02 tháng 03 năm 2020

BÁO CÁO KIỂM TOÁN ĐỘC LẬP

**Kính gửi: Các cổ đông
Hội đồng quản trị và Ban Tổng giám đốc
Công ty CP Chứng khoán đầu tư Việt Nam**

Chúng tôi đã kiểm toán Báo cáo tài chính kèm theo của Công ty CP Chứng khoán đầu tư Việt Nam (gọi tắt là “Công ty”), được lập ngày 28/02/2020, từ trang 06 đến trang 39, bao gồm: Báo cáo tình hình tài chính tại ngày 31/12/2019, Báo cáo kết quả hoạt động, Báo cáo lưu chuyển tiền tệ, Báo cáo tình hình biến động vốn chủ sở hữu cho năm tài chính kết thúc cùng ngày và Bản Thuyết minh báo cáo tài chính.

Trách nhiệm của Ban Tổng giám đốc

Ban Tổng giám đốc Công ty chịu trách nhiệm về việc lập và trình bày trung thực và hợp lý báo cáo tài chính của Công ty theo chuẩn mực kế toán, chế độ kế toán doanh nghiệp Việt Nam, chế độ kế toán áp dụng cho công ty chứng khoán và các quy định pháp lý có liên quan đến việc lập và trình bày báo cáo tài chính của công ty chứng khoán và chịu trách nhiệm về kiểm soát nội bộ mà Ban Tổng giám đốc xác định là cần thiết để đảm bảo cho việc lập và trình bày báo cáo tài chính không có sai sót trọng yếu do gian lận hoặc nhầm lẫn.

Trách nhiệm của Kiểm toán viên

Trách nhiệm của chúng tôi là đưa ra ý kiến về báo cáo tài chính dựa trên kết quả của cuộc kiểm toán. Chúng tôi đã tiến hành kiểm toán theo các chuẩn mực kiểm toán Việt Nam. Các chuẩn mực này yêu cầu chúng tôi tuân thủ chuẩn mực và các quy định về đạo đức nghề nghiệp, lập kế hoạch và thực hiện cuộc kiểm toán để đạt được sự đảm bảo hợp lý về việc liệu báo cáo tài chính của Công ty có còn sai sót trọng yếu hay không.

Công việc kiểm toán bao gồm thực hiện các thủ tục nhằm thu thập các bằng chứng kiểm toán về các số liệu và thuyết minh trên báo cáo tài chính. Các thủ tục kiểm toán được lựa chọn dựa trên xét đoán của kiểm toán viên, bao gồm đánh giá rủi ro có sai sót trọng yếu trong báo cáo tài chính do gian lận hoặc nhầm lẫn. Khi thực hiện đánh giá các rủi ro này, kiểm toán viên đã xem xét kiểm soát nội bộ của Công ty liên quan đến việc lập và trình bày báo cáo tài chính trung thực, hợp lý nhằm thiết kế các thủ tục kiểm toán phù hợp với tình hình thực tế, tuy nhiên không nhằm mục đích đưa ra ý kiến về hiệu quả của kiểm soát nội bộ của Công ty. Công việc kiểm toán cũng bao gồm đánh giá tính thích hợp của các chính sách kế toán được áp dụng và tính hợp lý của các ước tính kế toán của Ban Tổng giám đốc cũng như đánh giá việc trình bày tổng thể báo cáo tài chính.

Chúng tôi tin tưởng rằng các bằng chứng kiểm toán mà chúng tôi đã thu thập được là đầy đủ và thích hợp làm cơ sở cho ý kiến kiểm toán của chúng tôi.

Ý kiến của Kiểm toán viên

Theo ý kiến chúng tôi, báo cáo tài chính đã phản ánh trung thực và hợp lý, trên các khía cạnh trọng yếu tình hình tài chính của Công ty tại ngày 31/12/2019, cũng như kết quả hoạt động, tình hình lưu chuyển tiền tệ và tình hình biến động vốn chủ sở hữu cho năm tài chính kết thúc cùng ngày, phù hợp với chuẩn mực kế toán, chế độ kế toán doanh nghiệp Việt Nam, chế độ kế toán áp dụng cho Công ty chứng khoán và các quy định pháp lý có liên quan đến việc lập và trình bày báo cáo tài chính của Công ty chứng khoán.

BÁO CÁO KIỂM TOÁN ĐỘC LẬP

(tiếp theo)

Vấn đề cần nhấn mạnh

Như đã trình bày tại các Thuyết minh số III.2.2, III.4 và III.6, tại thời điểm 31/12/2019, Công ty thực hiện trích lập dự phòng suy giảm giá trị các tài sản tài chính và tài sản thế chấp đối với khoản đầu tư mua cổ phần của Công ty CP Đầu tư Khởi nghiệp và Công ty CP Đầu tư Tài Việt với các giá trị lần lượt là 6,5 tỷ đồng và 6 tỷ đồng. Đồng thời, cũng tiến hành trích lập dự phòng suy giảm tài sản tài chính dài hạn đối với khoản hợp tác đầu tư với Công ty CP Trường Thi Thanh Hóa với số tiền là 19 tỷ đồng và Công ty CP Đầu tư xây dựng và Thương mại Điện lực Miền Bắc với giá trị là 3.103.883.870 đồng, trích lập bổ sung dự phòng suy giảm giá trị các khoản phải thu đối với khoản lãi dự thu Công ty CP Trường Thi Thanh Hóa (*khoản này Công ty ghi nhận là doanh thu tài chính và xác định kết quả hoạt động từ những năm tài chính trước dựa trên các điều khoản về lợi nhuận cố định sẽ nhận được từ Hợp đồng hợp tác đầu tư với Công ty này*) với số tiền là 12.218.208.333 đồng.

Việc trích lập các khoản dự phòng nêu trên được thực hiện dựa trên Biên bản họp Hội đồng đánh giá các khoản đầu tư ngày 17/12/2019, Biên bản họp Hội đồng đánh giá các khoản đầu tư ngày 20/01/2020, Nghị quyết số 25/2019/NQ-HĐQT-IVS ngày 31/12/2019 và Nghị quyết số 01/2020/NQ-HĐQT-IVS ngày 20/01/2020 của Hội đồng quản trị Công ty.

Vấn đề khác

Báo cáo tài chính của Công ty cho năm tài chính kết thúc ngày 31/12/2018 đã được kiểm toán bởi Kiểm toán viên và Công ty kiểm toán khác. Kiểm toán viên này đã đưa ra ý kiến chấp nhận từng phần đối với báo cáo tài chính này tại ngày 28/03/2019.



Nguyễn Bảo Trung

Phó Tổng Giám đốc

Số Giấy CN ĐKHN kiểm toán: 0373-2018-126-1

Thay mặt và đại diện cho

CÔNG TY TNHH KIỂM TOÁN VÀ THẨM ĐỊNH GIÁ VIỆT NAM

Mai Quang Hiệp

Kiểm toán viên

Số Giấy CN ĐKHN kiểm toán: 1320-2018-126-1

Mẫu số B01-CTCK

BÁO CÁO TÌNH HÌNH TÀI CHÍNH

Tại ngày 31 tháng 12 năm 2019

TÀI SẢN	Mã số	Thuyết minh	31/12/2019	Đơn vị tính: VND 01/01/2019
A. TÀI SẢN NGẮN HẠN (100 = 110+130)	100		445.894.839.380	299.372.505.498
I. Tài sản tài chính	110		443.020.205.541	297.400.963.747
1. Tiền và các khoản tương đương tiền	111	VI.1.	100.646.163.287	84.239.919.906
1.1. Tiền	111.1		50.646.163.287	7.839.919.906
1.2. Các khoản tương đương tiền	111.2		50.000.000.000	76.400.000.000
2. Các tài sản tài chính ghi nhận thông qua lãi/lỗ (FVTPL)	112	VI.3.1	41.462.265.520	61.361.500.010
3. Các khoản đầu tư nắm giữ đến ngày đáo hạn (HTM)	113	VI.3.3	170.000.000.000	-
4. Các khoản cho vay	114	VI.3.4	140.652.435.851	142.181.603.322
6. Dự phòng suy giảm giá trị các tài sản tài chính và tài sản thế chấp	116	VI.3.5	(14.744.101.362)	(2.462.647.191)
8. Trả trước cho người bán	118	VI.4.	150.718.840	336.216.480
9. Phải thu các dịch vụ CT chứng khoán cung cấp	119	VI.5.	93.095.965	313.095.965
12. Các khoản phải thu khác	122	VI.5.	25.394.732.907	19.848.172.389
13. Dự phòng suy giảm giá trị các khoản phải thu (*)	129	VI.8.	(20.635.105.467)	(8.416.897.134)
II. Tài sản ngắn hạn khác	130		2.874.633.839	1.971.541.751
1. Tạm ứng	131		944.384.110	684.557.100
3. Chi phí trả trước ngắn hạn	133	VI.7.	464.635.657	526.492.291
4. Cầm cố, thế chấp, ký quỹ, ký cược ngắn hạn	134		33.195.000	30.445.000
6. Thuế và các khoản khác phải thu Nhà nước	136		702.371.712	-
7. Tài sản ngắn hạn khác	137		730.047.360	730.047.360
B. TÀI SẢN DÀI HẠN (200 = 210 + 220 + 230 + 240 + 250 - 260)	200		225.759.440.066	48.275.683.634
I. Tài sản tài chính dài hạn	210		213.896.116.130	36.000.000.000
2. Các khoản đầu tư	212	VI.6.	236.000.000.000	36.000.000.000
2.1. Các khoản đầu tư nắm giữ đến ngày đáo hạn	212.1		200.000.000.000	-
2.3. Đầu tư và công ty liên doanh, liên kết	212.3		17.000.000.000	17.000.000.000
2.4. Đầu tư dài hạn khác	212.4		19.000.000.000	19.000.000.000
3. Dự phòng suy giảm tài sản tài chính dài hạn	213		(22.103.883.870)	-
II. Tài sản cố định	220		4.036.198.205	4.610.143.776
1. Tài sản cố định hữu hình	221	VI.10.	825.198.230	735.049.164
- Nguyên giá	222		9.179.692.262	10.861.186.102
- Giá trị hao mòn lũy kế (*)	223a		(8.354.494.032)	(10.126.136.938)
3. Tài sản cố định vô hình	227	VI.11.	3.210.999.975	3.875.094.612
- Nguyên giá	228		33.574.900.000	33.574.900.000
- Giá trị hao mòn lũy kế (*)	229a		(30.363.900.025)	(29.699.805.388)
IV. Chi phí xây dựng cơ bản dở dang	240		-	-
V. Tài sản dài hạn khác	250		7.827.125.731	7.665.539.858
1. Cầm cố, thế chấp, ký quỹ, ký cược dài hạn	251		750.406.100	750.406.100
2. Chi phí trả trước dài hạn	252	VI.7.	711.730.363	1.335.485.965
4. Tiền nộp quỹ hỗ trợ thanh toán	254	VI.9.	6.364.989.268	5.579.647.793
TỔNG CỘNG TÀI SẢN (270 = 100 + 200)	270		671.654.279.446	347.648.189.132

(Các thuyết minh từ trang 14 đến trang 39 là bộ phận hợp thành của Báo cáo tài chính này).

Mẫu số B01-CTCK

BÁO CÁO TÌNH HÌNH TÀI CHÍNH

Tại ngày 31 tháng 12 năm 2019

Đơn vị tính: VND

(tiếp theo)

NGUỒN VỐN	Mã số	Thuyết minh	31/12/2019	01/01/2019
C. NỢ PHẢI TRẢ (300 = 310 + 340)	300		5.131.121.140	4.751.640.953
I. Nợ phải trả ngắn hạn	310		5.131.121.140	4.751.640.953
8. Phải trả người bán ngắn hạn	320	VI.19.	148.065.864	209.362.007
9. Người mua trả tiền trước ngắn hạn	321		78.500.000	78.500.000
10. Thuế và các khoản phải nộp Nhà nước	322	VI.17.	330.314.345	1.338.552.447
11. Phải trả người lao động	323		1.697.283.277	603.482.300
12. Các khoản trích nộp phúc lợi nhân viên	324		478.411.270	235.210.770
13. Chi phí phải trả ngắn hạn	325	VI.18.	299.527.655	430.874.021
17. Các khoản phải trả, phải nộp khác ngắn hạn	329	VI.20.	2.003.430.506	1.760.071.185
19. Quỹ khen thưởng, phúc lợi	331		95.588.223	95.588.223
II. Nợ phải trả dài hạn	340		-	-
D. VỐN CHỦ SỞ HỮU (400 = 410 + 420)	400		666.523.158.306	342.896.548.179
I. Vốn chủ sở hữu	410		666.523.158.306	342.896.548.179
1. Vốn đầu tư của chủ sở hữu	411		721.780.000.000	340.000.000.000
1.1. Vốn góp của chủ sở hữu	411.1		693.500.000.000	340.000.000.000
a. Cổ phiếu phổ thông	411.1a		693.500.000.000	340.000.000.000
1.2. Thặng dư vốn cổ phần	411.2		28.280.000.000	-
4. Quỹ dự trữ bổ sung vốn điều lệ	414		1.169.366.013	1.169.366.013
5. Quỹ dự phòng tài chính và rủi ro nghiệp vụ	415		648.823.913	648.823.913
7. Lợi nhuận chưa phân phối	417	VI.22.	(57.075.031.620)	1.078.358.253
7.1. Lợi nhuận sau thuế đã thực hiện	417.1		(55.692.149.493)	(120.461.327)
7.2. Lợi nhuận chưa thực hiện	417.2		(1.382.882.127)	1.198.819.580
II. Nguồn kinh phí và quỹ khác	420		-	-
TỔNG CỘNG NỢ VÀ VỐN CHỦ SỞ HỮU (440 = 300 + 400)	440		671.654.279.446	347.648.189.132

(Các thuyết minh từ trang 14 đến trang 39 là bộ phận hợp thành của Báo cáo tài chính này).

Mẫu số B01-CTCK

BÁO CÁO TÌNH HÌNH TÀI CHÍNH

Tại ngày 31 tháng 12 năm 2019

(tiếp theo)

CÁC CHỈ TIÊU NGOÀI BÁO CÁO TÌNH HÌNH TÀI CHÍNH

Chỉ tiêu	Mã số	Thuyết minh	31/12/2019	01/01/2019
A. Tài sản của Công ty chứng khoán và tài sản quản lý theo cam kết				
6. Cổ phiếu đang lưu hành	006	VI.23.	69.350.000	34.000.000
8. Tài sản tài chính niêm yết/đăng ký giao dịch tại VSD của Công ty chứng khoán	008	VI.12.	4.149.290.000	10.212.280.430
a. Tài sản tài chính giao dịch tự do chuyển nhượng	008.1		4.149.290.000	10.212.280.430
12. Tài sản tài chính chưa lưu ký tại VSD của Công ty chứng khoán	012	VI.13.	33.825.400.000	49.950.400.000
B. Tài sản và các khoản phải trả về tài sản quản lý cam kết với khách hàng				
1. Tài sản tài chính niêm yết/ đăng ký giao dịch tại VSD của Nhà đầu tư	021		2.016.271.760.000	2.090.412.060.000
a. Tài sản tài chính giao dịch tự do chuyển nhượng	021.1	VI.14.	1.970.542.050.000	2.040.169.490.000
b. Tài sản tài chính hạn chế chuyển nhượng	021.2	VI.14.	95.000.000	120.000.000
c. Tài sản tài chính giao dịch cầm cố	021.3	VI.14.	-	38.557.620.000
d. Tài sản tài chính phong tỏa, tạm giữ	021.4	VI.14.	30.637.810.000	-
e. Tài sản tài chính chờ thanh toán	021.5	VI.14.	14.996.900.000	11.564.950.000
2. Tài sản tài chính đã lưu ký tại VSD và chưa giao dịch của Nhà đầu tư	022		73.412.840.000	35.207.150.000
d. Tài sản tài chính đã lưu ký tại VSD và chưa giao dịch, phong tỏa, tạm giữ	022.4	VI.15.	73.412.840.000	35.207.150.000
7. Tiền gửi của khách hàng	026	VI.16.	57.521.593.273	126.073.217.499
7.1. Tiền gửi của Nhà đầu tư về giao dịch chứng khoán theo phương thức CTCK quản lý	027		57.521.593.273	126.073.217.499
8. Phải trả Nhà đầu tư về tiền gửi giao dịch chứng khoán theo phương thức CTCK quản lý	031	VI.21.	57.521.593.273	126.073.217.499
8.1. Phải trả Nhà đầu tư trong nước về tiền gửi giao dịch chứng khoán theo phương thức Công ty chứng khoán quản lý	031.1		54.992.788.908	123.399.638.380
8.2. Phải trả Nhà đầu tư nước ngoài về tiền gửi giao dịch chứng khoán theo phương thức Công ty chứng khoán quản lý	031.2		2.528.804.365	2.673.579.119

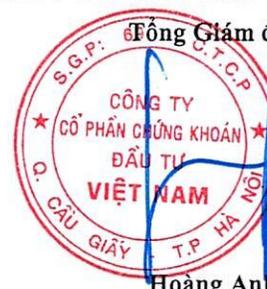
Hà Nội, ngày 28 tháng 02 năm 2020

CÔNG TY CP CHỨNG KHOÁN ĐẦU TƯ VIỆT NAM

Người lập biểu

Kế toán trưởng

Đông Giám đốc



Nguyễn Thị Lan

Nguyễn Thị Hồng

Hoàng Anh

(Các thuyết minh từ trang 14 đến trang 39 là bộ phận hợp thành của Báo cáo tài chính này).

Mẫu số B02-CTCK

BÁO CÁO THU NHẬP TOÀN DIỆN

Cho năm tài chính kết thúc ngày 31/12/2019

Đơn vị tính: VND

CHỈ TIÊU	Mã số	Thuyết minh	Năm 2019	Năm 2018
I. DOANH THU HOẠT ĐỘNG				
1.1. Lãi từ các tài sản tài chính ghi nhận thông qua lãi/lỗ (FVTPL)			1.269.137.367	4.745.526.807
a. Lãi bán các tài sản tài chính FVTPL	01.1	VII.1.1	232.755.617	2.109.777.705
b. Chênh lệch tăng về đánh giá lại các tài sản tài chính FVTPL	01.2	VII.1.2	106.644.050	1.590.155.952
c. Cổ tức, tiền lãi phát sinh từ tài sản tài chính FVTPL	01.3	VII.1.3	929.737.700	1.045.593.150
1.3. Lãi từ các khoản cho vay và phải thu	03	VII.1.3	14.909.863.790	7.152.731.161
1.6. Doanh thu nghiệp vụ môi giới chứng khoán	06		8.242.674.628	11.766.632.799
1.8. Doanh thu nghiệp vụ tư vấn đầu tư chứng khoán	08		(46.363.637)	257.777.858
1.9. Doanh thu nghiệp vụ lưu ký chứng khoán	09		897.412.343	855.219.766
1.11. Thu nhập hoạt động khác	11	VII.1.4	-	90.909.091
Cộng doanh thu hoạt động (20 = 01 ->11)	20		25.272.724.491	24.868.797.482
II. CHI PHÍ HOẠT ĐỘNG				
2.1. Lỗ các tài sản tài chính ghi nhận thông qua lãi/lỗ (FVTPL)	21		16.713.345.757	707.844.129
a. Lỗ bán các tài sản tài chính FVTPL	21.1	VII.1.1	14.025.000.000	316.507.757
b. Chênh lệch giảm đánh giá lại các tài sản tài chính FVTPL	21.2	VII.1.2	2.688.345.757	391.336.372
2.4. Chi phí dự phòng tài sản tài chính, xử lý tồn thất các khoản phải thu khó đòi và lỗ suy giảm tài sản tài chính và chi phí đi vay	24	VII.3	12.281.454.171	-
2.7. Chi phí nghiệp vụ môi giới chứng khoán	27	VII.3	8.643.248.491	9.606.171.981
2.10. Chi phí nghiệp vụ lưu ký chứng khoán	30	VII.3	881.236.071	1.117.083.971
2.11. Chi phí hoạt động tư vấn tài chính	31	VII.3	297.711.069	415.872.364
Cộng chi phí hoạt động (40 = 21 ->32)	40		38.816.995.559	11.846.972.445
III. DOANH THU HOẠT ĐỘNG TÀI CHÍNH				
3.2. Doanh thu, dự thu cổ tức, lãi tiền gửi ngân hàng không cố định	42	VII.2.	6.753.081.538	9.408.834.945
Cộng doanh thu hoạt động tài chính (50 = 41 -> 44)	50		6.753.081.538	9.408.834.945
IV. CHI PHÍ TÀI CHÍNH				
4.4. Chi phí dự phòng suy giảm giá trị các khoản đầu tư tài chính dài hạn	54		22.103.883.870	-
Cộng chi phí tài chính (60 = 51 -> 55)	60		22.103.883.870	-

(Các thuyết minh từ trang 14 đến trang 39 là bộ phận hợp thành của Báo cáo tài chính này).

Mẫu số B02-CTCK

BÁO CÁO THU NHẬP TOÀN DIỆN

Cho năm tài chính kết thúc ngày 31/12/2019

Đơn vị tính: VND

CHỈ TIÊU	Mã số	Thuyết minh	Năm 2019	Năm 2018
V. CHI PHÍ BÁN HÀNG	61		-	-
VI. CHI PHÍ QUẢN LÝ CÔNG TY CHỨNG KHOÁN	62	VII.4.	29.441.034.655	20.180.396.027
VII. KẾT QUẢ HOẠT ĐỘNG (70 = 20 + 50 - 40 - 60 - 61 - 62)	70		(58.336.108.055)	2.250.263.955
VIII. THU NHẬP KHÁC VÀ CHI PHÍ KHÁC				
8.1 Thu nhập khác	71	VII.5.	182.718.182	109.714.800
8.2 Chi phí khác	72		-	635.300.000
Cộng kết quả hoạt động khác (80 = 71 - 72)	80		182.718.182	(525.585.200)
IX. TỔNG LỢI NHUẬN KẾ TOÁN TRƯỚC THUẾ (90 = 70 + 80)	90		(58.153.389.873)	1.724.678.755
9.1. Lợi nhuận đã thực hiện	91		(55.571.688.166)	525.859.175
9.2. Lợi nhuận chưa thực hiện	92	VII.1.2	(2.581.701.707)	1.198.819.580
X. CHI PHÍ THUẾ TNDN	100		-	1.081.142.769
10.1. Chi phí thuế TNDN hiện hành	100.1	VII.6.	-	1.081.142.769
10.2. Chi phí thuế TNDN hoãn lại	100.2		-	-
XI. LỢI NHUẬN KẾ TOÁN SAU THUẾ TNDN (200 = 90-100)	200		(58.153.389.873)	643.535.986
XII. THU NHẬP (LỖ) TOÀN DIỆN KHÁC SAU THUẾ TNDN	300		-	-
Tổng thu nhập toàn diện	400		(58.153.389.873)	643.535.986
XIII. THU NHẬP THUẦN TRÊN CỔ PHIẾU PHỔ THÔNG	500		(838,55)	18,93
13.1. Lãi cơ bản trên cổ phiếu (đồng/1 cổ phiếu)	501		(838,55)	18,93
13.2. Thu nhập pha loãng trên cổ phiếu (đồng/1 cổ phiếu)	502		-	-


Hà Nội, ngày 28 tháng 02 năm 2020

CÔNG TY CP CHỨNG KHOÁN ĐẦU TƯ VIỆT NAM

Người lập biểu

Kế toán trưởng

Tổng Giám đốc



Nguyễn Thị Lan



Nguyễn Thị Hồng



Hoàng Anh

(Các thuyết minh từ trang 14 đến trang 39 là bộ phận hợp thành của Báo cáo tài chính này).

Mẫu số B 03 - CTCK

BÁO CÁO LƯU CHUYỂN TIỀN TỆ
(Theo phương pháp gián tiếp)
Cho năm tài chính kết thúc ngày 31/12/2019

Đơn vị tính: VND
Năm 2019 Năm 2018

Chỉ tiêu	Mã số	Thuyết minh	Năm 2019	Năm 2018
I. Lưu chuyển tiền từ hoạt động kinh doanh				
1. Lợi nhuận trước thuế thu nhập doanh nghiệp	01		(58.153.389.873)	1.724.678.755
2. Điều chỉnh cho các khoản	02		40.715.991.167	(4.023.746.242)
- Khấu hao tài sản cố định	03		1.065.526.331	1.373.907.512
- Các khoản dự phòng	04		46.603.546.374	4.011.181.191
- Lãi, lỗ từ hoạt động đầu tư	07		(6.953.081.538)	(9.408.834.945)
3. Tăng các chi phí phi tiền tệ	10		1.385.046.417	391.336.372
- Lỗ đánh giá lại các giá tài sản tài chính ghi nhận thông qua lãi/lỗ FVTPL	11		1.385.046.417	391.336.372
4. Giảm các doanh thu phi tiền tệ	20		(2.164.290)	(1.590.155.952)
- Lãi đánh giá lại giá trị các tài sản chính ghi nhận thông qua lãi/ lỗ FVTPL	19		(2.164.290)	(1.590.155.952)
5. Lợi nhuận từ hoạt động kinh doanh trước thay đổi vốn lưu động	30		(355.780.740.818)	24.018.550.586
- Tăng (giảm) tài sản tài chính ghi nhận thông qua lãi lỗ FVTPL	31		18.516.352.363	(16.260.677.737)
- Tăng (giảm) các khoản đầu tư nắm giữ đến ngày đáo hạn (HTM)	32		(370.000.000.000)	49.700.000.000
- Tăng (giảm) các khoản cho vay	33		1.529.167.471	(9.421.809.120)
- Tăng (giảm) các khoản phải thu các dịch vụ công ty chứng khoán cung cấp	37		220.000.000	242.033.522
- Tăng (giảm) các khoản phải thu khác	39		(5.546.560.518)	(1.177.428.832)
- Tăng (giảm) các tài sản khác	40		(259.827.010)	2.892.552.412
- Tăng (giảm) chi phí phải trả (không bao gồm chi phí lãi vay)	41		(131.346.366)	(147.967.862)
- Tăng (giảm) chi phí trả trước	42		685.612.236	(1.200.639.078)
- Thuế TNDN đã nộp	43		(1.685.514.481)	-
- Tăng (giảm) phải trả cho người bán	45		124.201.497	(677.124.993)
- Tăng (giảm) các khoản trích nộp phúc lợi nhân viên	46		243.200.500	(185.209.500)
- Tăng (giảm) thuế và các khoản phải nộp Nhà nước (Không bao gồm thuế TNDN đã nộp)	47		(25.095.333)	20.309.362
- Tăng (giảm) phải trả người lao động	48		1.093.800.977	555.251.620
- Tăng (giảm) phải trả, phải nộp khác	50		243.359.321	(210.360.822)
- Tiền thu khác từ hoạt động kinh doanh	51		-	387.055.000
- Tiền chi khác cho hoạt động kinh doanh	52		(788.091.475)	(497.433.386)
Lưu chuyển tiền thuần từ hoạt động kinh doanh	60		(371.835.257.397)	20.520.663.519
II. Lưu chuyển tiền từ hoạt động đầu tư				
1. Tiền chi để mua sắm, xây dựng tài sản cố định, bất động sản đầu tư và các tài sản khác	61		(491.580.760)	(30.707.600)
2. Tiền thu từ thanh lý, nhượng bán tài sản cố định, bất động sản đầu tư và các tài sản khác	62		200.000.000	-
5. Tiền thu về cổ tức và lợi nhuận được chia từ các khoản đầu tư tài chính dài hạn	65		6.753.081.538	9.408.834.945
Lưu chuyển tiền thuần từ hoạt động đầu tư	70		6.461.500.778	9.378.127.345

(Các thuyết minh từ trang 14 đến trang 39 là bộ phận hợp thành của Báo cáo tài chính này).

Mẫu số B 03 - CTCK

BÁO CÁO LƯU CHUYỂN TIỀN TỆ

(Theo phương pháp gián tiếp)

Cho năm tài chính kết thúc ngày 31/12/2019

(tiếp theo)

III. Lưu chuyển tiền từ hoạt động tài chính

1. Tiền thu từ phát hành cổ phiếu, nhận vốn góp của chủ sở hữu	71		381.780.000.000	-
<i>Lưu chuyển tiền thuần từ hoạt động tài chính</i>	<i>80</i>		<i>381.780.000.000</i>	<i>-</i>
IV. Tăng/giảm tiền thuần trong kỳ (90=60+70+80)	90		16.406.243.381	29.898.790.864
V. Tiền và tương đương tiền đầu kỳ	101	VI.1.	84.239.919.906	54.341.129.042
- Tiền	102		7.839.919.906	5.611.129.042
- Các khoản tương đương tiền	102.1		76.400.000.000	48.730.000.000
VI. Tiền và tương đương tiền cuối kỳ	103	VI.1.	100.646.163.287	84.239.919.906
- Tiền	104		50.646.163.287	7.839.919.906
- Các khoản tương đương tiền	104.1		50.000.000.000	76.400.000.000

**PHÂN LƯU CHUYỂN TIỀN TỆ HOẠT ĐỘNG MÔI GIỚI,
ỦY THÁC CỦA KHÁCH HÀNG**

Đơn vị tính: VND

Chỉ tiêu	Mã số	Thuyết minh	Năm 2019	Năm 2018
I. Lưu chuyển tiền hoạt động môi giới, ủy thác của khách hàng				
1. Tiền thu bán chứng khoán môi giới cho khách hàng	01		2.561.870.892.850	3.348.662.276.750
2. Tiền chi mua chứng khoán môi giới cho khách hàng	02		(2.394.775.152.150)	(3.684.802.412.800)
7. Nhận tiền gửi để thanh toán giao dịch chứng khoán của khách hàng	07		2.186.277.473.836	354.718.714.303
8. Chi trả thanh toán giao dịch chứng khoán của khách hàng	08		(2.421.924.838.762)	-
<i>Tăng/giảm tiền thuần trong kỳ</i>	<i>20</i>		<i>(68.551.624.226)</i>	<i>18.578.578.253</i>
II. Tiền và các khoản tương đương tiền đầu kỳ của khách hàng	30	VI.14.	126.073.217.499	107.494.639.246
Tiền gửi ngân hàng đầu kỳ	31		126.073.217.499	107.494.639.246
- Tiền gửi bù trừ và thanh toán giao dịch chứng khoán	34		126.073.217.499	107.494.639.246
III. Tiền và các khoản tương đương tiền cuối kỳ của khách hàng	40	VI.14.	57.521.593.273	126.073.217.499
Tiền gửi ngân hàng cuối kỳ	41		57.521.593.273	126.073.217.499
- Tiền gửi bù trừ và thanh toán giao dịch chứng khoán	44		57.521.593.273	126.073.217.499

Hà Nội, ngày 28 tháng 02 năm 2020

CÔNG TY CP CHỨNG KHOÁN ĐẦU TƯ VIỆT NAM

Người lập biểu

Kế toán trưởng

Tổng Giám đốc

Nguyễn Thị Lan

Nguyễn Thị Hồng

Hoàng Anh

(Các thuyết minh từ trang 14 đến trang 39 là bộ phận hợp thành của Báo cáo tài chính này).

BÁO CÁO TÌNH HÌNH BIẾN ĐỘNG VỐN CHỦ SỞ HỮU

Cho năm tài chính kết thúc ngày 31/12/2019

Đơn vị tính: VND

Chi tiêu	Thuyết minh	Số dư đầu năm		Số tăng/giảm				Số dư cuối năm	
				Năm 2018		Năm 2019			
		01/01/2018	01/01/2019	Tăng	Giảm	Tăng	Giảm	31/12/2018	31/12/2019
I. Biến động vốn chủ sở hữu									
1. Vốn đầu tư của chủ sở hữu		340.000.000.000	340.000.000.000	-	-	381.780.000.000	-	340.000.000.000	721.780.000.000
1.1. Cổ phiếu phổ thông có quyền biểu quyết		340.000.000.000	340.000.000.000	-	-	353.500.000.000	-	340.000.000.000	693.500.000.000
1.3. Thặng dư vốn cổ phần		-	-	-	-	28.280.000.000	-	-	28.280.000.000
3. Quỹ dự trữ bổ sung vốn điều lệ		1.169.366.013	1.169.366.013	-	-	-	-	1.169.366.013	1.169.366.013
4. Quỹ dự phòng tài chính và rủi ro nghiệp vụ		648.823.913	648.823.913	-	-	-	-	648.823.913	648.823.913
8. Lợi nhuận chưa phân phối		434.822.267	1.078.358.253	1.198.819.580	555.283.594	-	58.153.389.873	1.078.358.253	(57.075.031.620)
8.1. Lợi nhuận sau thuế đã thực hiện		434.822.267	(120.461.327)	-	555.283.594	-	55.571.688.166	(120.461.327)	(55.692.149.493)
8.2. Lợi nhuận chưa thực hiện		-	1.198.819.580	1.198.819.580	-	-	2.581.701.707	1.198.819.580	(1.382.882.127)
Cộng		342.253.012.193	342.896.548.179	1.198.819.580	555.283.594	381.780.000.000	58.153.389.873	342.896.548.179	666.523.158.306

Hà Nội, ngày 28 tháng 02 năm 2020

CÔNG TY CP CHỨNG KHOÁN ĐẦU TƯ VIỆT NAM

Người lập biểu

Kế toán trưởng

Tổng Giám đốc

Nguyễn Thị Lan

Nguyễn Thị Hồng

Hoàng Anh

(Các thuyết minh từ trang 14 đến trang 39 là bộ phận hợp thành của Báo cáo tài chính này).

BẢN THUYẾT MINH BÁO CÁO TÀI CHÍNH

(Các thuyết minh này là một bộ phận hợp thành và cần được đọc đồng thời với báo cáo tài chính kèm theo)

I. Đặc điểm hoạt động của công ty chứng khoán

1. Hình thức sở hữu vốn

Công ty CP Chứng khoán đầu tư Việt Nam (gọi tắt là "Công ty") tiền thân là Công ty Cổ phần Chứng khoán VNS được thành lập và hoạt động theo Giấy phép hoạt động kinh doanh chứng khoán số 69/UBCK-GPHĐKD ngày 28/08/2007. Công ty đã đổi tên thành Công ty Cổ phần Chứng khoán đầu tư Việt Nam theo Giấy phép điều chỉnh Giấy phép thành lập và hoạt động Công ty chứng khoán số 54/GPĐC-UBCK ngày 27/09/2011 của Chủ tịch Ủy ban Chứng khoán Nhà nước cấp. Hiện nay, Công ty hoạt động theo Giấy phép điều chỉnh Giấy phép thành lập và hoạt động Công ty Chứng khoán số 45/GPĐC-UBCK ngày 20/12/2016, số 06/GPĐC-UBCK ngày 17/01/2018, số 30/GPĐC-UBCK ngày 17/05/2019 và số 64/GPĐC-UBCK ngày 22/10/2019 do Chủ tịch Ủy ban Chứng khoán Nhà nước cấp.

Theo Giấy phép điều chỉnh Giấy phép thành lập và hoạt động Công ty chứng khoán số 64/GPĐC-UBCK do Chủ tịch Ủy ban Chứng khoán Nhà nước cấp ngày 22/10/2019 thì vốn điều lệ của Công ty là **693.500.000.000 đồng** (Sáu trăm chín mươi ba tỷ, năm trăm triệu đồng).

Cổ phiếu của Công ty được niêm yết tại Sở giao dịch chứng khoán thành phố Hà Nội với mã chứng khoán là IVS.

Điều lệ Công ty chứng khoán ban hành ngày 28/08/2007 và sửa đổi, bổ sung vào các ngày 27/09/2011, ngày 20/12/2016 và ngày 06/12/2019.

Trụ sở chính của Công ty tại: P9-10, tầng 1, Charmvit Tower, Số 117 Trần Duy Hưng, Phường Trung Hòa, Quận Cầu Giấy, Thành phố Hà Nội.

2. Lĩnh vực kinh doanh

Lĩnh vực kinh doanh chính của Công ty là:

- Môi giới chứng khoán;
- Tư vấn tài chính và tư vấn đầu tư chứng khoán;
- Lưu ký chứng khoán;
- Tự doanh chứng khoán./.

3. Hạn chế đầu tư

Thực hiện theo điều 44 Thông tư số 210/2012/TT-BTC do Bộ Tài chính ban hành ngày 30/11/2012 và Thông tư số 07/2016/TT-BTC ngày 18/01/2016 sửa đổi, bổ sung một số điều của Thông tư số 210/2012/TT-BTC thì:

- Công ty chứng khoán không được mua, góp vốn mua bất động sản trừ trường hợp để sử dụng là trụ sở chính, chi nhánh, phòng giao dịch phục vụ trực tiếp cho các hoạt động nghiệp vụ của Công ty chứng khoán.
- Công ty chứng khoán mua, đầu tư vào bất động sản theo quy định tại khoản 1 điều này và tài sản cố định theo nguyên tắc giá trị còn lại của tài sản cố định và bất động sản không được vượt quá năm mươi phần trăm (50%) giá trị tổng tài sản của Công ty chứng khoán.
- Tổng giá trị đầu tư vào các trái phiếu doanh nghiệp của Công ty chứng khoán không được vượt quá bảy mươi phần trăm (70%) vốn chủ sở hữu. Công ty chứng khoán được cấp phép thực hiện nghiệp vụ tự doanh chứng khoán được mua bán lại trái phiếu niêm yết theo quy định có liên quan về giao dịch mua bán lại trái phiếu.

BẢN THUYẾT MINH BÁO CÁO TÀI CHÍNH (tiếp theo)

(Các thuyết minh này là một bộ phận hợp thành và cần được đọc đồng thời với báo cáo tài chính kèm theo)

- Công ty chứng khoán không được trực tiếp hoặc ủy thác cho tổ chức, cá nhân khác thực hiện:
 - + Đầu tư vào cổ phiếu hoặc phần vốn góp của công ty có sở hữu trên năm mươi phần trăm (50%) vốn điều lệ của Công ty chứng khoán, trừ trường hợp mua cổ phiếu lô lẻ theo yêu cầu của khách hàng;
 - + Cùng với người có liên quan đầu tư từ năm phần trăm (5%) trở lên vốn điều lệ của công ty chứng khoán khác;
 - + Đầu tư quá hai mươi phần trăm (20%) tổng số cổ phiếu, chứng chỉ quỹ đang lưu hành của một tổ chức niêm yết;
 - + Đầu tư quá mười lăm phần trăm (15%) tổng số cổ phiếu, chứng chỉ quỹ đang lưu hành của một tổ chức chưa niêm yết, quy định này không áp dụng đối với chứng chỉ quỹ thành viên, quỹ hoán đổi danh mục và quỹ mở;
 - + Đầu tư hoặc góp vốn quá mười phần trăm (10%) tổng số vốn góp của một công ty trách nhiệm hữu hạn hoặc dự án kinh doanh;
 - + Đầu tư hoặc góp vốn quá mười lăm phần trăm (15%) vốn chủ sở hữu vào một tổ chức hoặc dự án kinh doanh;
 - + Đầu tư quá bảy mươi phần trăm (70%) vốn chủ sở hữu vào cổ phiếu, phần vốn góp vào dự án kinh doanh, trong đó không được đầu tư quá hai mươi phần trăm (20%) vốn chủ sở hữu vào cổ phiếu chưa niêm yết, phần vốn góp vào dự án kinh doanh.
- Công ty chứng khoán dự kiến thành lập, mua lại công ty quản lý quỹ làm công ty con phải đáp ứng các điều kiện sau:
 - + Vốn chủ sở hữu sau khi góp vốn thành lập, mua lại công ty quản lý quỹ tối thiểu phải bằng vốn pháp định cho các nghiệp vụ kinh doanh công ty đang thực hiện;
 - + Tỷ lệ vốn khả dụng sau khi góp vốn thành lập, mua lại công ty quản lý quỹ tối thiểu phải đạt một trăm tám mươi phần trăm (180%).
- Trường hợp Công ty chứng khoán đầu tư vượt quá hạn mức do thực hiện bảo lãnh phát hành theo hình thức cam kết chắc chắn, do hợp nhất, sáp nhập hoặc có biến động tài sản, vốn chủ sở hữu của Công ty chứng khoán hoặc tổ chức góp vốn, Công ty chứng khoán phải áp dụng các biện pháp cần thiết để tuân thủ hạn mức đầu tư theo quy định.

4. Cấu trúc doanh nghiệp

Danh sách Đơn vị trực thuộc hạch toán báo số

Công ty có một đơn vị trực thuộc không có tư cách pháp nhân hạch toán báo số là Chi nhánh Công ty Cổ phần Chứng khoán Đầu tư Việt Nam tại TP. Hồ Chí Minh. Địa chỉ tại tầng 4, Số 2 BIS, Công Trường Quốc Tế, Phường 6 - Quận 3 - TP Hồ Chí Minh.

II. Kỳ kế toán, đơn vị tiền tệ sử dụng trong kế toán

1. Kỳ kế toán

Kỳ kế toán năm của Công ty bắt đầu từ ngày 01/01 và kết thúc vào ngày 31/12 hàng năm.

BẢN THUYẾT MINH BÁO CÁO TÀI CHÍNH (tiếp theo)

(Các thuyết minh này là một bộ phận hợp thành và cần được đọc đồng thời với báo cáo tài chính kèm theo)

2. Đơn vị tiền tệ sử dụng trong kế toán

Đơn vị tiền tệ sử dụng trong kế toán là đồng Việt Nam ("VND"), phù hợp với Chuẩn mực kế toán, chế độ kế toán doanh nghiệp Việt Nam, chế độ kế toán áp dụng cho Công ty chứng khoán và các quy định pháp lý có liên quan đến việc lập và trình bày Báo cáo tài chính.

III. Chuẩn mực và Chế độ kế toán áp dụng

1. Chuẩn mực và Chế độ kế toán áp dụng

Công ty áp dụng các Chuẩn mực kế toán Việt Nam, chế độ kế toán doanh nghiệp Việt Nam, chế độ kế toán áp dụng cho Công ty chứng khoán ban hành theo Thông tư 210/2014/TT-BTC ngày 30/12/2014 (Thông tư 210) của Bộ Tài chính về Hướng dẫn kế toán áp dụng đối với Công ty chứng khoán và Thông tư số 334/2016/TT-BTC (Thông tư 334) ngày 27/12/2016 "Sửa đổi, bổ sung và thay thế phụ lục 02 và 04 của Thông tư 210 của Bộ Tài chính hướng dẫn kế toán áp dụng đối với công ty chứng khoán".

2. Tuyên bố về việc tuân thủ Chuẩn mực kế toán và Chế độ kế toán

Báo cáo tài chính của Công ty được lập và trình bày đảm bảo tuân thủ yêu cầu của các Chuẩn mực kế toán Việt Nam, Chế độ kế toán doanh nghiệp Việt Nam hiện hành, Chế độ kế toán áp dụng cho công ty chứng khoán và các quy định pháp lý có liên quan đến việc lập và trình bày Báo cáo tài chính.

IV. Các chính sách kế toán áp dụng

1. Nguyên tắc ghi nhận các khoản tiền và các khoản tương đương tiền

Tiền gửi hoạt động của Công ty chứng khoán

Tiền là chỉ tiêu tổng hợp phản ánh toàn bộ số tiền hiện có của doanh nghiệp tại thời điểm báo cáo, gồm tiền mặt tại quỹ của doanh nghiệp, tiền gửi ngân hàng không kỳ hạn và tiền gửi bù trừ và thanh toán giao dịch chứng khoán (của Công ty chứng khoán) được ghi nhận và lập báo cáo theo đồng Việt Nam (VND), phù hợp với quy định tại Luật Kế toán số 88/2015/QH13 ngày 20/11/2015 có hiệu lực thi hành kể từ ngày 01/01/2017.

Các khoản tương đương tiền là các khoản đầu tư ngắn hạn có thời hạn thu hồi không quá 3 tháng kể từ ngày đầu tư, có khả năng chuyển đổi dễ dàng thành một lượng tiền xác định và không có rủi ro trong chuyển đổi thành tiền tại thời điểm báo cáo, phù hợp với quy định của Chuẩn mực kế toán Việt Nam số 24 – Báo cáo lưu chuyển tiền tệ.

Tiền gửi của nhà đầu tư về giao dịch chứng khoán và tiền gửi bù trừ và thanh toán giao dịch chứng khoán của nhà đầu tư được trình bày tại các chỉ tiêu ngoài báo cáo tình hình tài chính.

Tiền gửi của nhà đầu tư

Tiền gửi của nhà đầu tư là tiền gửi của khách hàng để giao dịch chứng khoán theo phương thức Công ty chứng khoán quản lý.

Tiền gửi về bù trừ và thanh toán giao dịch chứng khoán

Tiền gửi về bù trừ và thanh toán giao dịch chứng khoán là tiền gửi để sẵn sàng tham gia bù trừ và thanh toán giữa Công ty và khách hàng theo yêu cầu của Trung tâm Lưu ký chứng khoán để thanh toán mua, bán chứng khoán.

BẢN THUYẾT MINH BÁO CÁO TÀI CHÍNH (tiếp theo)

(Các thuyết minh này là một bộ phận hợp thành và cần được đọc đồng thời với báo cáo tài chính kèm theo)

2. Nguyên tắc và phương pháp kế toán tài sản tài chính ghi nhận thông qua lãi lỗ, các khoản đầu tư nắm giữ đến ngày đáo hạn, các khoản cho vay và phải thu

2.1 Nguyên tắc phân loại tài sản tài chính và nợ tài chính thuộc danh mục đầu tư của Công ty

Các tài sản tài chính ghi nhận thông qua lãi/lỗ thuộc danh mục tài sản tài chính của Công ty (FVTPL) là các tài sản tài chính thỏa mãn một trong các điều kiện sau:

- a) Tài sản tài chính được phân loại vào nhóm nắm giữ để kinh doanh. Tài sản tài chính được phân loại vào nhóm chứng khoán nắm giữ để kinh doanh, nếu:
 - Được mua hoặc tạo ra chủ yếu do mục đích bán lại/mua lại trong thời gian ngắn;
 - Có bằng chứng về việc kinh doanh công cụ đó nhằm mục đích thu lợi ngắn hạn; hoặc
 - Công cụ tài chính phái sinh (ngoại trừ các công cụ tài chính phái sinh được xác định là một hợp đồng bảo lãnh tài chính hoặc một công cụ phòng ngừa rủi ro hiệu quả).
- b) Tại thời điểm ghi nhận ban đầu, các tài sản tài chính xác định sẽ được trình bày hợp lý hơn nếu phân loại vào tài sản tài chính FVTPL vì một trong các lý do sau đây:
 - Việc phân loại vào tài sản tài chính FVTPL loại trừ hoặc làm giảm đáng kể sự không thống nhất trong ghi nhận hoặc xác định giá trị tài sản tài chính theo các cơ sở khác nhau.
 - Tài sản tài chính thuộc một nhóm các tài sản tài chính được quản lý và kết quả quản lý được đánh giá dựa trên cơ sở giá trị đồng thời phù hợp với chính sách quản lý rủi ro hoặc chiến lược đầu tư của công ty.

Các tài sản tài chính này thường gồm: cổ phiếu, trái phiếu, công cụ tiền tệ, công cụ phái sinh (với mục đích phòng ngừa rủi ro).

Tài sản tài chính được phân loại ra khỏi FVTPL trong trường hợp: tài sản tài chính là nợ cho vay hoặc phải thu nếu xác định mục đích sẽ là nắm giữ trong khoảng thời gian xác định trong tương lai hoặc đến khi đáo hạn hoặc tài sản tài chính là tiền gửi được phân loại sang nhóm tiền và tương đương tiền.

Công ty chứng khoán khi bán các tài sản tài chính không thuộc loại tài sản tài chính FVTPL phải thực hiện phân loại lại các tài sản tài chính từ các loại tài sản khác có liên quan về tài sản tài chính FVTPL. Các chênh lệch đánh giá lại tài sản tài chính hiện đang theo dõi trên khoản mục "Chênh lệch đánh giá tài sản theo giá trị hợp lý" sẽ được ghi nhận vào tài khoản doanh thu hoặc chi phí tương ứng tại ngày phân loại lại các tài sản tài chính khi bán.

Tài sản tài chính FVTPL phi phái sinh và không bị yêu cầu phân loại vào nhóm tài sản tài chính FVTPL vào lúc ghi nhận ban đầu có thể được phân loại lại vào nhóm cho vay và phải thu trong một số trường hợp đặc biệt hoặc vào nhóm tiền và tương đương tiền nếu thỏa mãn các điều kiện được phân loại vào nhóm này. Các khoản lãi, lỗ đã ghi nhận đo đánh giá lại tài sản tài chính FVTPL trước thời điểm phân loại lại sẽ không được hoàn nhập.

Các tài sản tài chính FVTPL là công cụ khi đáo hạn phải được chuyển sang ghi nhận là các khoản phải thu và lập dự phòng như một khoản phải thu khó đòi (nếu có).

BẢN THUYẾT MINH BÁO CÁO TÀI CHÍNH (tiếp theo)

(Các thuyết minh này là một bộ phận hợp thành và cần được đọc đồng thời với báo cáo tài chính kèm theo)

Các khoản đầu tư nắm giữ đến ngày đáo hạn (HTM)

Các khoản đầu tư nắm giữ đến ngày đáo hạn (HTM) là các tài sản tài chính phi phái sinh với các khoản thanh toán cố định hoặc có thể xác định và có kỳ đáo hạn cố định mà Công ty có ý định và có khả năng giữ đến ngày đáo hạn, ngoại trừ:

- Các tài sản tài chính mà tại thời điểm ghi nhận ban đầu đã được xếp vào nhóm ghi nhận theo giá trị hợp lý thông qua lãi/lỗ;
- Các tài sản tài chính đã được xếp vào nhóm sẵn sàng để bán;
- Các tài sản tài chính thỏa mãn định nghĩa về các khoản cho vay và phải thu.

Nếu do thay đổi dự định hoặc khả năng nắm giữ, việc phân loại một khoản đầu tư vào nhóm nắm giữ đến khi đáo hạn không còn phù hợp thì khoản đầu tư đó phải được chuyển sang nhóm tài sản tài chính AFS và phải định giá lại theo giá trị hợp lý. Chênh lệch giữa giá trị ghi sổ và giá trị hợp lý sẽ được ghi nhận vào Báo cáo thu nhập toàn diện, “Chênh lệch đánh giá tài sản theo giá trị hợp lý”.

Các khoản cho vay

Các khoản cho vay là các tài sản tài chính phi phái sinh có các khoản thanh toán cố định hoặc có thể xác định và không được niêm yết trên thị trường chứng khoán hoàn hảo, ngoại trừ:

- Các khoản mà Công ty có ý định bán ngay hoặc sẽ bán trong tương lai gần được phân loại là tài sản nắm giữ vì mục đích kinh doanh và các khoản mà tại thời điểm ghi nhận ban đầu được Công ty xếp vào nhóm ghi nhận theo giá trị hợp lý thông qua lãi/lỗ;
- Các khoản được Công ty xếp vào nhóm sẵn sàng để bán tại thời điểm ghi nhận ban đầu; hoặc
- Các khoản mà người nắm giữ có thể thu hồi được phần lớn giá trị đầu tư ban đầu, không phải do suy giảm chất lượng tín dụng và được phân loại vào nhóm sẵn sàng để bán.

2.2 Nguyên tắc ghi nhận và phương pháp kế toán ghi nhận giá trị đánh giá lại các khoản đầu tư

Nguyên tắc ghi nhận và phương pháp kế toán ghi nhận tài sản tài chính ghi nhận thông qua lãi lỗ thuộc danh mục tài sản tài chính của công ty (FVTPL):

Giá trị các tài sản tài chính ghi nhận thông qua lãi lỗ ban đầu được ghi nhận theo giá thực tế mua chứng khoán (giá gốc). Các chi phí mua các tài sản tài chính ghi nhận thông qua lãi lỗ được ghi nhận vào chi phí giao dịch mua các tài sản tài chính của Báo cáo thu nhập toàn diện ngay khi phát sinh.

Sau ghi nhận ban đầu các tài sản tài chính FVTPL được ghi nhận theo giá trị thị trường. Mọi khoản lãi hoặc lỗ phát sinh từ việc thay đổi giá trị của các tài sản tài chính này được phân loại vào nhóm ghi nhận theo giá trị thông qua lãi hoặc lỗ và được ghi nhận trên Báo cáo thu nhập toàn diện.

Cuối kỳ kế toán phải đánh giá lại giá trị các tài sản tài chính ghi nhận thông qua lãi/lỗ FVTPL thuộc Danh mục tài sản tài chính của Công ty chứng khoán theo giá thị trường hoặc giá trị hợp lý (trong trường hợp không có giá thị trường).

Ở kỳ đánh giá lại lần đầu, giá trị hợp lý đánh giá lại các tài sản tài chính ghi nhận thông qua lãi/lỗ FVTPL thuộc Danh mục tài sản tài chính của Công ty chứng khoán được phản ánh vào Tài khoản 1212 “Chênh lệch đánh giá lại” là số chênh lệch giữa giá trị đánh giá lại các tài sản tài chính ghi nhận thông qua lãi/lỗ

BẢN THUYẾT MINH BÁO CÁO TÀI CHÍNH (tiếp theo)

(Các thuyết minh này là một bộ phận hợp thành và cần được đọc đồng thời với báo cáo tài chính kèm theo)

FVTPL tại thời điểm đánh giá lại theo giá thị trường hoặc giá trị hợp lý và giá mua ban đầu của các tài sản tài chính ghi nhận thông qua lãi/lỗ FVTPL thuộc Danh mục tài sản tài chính của Công ty chứng khoán.

Ở kỳ đánh giá lại lần thứ hai trở đi, giá trị đánh giá lại các tài sản tài chính ghi nhận thông qua lãi/lỗ FVTPL thuộc Danh mục tài sản tài chính của Công ty chứng khoán được phản ánh vào Tài khoản 1212 “Chênh lệch đánh giá lại” là số chênh lệch giữa giá trị đánh giá lại của các tài sản tài chính ghi nhận thông qua lãi/lỗ FVTPL lần trước đó và giá đánh giá lại theo giá thị trường hoặc giá trị hợp lý kỳ này.

Khi trình bày trên Báo cáo tình hình tài chính, Chỉ tiêu “Các tài sản tài chính ghi nhận thông qua lãi/lỗ” FVTPL được phản ánh trên cơ sở số thuần (Chỉ tiêu này được tính như sau: Các tài sản tài chính ghi nhận thông qua lãi/lỗ = Số dư Nợ Tài khoản 1211 “Giá mua” cộng (+) Số dư Nợ Tài khoản 1212 “Chênh lệch tăng do đánh giá lại các tài sản tài chính ghi nhận thông qua lãi/lỗ” hoặc trừ (-) Số dư Có Tài khoản 1212 “Chênh lệch giảm do đánh giá lại các tài sản tài chính ghi nhận thông qua lãi/lỗ” của các tài sản tài chính ghi nhận thông qua lãi/lỗ FVTPL thuộc Danh mục tài sản tài chính của Công ty chứng khoán).

Khi trình bày các tài sản tài chính FVTPL thuộc Danh mục tài sản tài chính của Công ty chứng khoán trong Thuyết minh Báo cáo tài chính phải trình bày theo 3 chỉ tiêu: Giá trị mua, giá trị đánh giá lại và giá trị thuần (Giá trị mua +/- Giá trị đánh giá lại) theo các loại tài sản tài chính FVTPL.

Chênh lệch tăng hoặc giảm do đánh giá lại các tài sản tài chính ghi nhận thông qua lãi/lỗ FVTPL thuộc Danh mục tài sản tài chính của Công ty chứng khoán được ghi nhận theo nguyên tắc không bù trừ được trình bày trên Báo cáo thu nhập toàn diện, theo 2 chỉ tiêu:

Chênh lệch giảm do đánh giá lại các tài sản tài chính ghi nhận thông qua lãi/lỗ FVTPL phản ánh vào Chỉ tiêu “Lỗ và chi phí giao dịch mua các tài sản tài chính, hoạt động tự doanh FVTPL, chi tiết “Chênh lệch giảm về đánh giá lại các tài sản tài chính ghi nhận thông qua lãi/lỗ” FVTPL.

Chênh lệch tăng do đánh giá lại các tài sản tài chính ghi nhận thông qua lãi/lỗ FVTPL phản ánh vào Chỉ tiêu “Thu nhập”, chi tiết “Chênh lệch tăng về đánh giá lại - Các tài sản tài chính ghi nhận thông qua lãi/lỗ”. Chênh lệch tăng hoặc giảm do đánh giá lại các tài sản tài chính ghi nhận thông qua lãi/lỗ FVTPL thuộc Danh mục tài sản tài chính của CTCK xác định lợi nhuận hoặc lỗ chưa thực hiện của kỳ (kỳ tính giá trị tài sản ròng hoặc kỳ kế toán).

Đối với các tài sản tài chính ghi nhận thông qua lãi/lỗ FVTPL thuộc Danh mục tài sản tài chính của Công ty chứng khoán không có giá thị trường, kế toán thực hiện xem xét khả năng giảm giá tại thời điểm lập Báo cáo tài chính, được lập dự phòng khi giá trị ghi sổ lớn hơn giá trị được Công ty xem xét và đánh giá lại. Tăng hoặc giảm số dư tài khoản dự phòng được ghi nhận vào Báo cáo thu nhập toàn diện trên khoản mục “Chi phí dự phòng tài sản tài chính, xử lý tổn thất các khoản phải thu khó đòi, lỗ suy giảm tài sản tài chính và chi phí đi vay của các khoản cho vay”.

Tại thời điểm 31/12/2019, Công ty đã thực hiện trích lập dự phòng suy giảm giá trị các tài sản tài chính và tài sản thế chấp đối với khoản đầu tư mua cổ phần của Công ty CP Đầu tư Khởi nghiệp và Công ty CP Đầu tư Tài Việt với các giá trị lần lượt là 6,5 tỷ đồng và 6 tỷ đồng. Việc trích lập dự phòng được thực hiện dựa trên Biên bản họp Hội đồng đánh giá các khoản đầu tư ngày 17/12/2019 và Nghị quyết số 25/2019/NQ-HĐQT-IVS ngày 31/12/2019 của Hội đồng quản trị Công ty.

Các khoản đầu tư nắm giữ đến ngày đáo hạn (HTM)

Các khoản đầu tư nắm giữ đến ngày đáo hạn của Công ty là các khoản tiền gửi ngân hàng có kỳ hạn, được ghi nhận từ thời điểm bắt đầu phát sinh hoạt động gửi tiền.

BẢN THUYẾT MINH BÁO CÁO TÀI CHÍNH (tiếp theo)

(Các thuyết minh này là một bộ phận hợp thành và cần được đọc đồng thời với báo cáo tài chính kèm theo)

Các khoản tiền gửi ngân hàng có kỳ hạn nhỏ hơn 12 tháng và lớn hơn 3 tháng được Công ty trình bày trong danh mục các tài sản tài chính ngắn hạn. Các khoản tiền gửi ngân hàng có kỳ hạn từ 12 tháng trở lên được Công ty trình bày trong danh mục các tài sản tài chính dài hạn.

Các khoản đầu tư nắm giữ đến ngày đáo hạn được xem xét khả năng suy giảm giá trị tại ngày lập báo cáo tình hình tài chính. Dự phòng được trích lập cho các khoản đầu tư HTM khi có bằng chứng khách quan cho thấy có khả năng không thu hồi được hoặc không chắc chắn thu hồi được của khoản đầu tư xuất phát từ một hoặc nhiều sự kiện tổn thất xảy ra ảnh hưởng xấu lên luồng tiền tương lai dự kiến của các khoản đầu tư nắm giữ đến ngày đáo hạn.

Các khoản cho vay

Các khoản cho vay được ghi nhận ban đầu theo giá gốc (giá trị giải ngân của khoản cho vay). Sau ghi nhận ban đầu, các khoản cho vay được ghi nhận theo giá trị phân bổ sử dụng phương pháp lãi suất thực.

Giá trị phân bổ các khoản cho vay được xác định bằng giá trị ghi nhận ban đầu của tài sản tài chính trừ đi các khoản hoàn trả gốc cộng (trừ) các khoản phân bổ lũy kế tính theo phương pháp lãi suất thực của phần chênh lệch giữa giá trị ghi nhận ban đầu và giá trị đáo hạn, trừ đi các khoản giảm trừ dự phòng do suy giảm giá trị hoặc không thể thu hồi (nếu có).

Các khoản cho vay được xem xét khả năng suy giảm giá trị tại ngày lập báo cáo tình hình tài chính. Dự phòng cho các khoản cho vay được trích lập dựa trên mức tổn thất ước tính, được tính bằng phần chênh lệch giữa giá trị thị trường của chứng khoán được dùng làm tài sản đảm bảo cho khoản cho vay và số dư của khoản cho vay đó. Tăng hoặc giảm số dư tài khoản dự phòng được ghi nhận vào Báo cáo thu nhập toàn diện trên khoản mục "Chi phí dự phòng tài sản tài chính, xử lý tổn thất các khoản phải thu khó đòi, lỗ suy giảm tài sản tài chính và chi phí đi vay của các khoản cho vay".

2.3 Giá trị hợp lý/giá trị thị trường của tài sản tài chính

Giá trị hợp lý/thị trường của tài sản tài chính được xác định theo các cơ sở sau:

+ Giá trị thị trường của chứng khoán niêm yết trên Sở Giao dịch chứng khoán Hà Nội và Sở Giao dịch chứng khoán Thành phố Hồ Chí Minh là giá đóng cửa tại ngày gần nhất có giao dịch tính đến ngày đánh giá giá trị chứng khoán.

+ Đối với các chứng khoán của công ty chưa niêm yết trên thị trường chứng khoán nhưng đã đăng ký giao dịch trên thị trường giao dịch của các công ty đại chúng chưa niêm yết (UPCom) thì giá trị thị trường được xác định là giá đóng cửa bình quân tại ngày gần nhất có giao dịch tính đến ngày đánh giá giá trị chứng khoán.

+ Đối với chứng khoán niêm yết bị hủy hoặc bị đình chỉ giao dịch hoặc bị ngừng giao dịch tại ngày giao dịch thứ sáu trở đi giá chứng khoán thực tế là giá trị sổ sách tại ngày lập Báo tình hình tài chính gần nhất.

+ Đối với chứng khoán chưa niêm yết và chưa đăng ký giao dịch trên thị trường giao dịch của các công ty đại chúng chưa niêm yết (UPCom) thì giá chứng khoán thực tế trên thị trường là giá trung bình của các mức giá giao dịch thực tế theo báo cáo của ba (3) công ty chứng khoán có giao dịch tại thời điểm gần nhất với thời điểm đánh giá giá trị chứng khoán.

+ Các chứng khoán không có giá tham khảo từ các nguồn trên sẽ được đánh giá giá trị hợp lý dựa trên việc xem xét tình hình tài chính và giá trị sổ sách của tổ chức phát hành tại ngày gần ngày đánh giá giá trị chứng khoán nhất.

BẢN THUYẾT MINH BÁO CÁO TÀI CHÍNH (tiếp theo)

(Các thuyết minh này là một bộ phận hợp thành và cần được đọc đồng thời với báo cáo tài chính kèm theo)

+ Các chứng khoán không có giá trị thị trường được xác định theo các phương pháp nêu trên sẽ được đánh giá giá trị hợp lý dựa trên việc xem xét tình hình tài chính và giá trị sổ sách của tổ chức phát hành tại ngày đánh giá giá trị chứng khoán.

3. Nguyên tắc ghi nhận và phương pháp trích khấu hao TSCĐ

3.1 Nguyên tắc ghi nhận và phương pháp trích khấu hao TSCĐ hữu hình

Tài sản cố định hữu hình được ghi nhận theo nguyên giá, được phản ánh trên Báo cáo tình hình tài chính theo các chỉ tiêu nguyên giá, hao mòn lũy kế và giá trị còn lại.

Việc ghi nhận và trích khấu hao tài sản cố định hữu hình được thực hiện theo Chuẩn mực kế toán Việt Nam số 03 - Tài sản cố định hữu hình, Thông tư số 210/2014/TT-BTC ngày 30/12/2014 của Bộ Tài chính hướng dẫn chế độ kế toán áp dụng cho Công ty chứng khoán, Thông tư số 334/2016/TT-BTC ngày 27/12/2016 “Sửa đổi, bổ sung và thay thế phụ lục 02 và 04 của Thông tư 210/2014/TT-BTC ngày 30/12/2014 của Bộ Tài chính hướng dẫn kế toán áp dụng đối với công ty chứng khoán”, Thông tư 45/2013/TT - BTC ngày 25 tháng 04 năm 2013 hướng dẫn Chế độ quản lý, sử dụng và trích khấu hao tài sản cố định, Thông tư số 147/2016/TT-BTC ngày 13/06/2016 về sửa đổi, bổ sung một số điều của Thông tư số 45/2013/TT-BTC và Thông tư số 28/2017/TT-BTC ngày 12/04/2017 về sửa đổi, bổ sung một số điều của thông tư số 45/2013/TT-BTC và Thông tư số 147/2016/TT-BTC của Bộ Tài chính.

Nguyên giá tài sản cố định hữu hình mua sắm bao gồm giá mua (trừ các khoản chiết khấu thương mại hoặc giảm giá), các khoản thuế và các chi phí liên quan trực tiếp đến việc đưa tài sản vào trạng thái sẵn sàng sử dụng.

Công ty áp dụng phương pháp khấu hao đường thẳng đối với tài sản cố định hữu hình. Kế toán TSCĐ hữu hình được phân loại theo nhóm tài sản có cùng tính chất và mục đích sử dụng trong hoạt động sản xuất kinh doanh của Công ty gồm:

<i>Loại tài sản cố định</i>	<i>Thời gian khấu hao <năm></i>
- Máy móc thiết bị	03 - 08
- Phương tiện vận tải	07
- Tài sản cố định khác	03

3.2 Nguyên tắc ghi nhận và phương pháp trích khấu hao TSCĐ vô hình

Tài sản cố định vô hình được ghi nhận theo nguyên giá, được phản ánh trên Báo cáo tình hình tài chính theo các chỉ tiêu nguyên giá, hao mòn lũy kế và giá trị còn lại.

Việc ghi nhận và trích khấu hao tài sản cố định vô hình được thực hiện theo Chuẩn mực kế toán Việt Nam số 04 - Tài sản cố định hữu hình, Thông tư số 210/2014/TT-BTC ngày 30/12/2014 của Bộ Tài chính hướng dẫn chế độ kế toán áp dụng cho Công ty chứng khoán, Thông tư số 334/2016/TT-BTC ngày 27/12/2016 “Sửa đổi, bổ sung và thay thế phụ lục 02 và 04 của Thông tư 210/2014/TT-BTC ngày 30/12/2014 của Bộ Tài chính hướng dẫn kế toán áp dụng đối với công ty chứng khoán”, Thông tư 45/2013/TT - BTC ngày 25 tháng 04 năm 2013 hướng dẫn Chế độ quản lý, sử dụng và trích khấu hao tài sản cố định, Thông tư số 147/2016/TT-BTC ngày 13/06/2016 về sửa đổi, bổ sung một số điều của Thông tư số 45/2013/TT-BTC và Thông tư số 28/2017/TT-BTC ngày 12/04/2017 về sửa đổi, bổ sung một số điều của thông tư số 45/2013/TT-BTC và Thông tư số 147/2016/TT-BTC của Bộ Tài chính.

Nguyên giá tài sản cố định vô hình bao gồm toàn bộ các chi phí mà Công ty phải bỏ ra để có được tài sản cố định tính đến thời điểm đưa tài sản đó vào trạng thái sẵn sàng sử dụng. Chi phí liên quan đến tài sản cố định vô hình phát sinh sau khi ghi nhận ban đầu được ghi nhận là chi phí sản xuất, kinh doanh trong kỳ trừ

BẢN THUYẾT MINH BÁO CÁO TÀI CHÍNH (tiếp theo)

(Các thuyết minh này là một bộ phận hợp thành và cần được đọc đồng thời với báo cáo tài chính kèm theo)

khi các chi phí này gắn liền với một tài sản cố định vô hình cụ thể và làm tăng lợi ích kinh tế từ các tài sản này.

Khi tài sản cố định vô hình được bán hay thanh lý, nguyên giá và giá trị hao mòn lũy kế được xóa sổ và lãi, lỗ phát sinh do thanh lý được ghi nhận vào thu nhập hay chi phí trong năm.

Tài sản cố định vô hình của Công ty là phần mềm quản lý giao dịch và phần mềm kế toán.

Chi phí liên quan đến các chương trình phần mềm máy tính không phải là một bộ phận gắn kết với phần cứng có liên quan được vốn hoá. Nguyên giá của phần mềm máy tính là toàn bộ các chi phí mà Công ty đã chi ra tính đến thời điểm đưa phần mềm vào sử dụng. Phần mềm máy tính được khấu hao theo phương pháp đường thẳng trong thời gian từ 05 năm đến 08 năm.

4. Nguyên tắc ghi nhận các khoản đầu tư tài chính dài hạn

Đầu tư vào công ty liên kết

Công ty liên kết là một công ty mà Công ty có ảnh hưởng đáng kể nhưng không có quyền kiểm soát đối với các chính sách tài chính và hoạt động và không phải là công ty con hay công ty liên doanh của Công ty. Ảnh hưởng đáng kể thể hiện ở quyền tham gia vào việc đưa ra các quyết định về chính sách tài chính và hoạt động của bên nhận đầu tư nhưng không có ảnh hưởng về mặt kiểm soát hoặc đồng kiểm soát những chính sách này.

Các khoản đầu tư vào công ty liên kết được ghi nhận ban đầu theo giá gốc, bao gồm giá mua hoặc khoản góp vốn cộng các chi phí liên quan trực tiếp đến việc đầu tư.

Cổ tức và lợi nhuận của các kỳ trước khi khoản đầu tư được mua được hạch toán giảm giá trị của chính khoản đầu tư đó. Cổ tức và lợi nhuận của các kỳ sau khi khoản đầu tư được mua được ghi nhận doanh thu. Cổ tức được nhận bằng cổ phiếu chỉ được theo dõi số lượng cổ phiếu tăng thêm, không ghi nhận giá trị cổ phiếu nhận được.

Dự phòng tổn thất cho các khoản đầu tư vào công ty liên kết được trích lập như sau:

- + Đối với khoản đầu tư vào cổ phiếu niêm yết hoặc giá trị hợp lý khoản đầu tư được xác định tin cậy, việc lập dự phòng dựa trên giá trị thị trường của cổ phiếu.
- + Đối với khoản đầu tư không xác định được giá trị hợp lý tại thời điểm báo cáo, việc lập dự phòng được thực hiện căn cứ vào khoản lỗ của bên được đầu tư với mức trích lập bằng chênh lệch giữa vốn góp thực tế của các bên tại đơn vị khác và vốn chủ sở hữu thực có nhân với tỷ lệ góp vốn của Công ty so với tổng số vốn góp thực tế của các bên tại Công ty liên kết. Căn cứ báo cáo tài chính riêng của tổ chức kinh tế nhận vốn góp lập cùng thời điểm lập báo cáo tài chính năm của Công ty, thực hiện xác định mức trích dự phòng cho từng khoản đầu tư.

Tăng, giảm số dự phòng tổn thất đầu tư vào công ty liên kết cần phải trích lập tại thời điểm lập Báo cáo tình hình tài chính và được ghi nhận vào chi phí tài chính. Mức trích lập dự phòng của từng khoản đầu tư tối đa bằng giá trị đầu tư thực tế đang hạch toán trên sổ kế toán của doanh nghiệp.

Công ty đã thực hiện trích lập dự phòng suy giảm tài sản tài chính dài hạn đối với khoản đầu tư vào Công ty CP Đầu tư xây dựng và Thương mại Điện lực Miền Bắc với giá trị là 3.103.883.870 đồng. Việc trích lập dự phòng được thực hiện dựa trên Biên bản họp Hội đồng đánh giá các khoản đầu tư ngày 20/01/2020 và Nghị quyết số 01/2020/NQ-HĐQT-IVS ngày 20/01/2020 của Hội đồng quản trị Công ty.

BẢN THUYẾT MINH BÁO CÁO TÀI CHÍNH (tiếp theo)

(Các thuyết minh này là một bộ phận hợp thành và cần được đọc đồng thời với báo cáo tài chính kèm theo)

Các khoản đầu tư vào công cụ vốn của đơn vị khác

Đầu tư vào công cụ vốn của đơn vị khác bao gồm các khoản đầu tư công cụ vốn nhưng Công ty không có quyền kiểm soát, đồng kiểm soát hoặc có ảnh hưởng đáng kể đối với bên được đầu tư.

Các khoản đầu tư vào công cụ vốn của đơn vị khác được ghi nhận ban đầu theo giá gốc, bao gồm giá mua hoặc khoản góp vốn cộng các chi phí trực tiếp liên quan đến hoạt động đầu tư. Cost và lợi nhuận của các kỳ trước khi khoản đầu tư được mua được hạch toán giảm giá trị của chính khoản đầu tư đó. Cost và lợi nhuận của các kỳ sau khi khoản đầu tư được mua được ghi nhận doanh thu. Cost được nhận bằng cổ phiếu chỉ được theo dõi số lượng cổ phiếu tăng thêm, không ghi nhận giá trị cổ phiếu nhận được.

Khoản đầu tư vào công cụ vốn của đơn vị khác được phản ánh theo nguyên giá trừ các khoản dự phòng suy giảm tài sản tài chính dài hạn.

Tại thời điểm 31/12/2019, Công ty đã thực hiện trích lập dự phòng suy giảm tài sản tài chính dài hạn đối với khoản hợp tác đầu tư với Công ty CP Trường Thi Thanh Hóa là 19 tỷ đồng. Đồng thời, khoản lãi dự thu được Công ty ghi nhận là doanh thu tài chính và xác định kết quả hoạt động từ những năm tài chính trước dựa trên các điều khoản về lợi nhuận cố định sẽ nhận được từ Hợp đồng hợp tác đầu tư với Công ty này với số tiền là 12.218.208.333 đồng cũng được Công ty trích lập dự phòng suy giảm giá trị các khoản phải thu. Việc trích lập dự phòng được thực hiện dựa trên Biên bản họp Hội đồng đánh giá các khoản đầu tư ngày 17/12/2019 và Nghị quyết số 25/2019/NQ-HĐQT-IVS ngày 31/12/2019 của Hội đồng quản trị Công ty.

5. Nguyên tắc và phương pháp kế toán các khoản phải thu

Các khoản phải thu là số tiền có thể thu hồi của khách hàng hoặc các đối tượng khác. Các khoản phải thu bao gồm các khoản phải thu khách hàng về hoạt động giao dịch bán các tài sản tài chính, phải thu các dịch vụ Công ty chứng khoán cung cấp, phải thu và dự thu cổ tức, tiền lãi các tài sản tài chính và phải thu khác. Các khoản phải thu được trình bày theo giá trị ghi sổ trừ đi dự phòng suy giảm giá trị các khoản phải thu. Các khoản phải thu không ghi cao hơn giá trị phải thu hồi.

Việc phân loại các khoản phải thu được thực hiện theo nguyên tắc sau:

- Phải thu khách hàng gồm các khoản phải thu mang tính chất thương mại, phát sinh từ giao dịch có tính chất mua - bán các tài sản tài chính.
- Phải thu các dịch vụ Công ty chứng khoán cung cấp phát sinh từ các dịch vụ mà Công ty cung cấp cho nhà đầu tư.
- Phải thu khác gồm các khoản phải thu không có tính chất thương mại, không liên quan đến các giao dịch mua - bán.

Các khoản phải thu được theo dõi chi tiết theo từng đối tượng và kỳ hạn của các khoản phải thu và các yếu tố khác theo nhu cầu quản lý của doanh nghiệp.

6. Nguyên tắc và phương pháp kế toán dự phòng suy giảm giá trị các khoản phải thu

Các khoản phải thu được xem xét trích lập dự phòng rủi ro theo tuổi nợ quá hạn của khoản nợ. Chi phí dự phòng phát sinh được hạch toán vào Báo cáo thu nhập toàn diện trên khoản mục "Chi phí hoạt động khác" trong năm.

Mức trích lập dự phòng đối với các khoản nợ phải thu quá hạn thanh toán theo hướng dẫn của Thông tư số 228/2009/TT-BTC do Bộ Tài chính ban hành ngày 7 tháng 12 năm 2009 như sau:

BẢN THUYẾT MINH BÁO CÁO TÀI CHÍNH (tiếp theo)

(Các thuyết minh này là một bộ phận hợp thành và cần được đọc đồng thời với báo cáo tài chính kèm theo)

Thời gian quá hạn	Mức trích dự phòng
Từ trên sáu (6) đến dưới một (1) năm	30%
Từ một (1) đến dưới hai (2) năm	50%
Từ hai (2) đến dưới ba (3) năm	70%
Từ ba (3) năm trở lên	100%

Đối với các khoản nợ quá hạn, Ban Tổng giám đốc cũng đánh giá thêm về khả năng thu hồi dự kiến của các khoản nợ này để xác định mức dự phòng cần thiết phải trích lập.

Dự phòng suy giảm giá trị các khoản phải thu được trích lập cho các tổn thất có thể xảy ra cho các khoản nợ chưa đến hạn thanh toán được xác định bởi Ban Tổng giám đốc sau khi xem xét đến khả năng thu hồi của các khoản nợ này.

Công ty trích lập bổ sung dự phòng suy giảm giá trị các khoản phải thu đối với khoản lãi dự thu Công ty CP Trường Thi Thanh Hóa (khoản này Công ty ghi nhận là doanh thu tài chính và xác định kết quả hoạt động từ những năm tài chính trước dựa trên các điều khoản về lợi nhuận cố định sẽ nhận được từ Hợp đồng hợp tác đầu tư với Công ty này) với số tiền là 12.218.208.333 đồng được. Việc trích lập dự phòng được thực hiện dựa trên Biên bản họp Hội đồng đánh giá các khoản đầu tư ngày 17/12/2019 và Nghị quyết số 25/2019/NQ-HĐQT-IVS ngày 31/12/2019 của Hội đồng quản trị Công ty.

7. Nguyên tắc ghi nhận chi phí trả trước

Chi phí trả trước bao gồm các chi phí thực tế đã phát sinh nhưng có liên quan đến kết quả hoạt động sản xuất kinh doanh của nhiều kỳ kế toán. Chi phí trả trước bao gồm: công cụ, dụng cụ đã xuất dùng chờ phân bổ, chi phí thuê văn phòng và các khoản chi phí trả trước khác.

Công cụ dụng cụ: Các công cụ dụng cụ đã đưa vào sử dụng được phân bổ vào chi phí theo phương pháp đường thẳng trong thời gian 12 tháng đối với chi phí trả trước ngắn hạn và trong thời gian 36 tháng đối với chi phí trả trước dài hạn.

Chi phí thuê văn phòng được phân bổ theo thời gian thuê.

8. Nguyên tắc ghi nhận và phân loại các khoản phải trả người bán, phải trả nhà đầu tư về tiền gửi giao dịch chứng khoán, phải trả cổ tức và phải trả khác

Nợ phải trả là các khoản phải thanh toán cho nhà cung cấp và các đối tượng khác. Nợ phải trả bao gồm các khoản phải trả người bán, phải trả nhà đầu tư về tiền gửi giao dịch chứng khoán, phải trả cổ tức và phải trả khác. Nợ phải trả không ghi nhận thấp hơn nghĩa vụ phải thanh toán.

Việc phân loại các khoản nợ phải trả được thực hiện theo nguyên tắc sau:

- Phải trả người bán gồm các khoản phải trả mang tính chất thương mại phát sinh từ giao dịch mua hàng hóa, dịch vụ, tài sản và người bán là đơn vị độc lập với người mua.
- Phải trả nhà đầu tư về tiền gửi giao dịch chứng khoán là khoản phải trả tiền gửi của các nhà đầu tư để giao dịch chứng khoán theo phương thức Công ty chứng khoán quản lý cho khách hàng thông qua tài khoản chuyên dụng mở tại Ngân hàng thương mại. Các giao dịch này bao gồm cả nghiệp vụ margin,

BẢN THUYẾT MINH BÁO CÁO TÀI CHÍNH (tiếp theo)

(Các thuyết minh này là một bộ phận hợp thành và cần được đọc đồng thời với báo cáo tài chính kèm theo)

repo, ứng trước tiền bán các tài sản tài chính. Các khoản phải trả nhà đầu tư về tiền gửi giao dịch chứng khoán được trình bày tại các chỉ tiêu ngoài báo cáo tình hình tài chính.

- Phải trả khác gồm các khoản phải trả không có tính thương mại, không liên quan đến giao dịch mua, bán, cung cấp hàng hóa dịch vụ.

Các khoản phải trả được theo dõi chi tiết theo từng đối tượng và kỳ hạn phải trả.

9. Các nguyên tắc và phương pháp kế toán khác

Các nghĩa vụ về thuế

Thuế giá trị gia tăng (GTGT)

Công ty áp dụng các chính sách thuế theo quy định của các luật thuế hiện hành tại Việt Nam tại mỗi thời kỳ.

Thuế thu nhập doanh nghiệp

Thuế thu nhập doanh nghiệp thể hiện tổng giá trị của số thuế phải trả hiện tại.

Số thuế phải trả hiện tại được tính dựa trên thu nhập chịu thuế trong kỳ. Thu nhập chịu thuế khác với lợi nhuận thuần được trình bày trên Báo cáo thu nhập toàn diện vì thu nhập chịu thuế không bao gồm các khoản thu nhập hay chi phí tính thuế hoặc được khấu trừ trong các năm khác (bao gồm cả lỗ mang sang, nếu có) và ngoài ra không bao gồm các chỉ tiêu không chịu thuế hoặc không được khấu trừ.

Công ty áp dụng mức thuế suất thuế thu nhập doanh nghiệp là 20% trên lợi nhuận chịu thuế.

Việc xác định thuế thu nhập của Công ty căn cứ vào các quy định hiện hành về thuế. Tuy nhiên, những quy định này thay đổi theo từng thời kỳ và việc xác định sau cùng về thuế thu nhập doanh nghiệp tùy thuộc vào kết quả kiểm tra của cơ quan thuế có thẩm quyền.

Thuế khác

Các loại thuế, phí khác doanh nghiệp thực hiện kê khai và nộp cho cơ quan thuế địa phương theo đúng quy định hiện hành của Nhà nước.

10. Nguyên tắc ghi nhận chi phí phải trả

Chi phí phải trả của Công ty bao gồm khoản trích trước chi phí hai sàn, phí kiểm toán, phí dịch vụ lưu ký và các chi phí thường xuyên khác của Hội sở và Chi nhánh Hồ Chí Minh.

Các khoản chi phí thực tế chưa phát sinh nhưng được trích trước vào chi phí sản xuất, kinh doanh trong kỳ để đảm bảo khi chi phí phát sinh thực tế không gây đột biến cho chi phí sản xuất kinh doanh trên cơ sở đảm bảo nguyên tắc phù hợp giữa doanh thu và chi phí. Khi các chi phí đó phát sinh, nếu có chênh lệch với số đã trích, kế toán tiến hành ghi bổ sung hoặc ghi giảm chi phí tương ứng với phần chênh lệch.

Việc trích trước vào chi phí sản xuất, kinh doanh trong kỳ được tính toán một cách chặt chẽ và có bằng chứng hợp lý, tin cậy về các khoản chi phí phải trích trước trong kỳ, để đảm bảo số chi phí phải trả hạch toán vào tài khoản này phù hợp với số chi phí thực tế phát sinh.

BẢN THUYẾT MINH BÁO CÁO TÀI CHÍNH (tiếp theo)

(Các thuyết minh này là một bộ phận hợp thành và cần được đọc đồng thời với báo cáo tài chính kèm theo)

11. Nguyên tắc ghi nhận vốn chủ sở hữu

Vốn góp của chủ sở hữu được ghi nhận theo số thực góp của các cổ đông.

Quý dự trữ bổ sung vốn điều lệ và Quý dự phòng tài chính và rủi ro nghiệp vụ được trích lập từ lợi nhuận sau thuế của hoạt động kinh doanh theo quy định tại Thông tư số 146/2014/TT-BTC do Bộ Tài chính ban hành ngày 06/10/2014 và Điều lệ hoạt động của Công ty.

Lợi nhuận đã thực hiện của kỳ kế toán là số chênh lệch giữa tổng doanh thu, thu nhập với tổng các khoản chi phí tính vào Báo cáo thu nhập toàn diện của Công ty.

Giá trị của tài sản tài chính ghi nhận thông qua lãi lỗ được Công ty ghi nhận theo giá trị thị trường. Theo đó, Lợi nhuận chưa thực hiện của kỳ kế toán là số chênh lệch giữa tổng giá trị lãi, lỗ đánh giá lại của các tài sản tài chính FVTPL tính vào báo cáo lãi lỗ của Báo cáo thu nhập toàn diện thuộc Danh mục tài sản tài chính của Công ty lũy kế phát sinh trong kỳ.

12. Nguyên tắc và phương pháp ghi nhận doanh thu, thu nhập

Doanh thu của Công ty bao gồm thu nhập từ kinh doanh chứng khoán, doanh thu cung cấp các dịch vụ môi giới chứng khoán, lưu ký chứng khoán và tư vấn đầu tư chứng khoán.

Thu nhập từ kinh doanh chứng khoán

Thu nhập từ kinh doanh chứng khoán được xác định dựa trên mức chênh lệch giữa giá bán và giá vốn bình quân của chứng khoán.

Doanh thu cung cấp dịch vụ (môi giới chứng khoán, lưu ký chứng khoán, tư vấn đầu tư chứng khoán, ủy thác đầu tư)

Doanh thu được ghi nhận tại thời điểm giao dịch phát sinh, khi chắc chắn thu được lợi ích kinh tế được xác định theo giá trị hợp lý của các khoản quyền nhận không phân biệt đã thu tiền hay chưa thu tiền.

Doanh thu dịch vụ cung cấp cho khách hàng phải phù hợp với các nghiệp vụ kinh doanh quy định trong Giấy phép thành lập và hoạt động của Công ty. Doanh thu dịch vụ đã cung cấp cho khách hàng được xác nhận là hoàn thành trên cơ sở đã được khách hàng thanh toán bằng tiền hay chấp nhận thanh toán hoặc cam kết sẽ thanh toán hoặc được khấu trừ vào tiền thu bán chứng khoán của khách hàng.

Doanh thu hoạt động môi giới chứng khoán được ghi nhận trên kết quả hoạt động kinh doanh khi giao dịch chứng khoán được hoàn thành.

Doanh thu tiền lãi

Tiền lãi được ghi nhận trên cơ sở dồn tích, được xác định trên số dư các tài khoản tiền gửi và lãi suất thực tế từng kỳ.

Cổ tức và lợi nhuận được chia

Cổ tức và lợi nhuận được chia được ghi nhận khi Công ty được nhận quyền cổ tức hoặc lợi nhuận từ việc góp vốn. Cổ tức nhận được bằng cổ phiếu chỉ được theo dõi theo số lượng cổ phiếu tăng thêm, không được ghi nhận giá trị cổ phiếu nhận được.

BẢN THUYẾT MINH BÁO CÁO TÀI CHÍNH (tiếp theo)

(Các thuyết minh này là một bộ phận hợp thành và cần được đọc đồng thời với báo cáo tài chính kèm theo)

13. Nguyên tắc ghi nhận chi phí quản lý của Công ty

Chi phí quản lý của Công ty gồm các chi phí về lương nhân viên bộ phận quản lý (tiền lương, tiền công, các khoản phụ cấp,...); bảo hiểm xã hội, bảo hiểm y tế, kinh phí công đoàn, bảo hiểm thất nghiệp của nhân viên quản lý; chi phí vật liệu văn phòng, công cụ lao động, khấu hao TSCĐ dùng cho công tác quản lý; thuế môn bài; dịch vụ mua ngoài (điện, nước, điện thoại, fax,...); chi phí bằng tiền khác (tiếp khách, hội nghị khách hàng...).

V. Quản trị về rủi ro tài chính đối với Công ty

1. Thuyết minh chung định tính và định lượng về rủi ro tài chính đối với Công ty

Các hoạt động của Công ty khiến cho Công ty phải chịu rủi ro thị trường, rủi ro thanh toán. Chính sách quản lý rủi ro tài chính chung của Công ty tập trung vào việc dự đoán các biến động không mong muốn của thị trường và tập trung làm giảm các tác động xấu đối với kết quả hoạt động kinh doanh của Công ty.

2. Rủi ro thanh khoản

Rủi ro thanh khoản là rủi ro Công ty gặp khó khăn khi thực hiện các nghĩa vụ tài chính do thiếu vốn. Rủi ro thanh khoản của Công ty chủ yếu phát sinh từ việc các tài sản tài chính và nợ phải trả tài chính có các thời điểm đáo hạn lệch nhau.

Công ty giám sát rủi ro thanh toán bằng việc duy trì tỷ lệ tiền mặt và các khoản tương đương tiền ở mức mà Ban Tổng giám đốc cho là đủ để hỗ trợ tài chính cho các hoạt động kinh doanh của Công ty và để giảm thiểu ảnh hưởng của những thay đổi các luồng tiền.

3. Rủi ro thị trường

Rủi ro thị trường là rủi ro mà giá trị hợp lý của các luồng tiền trong tương lai của một công cụ tài chính sẽ biến động theo những thay đổi của thị trường. Giá thị trường có các loại rủi ro: rủi ro lãi suất và rủi ro về giá khác. Công cụ tài chính bị ảnh hưởng bởi rủi ro thị trường bao gồm tiền gửi và các khoản đầu tư ngắn hạn. Mục đích của việc quản lý rủi ro thị trường là quản lý và kiểm soát các rủi ro thị trường trong giới hạn có thể chấp nhận được, trong khi vẫn tối đa hóa được lợi nhuận thu được.

VI. Thuyết minh về Báo cáo tình hình tài chính

1. Tiền và các khoản tương đương tiền

	31/12/2019 VND	01/01/2019 VND
Tiền	50.646.163.287	7.839.919.906
Tiền gửi ngân hàng cho hoạt động Công ty chứng khoán	50.639.862.466	7.804.641.495
Tiền mặt tại quỹ	6.300.821	35.278.411
Các khoản tương đương tiền	50.000.000.000	76.400.000.000
Cộng	<u>100.646.163.287</u>	<u>84.239.919.906</u>

BẢN THUYẾT MINH BÁO CÁO TÀI CHÍNH (tiếp theo)

(Các thuyết minh này là bộ phận hợp thành và cần được đọc đồng thời với báo cáo tài chính kèm theo)

2. Giá trị khối lượng giao dịch thực hiện trong năm

Chỉ tiêu	Khối lượng giao dịch chứng khoán (Cổ phiếu)	Giá trị giao dịch VND
a) Khối lượng giao dịch của Công ty	49.700	1.425.830.000
- Cổ phiếu	49.700	1.425.830.000
b) Khối lượng giao dịch của nhà đầu tư	327.476.969	4.981.265.632.700
- Cổ phiếu	327.133.129	4.978.275.341.700
- Chứng khoán khác	343.840	2.990.291.000

3. Các loại tài sản tài chính**3.1 Tài sản tài chính ghi nhận thông qua lãi lỗ (FVTPL)**

Tài sản FVTPL	31/12/2019		01/01/2019	
	Giá gốc	Giá trị hợp lý	Giá gốc	Giá trị hợp lý
<i>Tài sản tài chính niêm yết (i)</i>	9.019.747.647	7.636.865.520	10.212.280.430	11.411.100.010
VNP	525.000.000	240.000.000	525.000.000	265.000.000
SBM	6.440.681.238	5.366.000.000	7.633.755.621	9.222.000.000
Tài sản tài chính khác	2.054.066.409	2.030.865.520	2.053.524.809	1.924.100.010
<i>Tài sản tài chính chưa niêm yết (ii)</i>	33.825.400.000	21.325.400.000	49.950.400.000	49.950.400.000
KN	6.500.000.000	-	6.500.000.000	6.500.000.000
TAV	6.000.000.000	-	6.000.000.000	6.000.000.000
YTAD	21.325.400.000	21.325.400.000	21.325.400.000	21.325.400.000
VA (**)	-	-	7.325.000.000	7.325.000.000
VT (**)	-	-	8.800.000.000	8.800.000.000
Cộng	42.845.147.647	28.962.265.520	60.162.680.430	61.361.500.010

(*): Giá trị của Tài sản tài chính ghi nhận thông qua lãi lỗ tại thời điểm 31/12/2019 được ghi nhận theo giá thị trường. Mọi khoản lãi hoặc lỗ phát sinh từ việc thay đổi giá trị của các tài sản tài chính này được phân loại vào nhóm ghi nhận theo giá trị thông qua lãi hoặc lỗ và được ghi nhận trên Báo cáo thu nhập toàn diện.

(**): Công ty mua 50.000 cổ phần trị giá 500 triệu đồng của ông Phạm Đức Vinh sở hữu tại Công ty CP Đầu tư y tế Việt An với giá trị chuyển nhượng là 7,325 tỷ đồng theo Hợp đồng chuyển nhượng cổ phần ngày 16/05/2018 và mua lại 160.000 cổ phần trị giá 1,6 tỷ đồng của bà Nguyễn Quỳnh Anh sở hữu tại Công ty CP Đầu tư Việt Tú với giá trị chuyển nhượng là 8,8 tỷ đồng theo Hợp đồng chuyển nhượng cổ phần ngày 17/05/2018.

Theo Biên bản họp hội đồng quản trị số 09/2019/BB-HĐQT.IVS ngày 30/12/2019 và Nghị quyết số 24/2019/NQ-HĐQT-IVS ngày 31/12/2019 của Hội đồng quản trị Công ty, thống nhất chuyển nhượng toàn bộ chuyển nhượng cổ phần của Công ty CP Đầu tư Y tế Việt An cho Ông Đoàn Vũ Hiệp với giá trị là: 500 triệu đồng và chuyển nhượng cho Bà Nguyễn Thanh Tú toàn bộ cổ phần của Công ty CP Đầu tư Y tế Việt Tú với giá trị: 1,6 tỷ đồng.

(i): Giá trị hợp lý của các tài sản tài chính niêm yết được xác định theo giá đóng cửa tại ngày 31/12/2019 của các Sở giao dịch chứng khoán.

(ii): Giá trị hợp lý của các tài sản tài chính chưa niêm yết được xác định theo giá gốc do không có giao dịch trên thị trường.

BẢN THUYẾT MINH BÁO CÁO TÀI CHÍNH (tiếp theo)

(Các thuyết minh này là bộ phận hợp thành và cần được đọc đồng thời với báo cáo tài chính kèm theo)

3.2 Tài sản tài chính sẵn sàng để bán theo phương pháp giá thị trường

Đơn vị tính: VND

STT	Loại Tài sản tài chính	Tại 31/12/2019					Giá trị đánh giá lại
		Số lượng (cổ phiếu)	Giá mua	Giá trị thị trường hoặc giá trị năm nay	Chênh lệch tăng	Chênh lệch giảm	
			(1)	(2)	(3)=(2)-(1)	(4)=(1)-(2)	(5)=(1)+(3)-(4)
I	Tài sản tài chính FVTPL	1.752.361	42.845.147.647	28.962.265.520	2.164.290	1.385.046.417	28.962.265.520
	<i>Các tài sản tài chính niêm yết</i>	<i>414.961</i>	<i>9.019.747.647</i>	<i>7.636.865.520</i>	<i>2.164.290</i>	<i>1.385.046.417</i>	<i>7.636.865.520</i>
1	SBM	268.300	6.440.681.238	5.366.000.000	-	1.074.681.238	5.366.000.000
2	VNP	50.000	525.000.000	240.000.000	-	285.000.000	240.000.000
3	Các tài sản tài chính khác	96.661	2.054.066.409	2.030.865.520	2.164.290	25.365.179	2.030.865.520
	<i>Các tài sản tài chính chưa niêm yết (**)</i>	<i>1.337.400</i>	<i>33.825.400.000</i>	<i>21.325.400.000</i>	<i>-</i>	<i>-</i>	<i>21.325.400.000</i>
1	KN	650.000	6.500.000.000	-	-	-	-
2	TAV	600.000	6.000.000.000	-	-	-	-
3	YTAD	87.400	21.325.400.000	21.325.400.000	-	-	21.325.400.000
Cộng		1.752.361	42.845.147.647	28.962.265.520	2.164.290	1.385.046.417	28.962.265.520

(*): Giá trị của Tài sản tài chính ghi nhận thông qua lãi lỗ trong năm 2019 được ghi nhận theo giá trị thị trường. Mọi khoản lãi hoặc lỗ phát sinh từ việc thay đổi giá trị của các tài sản tài chính này được phân loại vào nhóm ghi nhận theo giá trị thông qua lãi hoặc lỗ và được ghi nhận trên Báo cáo thu nhập toàn diện.

(**): Các tài sản tài chính này hiện được xác định theo giá trị ghi sổ của Công ty do không có giao dịch trên thị trường. Công ty đã thực hiện trích lập dự phòng suy giảm giá trị các tài sản tài chính và tài sản thế chấp đối với khoản đầu tư mua cổ phần của Công ty CP Đầu tư Khởi nghiệp và Công ty CP Đầu tư Tài Việt với các giá trị lần lượt là 6,5 tỷ đồng và 6 tỷ đồng. Việc trích lập dự phòng được thực hiện dựa trên Biên bản họp Hội đồng đánh giá các khoản đầu tư ngày 17/12/2019 và Nghị quyết số 25/2019/NQ-HĐQT-IVS ngày 31/12/2019 của Hội đồng quản trị Công ty.

Mẫu số B09-CTCK

BẢN THUYẾT MINH BÁO CÁO TÀI CHÍNH (tiếp theo)

(Các thuyết minh này là bộ phận hợp thành và cần được đọc đồng thời với báo cáo tài chính kèm theo)

3.3 Các khoản đầu tư nắm giữ đến ngày đáo hạn (HTM)

	31/12/2019	01/01/2019
	VND	VND
Tiền gửi có kỳ hạn từ trên 3 tháng đến 6 tháng (*)	170.000.000.000	-
Cộng	170.000.000.000	-

(*): Là các khoản tiền gửi có kỳ hạn 6 tháng tại các Ngân hàng giao dịch.

3.4 Các khoản cho vay và phải thu

Đơn vị tính: VND

	31/12/2019		01/01/2019	
	Giá gốc	Giá trị hợp lý	Giá gốc	Giá trị hợp lý
Cho vay hoạt động Margin (1)	135.515.150.258	133.290.998.896	136.783.229.386	134.340.532.195
Hoạt động ứng trước tiền bán cho khách hàng (2)	5.137.285.593	5.117.335.593	5.398.373.936	5.378.423.936
Cộng	140.652.435.851	138.408.334.489	142.181.603.322	139.718.956.131

(1): Chứng khoán của nhà đầu tư tham gia vào giao dịch vay margin được Công ty giữ như tài sản cầm cố cho khoản vay này của nhà đầu tư với Công ty.

(2): Là các khoản tiền Công ty cho khách hàng vay ứng trước trả tiền bán. Đến ngày T+2, tiền bán chứng khoán của khách hàng về Công ty sẽ thu lại khoản tiền ứng trước tiền đó.

(*): Giá trị hợp lý của các khoản cho vay hoạt động margin và ứng trước tiền bán cho khách hàng được xác định bằng giá gốc trừ đi dự phòng suy giảm giá trị các khoản cho vay và ứng trước.

3.5 Dự phòng suy giảm giá trị các tài sản tài chính và tài sản thế chấp

	31/12/2019	01/01/2019
	VND	VND
Dự phòng các khoản cho vay margin	2.244.101.362	2.462.647.191
Dự phòng đối với khoản đầu tư Công ty CP Đầu tư Khởi nghiệp	6.500.000.000	-
Dự phòng đối với khoản đầu tư Công ty CP Đầu tư Tài Việt	6.000.000.000	-
Cộng	14.744.101.362	2.462.647.191

4. Trả trước cho người bán

	31/12/2019	01/01/2019
	VND	VND
Ngắn hạn		
Công ty CP Dịch vụ công nghệ tin học HPT	-	157.536.280
Công ty CP Thời trang ECO Việt Nam	-	34.975.000
Công ty TNHH Bluesky Global Hà Nội	51.950.140	-
Công ty TNHH Khách sạn Grand PLAZA Hà Nội	17.236.000	-
Các đối tượng khác	81.532.700	143.705.200
Cộng	150.718.840	336.216.480

Mẫu số B09-CTCK

BẢN THUYẾT MINH BÁO CÁO TÀI CHÍNH (tiếp theo)

(Các thuyết minh này là bộ phận hợp thành và cần được đọc đồng thời với báo cáo tài chính kèm theo)

5. Các khoản phải thu

	31/12/2019	01/01/2019
	VND	VND
Phải thu các dịch vụ Công ty chứng khoán cung cấp	93.095.965	313.095.965
Các khoản phải thu khác	25.394.732.907	19.848.172.389
Lãi dự thu Công ty Cổ phần Trường Thi Thanh Hóa (*)	12.218.208.333	12.218.208.333
Lãi dự thu margin	4.467.069.260	2.426.339.484
Dự thu lãi tiền gửi có kỳ hạn	1.676.027.399	-
Phải thu các cá nhân	3.385.869.142	3.871.843.142
Các khoản phải thu khác	3.647.558.773	1.331.781.430
Cộng	25.487.828.872	20.161.268.354

(*): Là khoản lợi nhuận cố định của hợp đồng hợp tác kinh doanh dự án "Chung cư Ami Tower" số 01-02/2012/HĐ-HTKD ngày 15/02/2012, phụ lục 01 ngày 15/07/2013, phụ lục 02 ngày 16/12/2013 với Công ty CP Trường Thi Thanh Hóa. Công ty đã thực hiện việc trích lập dự phòng nợ phải thu khó đòi đối với khoản công nợ nêu trên theo Biên bản họp Hội đồng đánh giá các khoản đầu tư ngày 17/12/2019 và Nghị quyết số 25/2019/NQ-HĐQT-IVS ngày 31/12/2019 của Hội đồng quản trị Công ty.

6. Các khoản đầu tư

Đơn vị tính: VND

	31/12/2019		01/01/2019	
	Giá gốc	Giá trị hợp lý	Giá gốc	Giá trị hợp lý
Các khoản đầu tư nắm giữ đến ngày đáo hạn				
Tiền gửi có kỳ hạn 13 tháng tại BIDV - Chi nhánh Hà Thành	200.000.000.000	200.000.000.000	-	-
Đầu tư vào công ty liên kết				
Công ty CP Đầu tư xây dựng và Thương mại Điện lực Miền Bắc (1)	17.000.000.000	13.896.116.130	17.000.000.000	17.000.000.000
Đầu tư dài hạn khác				
Công ty CP Trường Thi Thanh Hóa (2)	19.000.000.000	-	19.000.000.000	19.000.000.000
Cộng	236.000.000.000	213.896.116.130	36.000.000.000	36.000.000.000

(*): Giá trị hợp lý của các khoản đầu tư dài hạn khác được xác định theo giá gốc do không có giao dịch trên thị trường.

(1): Là khoản góp vốn đầu tư vào Công ty CP Đầu tư xây dựng và Thương mại Điện lực Miền Bắc và đã được Công ty trích lập dự phòng suy giảm tài sản tài chính dài hạn với giá trị là 3.103.883.870 đồng theo Biên bản họp Hội đồng đánh giá các khoản đầu tư ngày 20/01/2020 và Nghị quyết số 01/2020/NQ-HĐQT-IVS ngày 20/01/2020 của Hội đồng quản trị Công ty.

BẢN THUYẾT MINH BÁO CÁO TÀI CHÍNH (tiếp theo)

(Các thuyết minh này là bộ phận hợp thành và cần được đọc đồng thời với báo cáo tài chính kèm theo)

(2): Khoản đầu tư vào Công ty CP Trường Thi Thanh Hóa là khoản góp vốn theo hợp đồng hợp tác kinh doanh dự án "Chung cư Ami Tower" số 01-02/2012/HĐ-HTKD ngày 15/02/2012, phụ lục 01 ngày 15/07/2013, phụ lục 02 ngày 16/12/2013. Theo đó, Công ty CP Trường Thi Thanh Hóa sẽ hoàn trả toàn bộ số tiền gốc và lợi nhuận cố định trước ngày 31/12/2020.

Tại thời điểm 31/12/2019, Công ty đã thực hiện trích lập dự phòng suy giảm tài sản tài chính dài hạn đối với khoản hợp tác đầu tư vào Công ty này với giá trị là 19 tỷ đồng. Việc trích lập dự phòng được thực hiện dựa trên Biên bản họp Hội đồng đánh giá các khoản đầu tư ngày 17/12/2019 và Nghị quyết số 25/2019/NQ-HĐQT-IVS ngày 31/12/2019 của Hội đồng quản trị Công ty.

7. Chi phí trả trước	31/12/2019	01/01/2019
	VND	VND
a) Ngắn hạn	464.635.657	526.492.291
Chi phí công cụ dụng cụ đã xuất dùng chờ phân bổ	66.669.380	67.736.518
Chi phí thuê văn phòng	133.800.000	128.144.000
Chi phí khác	264.166.277	330.611.773
b) Dài hạn	711.730.363	1.335.485.965
Chi phí công cụ dụng cụ đã xuất dùng chờ phân bổ	195.834.003	406.578.705
Chi phí khác	515.896.360	928.907.260
Cộng	1.176.366.020	1.861.978.256

CÔNG TY CP CHỨNG KHOÁN ĐẦU TƯ VIỆT NAM

Địa chỉ: P9-10, tầng 1, Charmvit Tower, Số 117 Trần Duy Hưng, P. Trung Hòa, Q. Cầu Giấy, TP. Hà Nội

BÁO CÁO TÀI CHÍNH

Cho năm tài chính kết thúc ngày 31/12/2019

Mẫu số B09-CTCK

BẢN THUYẾT MINH BÁO CÁO TÀI CHÍNH (tiếp theo)

(Các thuyết minh này là bộ phận hợp thành và cần được đọc đồng thời với báo cáo tài chính kèm theo)

8. Dự phòng phải thu khó đòi

Đơn vị tính: VND

STT	Loại phải thu khó đòi cần trích lập dự phòng	Giá trị phải thu khó đòi	Tham chiếu	31/12/2019				01/01/2019
				Số đầu năm	Số trích lập trong năm	Số hoàn nhập trong năm	Số cuối năm	
1	TK 1352	62.710.405		62.710.405	-	-	62.710.405	62.710.405
	Phải thu khác của nhà đầu tư	62.710.405		62.710.405	-	-	62.710.405	62.710.405
2	TK 1314	66.532.700		66.532.700	-	-	66.532.700	66.532.700
	Công ty TNHH Bảo Bình	16.311.700		16.311.700	-	-	16.311.700	16.311.700
	Công ty Thương mại Lạc Hồng	12.420.000		12.420.000	-	-	12.420.000	12.420.000
	Công ty CP SIC	2.970.000		2.970.000	-	-	2.970.000	2.970.000
	Công ty CP Kiến Trúc và Sự kiện	16.436.800		16.436.800	-	-	16.436.800	16.436.800
	Công ty TNHH Thương mại và Dịch vụ Thành Phát	18.394.200		18.394.200	-	-	18.394.200	18.394.200
3	TK 1311	729.676.000		729.676.000	-	-	729.676.000	729.676.000
	Công ty CP Vàng Toàn Cầu	167.676.000		167.676.000	-	-	167.676.000	167.676.000
	Công ty CP Tư vấn & Đầu tư thế giới vàng	462.000.000		462.000.000	-	-	462.000.000	462.000.000
	Công ty TNHH Thương mại và Dịch vụ Phương Bắc	100.000.000		100.000.000	-	-	100.000.000	100.000.000
4	TK 1388 (*)	19.776.186.362		7.557.978.029	12.218.208.333	-	19.776.186.362	7.557.978.029
Cộng		20.635.105.467		8.416.897.134	12.218.208.333	-	20.635.105.467	8.416.897.134

(*): Tại thời điểm ngày 31/12/2019, Công ty đã thực hiện việc trích lập bổ sung dự phòng suy giảm giá trị các khoản phải thu đối với khoản lãi dự thu Công ty CP Trường Thi Thanh Hóa (khoản này Công ty ghi nhận là doanh thu tài chính và xác định kết quả hoạt động từ những năm tài chính trước dựa trên các điều khoản về lợi nhuận cố định sẽ nhận được từ Hợp đồng hợp tác đầu tư với Công ty này) với số tiền là 12.218.208.333 đồng được. Việc trích lập dự phòng được thực hiện dựa trên Biên bản họp Hội đồng đánh giá các khoản đầu tư ngày 17/12/2019 và Nghị quyết số 25/2019/NQ-HĐQT-IVS ngày 31/12/2019 của Hội đồng quản trị Công ty.

BẢN THUYẾT MINH BÁO CÁO TÀI CHÍNH (tiếp theo)

(Các thuyết minh này là bộ phận hợp thành và cần được đọc đồng thời với báo cáo tài chính kèm theo)

9. Tiền nộp quỹ hỗ trợ thanh toán

	31/12/2019	01/01/2019
	VND	VND
Tiền nộp ban đầu	120.000.000	120.000.000
Tiền nộp bổ sung	3.882.246.735	3.447.044.787
Tiền lãi phân bổ trong năm	2.362.742.533	2.012.603.006
Cộng	6.364.989.268	5.579.647.793

10. Tình hình tăng, giảm tài sản cố định hữu hình

Chỉ tiêu	Máy móc, thiết bị	Phương tiện vận tải	Tài sản cố định khác	Đơn vị tính: VND
				Cộng
Nguyên giá				
Số dư ngày 01/01/2019	7.594.983.902	3.235.494.600	30.707.600	10.861.186.102
Mua trong năm	491.580.760	-	-	491.580.760
Thanh lý, nhượng bán	-	(2.173.074.600)	-	(2.173.074.600)
Số dư ngày 31/12/2019	8.086.564.662	1.062.420.000	30.707.600	9.179.692.262
Giá trị hao mòn lũy kế				
Số dư ngày 01/01/2019	7.253.239.252	2.870.338.719	2.558.967	10.126.136.938
Khấu hao trong năm	239.421.542	151.774.284	10.235.868	401.431.694
Thanh lý, nhượng bán	-	(2.173.074.600)	-	(2.173.074.600)
Số dư ngày 31/12/2019	7.492.660.794	849.038.403	12.794.835	8.354.494.032
Giá trị còn lại				
Tại ngày 01/01/2019	341.744.650	365.155.881	28.148.633	735.049.164
Tại ngày 31/12/2019	593.903.868	213.381.597	17.912.765	825.198.230

Nguyên giá TSCĐ hữu hình cuối năm đã khấu hao hết nhưng vẫn còn sử dụng: 7.179.859.902 đồng.

11. Tình hình tăng, giảm tài sản cố định vô hình

Chỉ tiêu	Đơn vị tính: VND	
	Phần mềm	Cộng
Nguyên giá		
Số dư ngày 01/01/2019	33.574.900.000	33.574.900.000
Số dư ngày 31/12/2019	33.574.900.000	33.574.900.000
Giá trị hao mòn lũy kế		
Số dư ngày 01/01/2019	29.699.805.388	29.699.805.388
Khấu hao trong năm	664.094.637	664.094.637
Số dư ngày 31/12/2019	30.363.900.025	30.363.900.025
Giá trị còn lại		
Tại ngày 01/01/2019	3.875.094.612	3.875.094.612
Tại ngày 31/12/2019	3.210.999.975	3.210.999.975

Nguyên giá TSCĐ vô hình cuối năm đã khấu hao hết nhưng vẫn còn sử dụng: 28.437.300.000 đồng.

BẢN THUYẾT MINH BÁO CÁO TÀI CHÍNH (tiếp theo)*(Các thuyết minh này là bộ phận hợp thành và cần được đọc đồng thời với báo cáo tài chính kèm theo)*

		31/12/2019	01/01/2019
		VND	VND
12. Tài sản tài chính niêm yết/đăng ký giao dịch của Công ty chứng khoán			
Tài sản tài chính			
1. Tài sản tài chính giao dịch tự do chuyển nhượng		4.149.290.000	10.212.280.430
13. Tài sản tài chính chưa lưu ký tại VSD của Công ty chứng khoán			
Tài sản tài chính			
Tài sản tài chính chưa niêm yết		33.825.400.000	49.950.400.000
14. Tài sản tài chính niêm yết/đăng ký giao dịch của Nhà đầu tư			
Tài sản tài chính			
1. Tài sản tài chính tự do chuyển nhượng		1.970.542.050.000	2.040.169.490.000
2. Tài sản tài chính hạn chế chuyển nhượng		95.000.000	120.000.000
3. Tài sản tài chính giao dịch cầm cố		-	38.557.620.000
4. Tài sản tài chính phong tỏa, tạm giữ		30.637.810.000	-
5. Tài sản tài chính chờ thanh toán		14.996.900.000	11.564.950.000
15. Tài sản tài chính đã lưu ký tại VSD và chưa giao dịch của nhà đầu tư			
Tài sản tài chính			
2. Tài sản tài chính đã lưu ký tại VSD và chưa giao dịch, phong tỏa, tạm giữ		73.412.840.000	35.207.150.000
16. Tiền gửi của Nhà đầu tư			
		31/12/2019	01/01/2019
		VND	VND
1. Tiền gửi của Nhà đầu tư về giao dịch chứng khoán theo phương thức Công ty chứng khoán quản lý		57.521.593.273	126.073.217.499
1.1 Tiền gửi của Nhà đầu tư trong nước về giao dịch chứng khoán theo phương thức Công ty chứng khoán quản lý		54.992.788.908	123.399.638.380
1.2 Tiền gửi của Nhà đầu tư nước ngoài về giao dịch chứng khoán theo phương thức Công ty chứng khoán quản lý		2.528.804.365	2.673.579.119
Cộng		57.521.593.273	126.073.217.499
17. Thuế và các khoản phải nộp Nhà nước			
		31/12/2019	01/01/2019
		VND	VND
Thuế GTGT đầu ra		-	2.879.968
Thuế Thu nhập doanh nghiệp		-	983.142.769
Thuế Thu nhập cá nhân		330.314.345	352.529.710
Cộng		330.314.345	1.338.552.447
18. Chi phí phải trả			
		31/12/2019	01/01/2019
		VND	VND
Chi phí thường xuyên		265.528.621	396.874.987
Chi phí viễn thông		33.999.034	33.999.034
Cộng		299.527.655	430.874.021

BẢN THUYẾT MINH BÁO CÁO TÀI CHÍNH (tiếp theo)*(Các thuyết minh này là bộ phận hợp thành và cần được đọc đồng thời với báo cáo tài chính kèm theo)***19. Phải trả người bán**

	31/12/2019	01/01/2019
	VND	VND
Công ty CP Tài chính Stoxplus	29.040.000	29.040.000
Hồ Cẩm Vân	7.000.000	13.600.000
Ngô Kim Thanh	53.407.328	10.215.264
Các đối tượng khác	58.618.536	156.506.743
Cộng	148.065.864	209.362.007

20. Phải trả, phải nộp khác

	31/12/2019	01/01/2019
	VND	VND
<i>Phải trả cổ tức, gốc và lãi trái phiếu</i>	<i>1.000</i>	<i>1.000</i>
Phải trả hệ gốc, lãi trái phiếu và cổ tức cho Tổ chức phát hành	1.000	1.000
<i>Phải trả, phải nộp khác</i>	<i>2.003.429.506</i>	<i>1.760.070.185</i>
Phải trả cổ tức	884.185.000	924.735.000
Phải trả thù lao HĐQT, Ban kiểm soát	1.020.205.025	740.972.222
Phải trả khác	99.039.481	94.362.963
Cộng	2.003.430.506	1.760.071.185

21. Phải trả Nhà đầu tư

	31/12/2019	01/01/2019
	VND	VND
Phải trả Nhà đầu tư - Tiền gửi của Nhà đầu tư về tiền gửi giao dịch chứng khoán theo phương thức Công ty chứng khoán quản lý	57.521.593.273	126.073.217.499
- Nhà đầu tư trong nước	54.992.788.908	123.399.638.380
- Nhà đầu tư nước ngoài	2.528.804.365	2.673.579.119
Cộng	57.521.593.273	126.073.217.499

22. Lợi nhuận chưa phân phối

	31/12/2019	01/01/2019
	VND	VND
Lợi nhuận đã thực hiện chưa phân phối	(55.692.149.493)	(120.461.327)
Lợi nhuận chưa thực hiện	(1.382.882.127)	1.198.819.580
Cộng	(57.075.031.620)	1.078.358.253

23. Cổ phiếu đang lưu hành

	31/12/2019	01/01/2019
	Cổ phiếu	Cổ phiếu
Loại <= 1 năm	34.000.000	34.000.000
Loại > hơn 1 năm (*)	35.350.000	-
Cộng	69.350.000	34.000.000

(): Số lượng cổ phiếu bị hạn chế chuyển nhượng 1 năm kể từ ngày hoàn thành đợt chào bán.*

Mẫu số B09-CTCK

BẢN THUYẾT MINH BÁO CÁO TÀI CHÍNH (tiếp theo)

(Các thuyết minh này là bộ phận hợp thành và cần được đọc đồng thời với báo cáo tài chính kèm theo)

VII. Thuyết minh về Báo cáo thu nhập toàn diện

1. Thu nhập

1.1 Lãi, lỗ bán các tài sản tài chính

STT	Danh mục các khoản đầu tư	Số lượng bán (cổ phiếu)	Giá bán (VND/cổ phiếu)	Tổng giá trị bán (VND)	Giá vốn bình quân gia quyền tính đến cuối ngày giao dịch (VND)	Lãi, lỗ bán chứng khoán năm 2019 (VND)	Lãi/lỗ bán chứng khoán năm 2018 (VND)
A	B	1	2	3=1x2	4	5=3-4	6
	Lãi bán các tài sản tài chính	49.700		1.425.830.000	1.193.074.383	232.755.617	2.109.777.705
1	SBM	49.700	28.689	1.425.830.000	1.193.074.383	232.755.617	178.678.533
2	Các tài sản tài chính	-	-	-	-	-	1.931.099.172
	Lỗ bán các tài sản tài chính	217.200		2.100.000.000	16.125.000.000	(14.025.000.000)	(316.507.757)
1	VIETTU	160.000	10.000	1.600.000.000	8.800.000.000	(7.200.000.000)	-
2	VIETAN	50.000	10.000	500.000.000	7.325.000.000	(6.825.000.000)	
3	Các tài sản tài chính khác	7.200	-	-	-	-	(316.507.757)
	Cộng	266.900		3.525.830.000	17.318.074.383	(13.792.244.383)	1.793.269.948

1.2 Chênh lệch đánh giá lại các tài sản tài chính

Đơn vị tính: VND

STT	Danh mục các loại tài sản tài chính	Giá trị mua theo sổ kế toán	Giá trị thị trường hoặc giá trị hợp lý	Chênh lệch đánh giá lại năm nay (tại 31/12/2019)	Chênh lệch đánh giá lại năm trước (tại 31/12/2018)	Chênh lệch điều chỉnh sổ kế toán năm nay
A	B	1	2	3=2-1	4	5=3-4
I	Tài sản tài chính FVTPL					
	Các tài sản tài chính niêm yết	9.019.747.647	7.636.865.520	(1.382.882.127)	1.198.819.580	(2.581.701.707)
	TPB	2.043.121.875	2.022.610.300	(20.511.575)	(126.206.175)	105.694.600
	SBM	6.440.681.238	5.366.000.000	(1.074.681.238)	1.588.244.379	(2.662.925.617)
	VNP	525.000.000	240.000.000	(285.000.000)	(260.000.000)	(25.000.000)
	Các TSTC khác	10.944.534	8.255.220	(2.689.314)	(3.218.624)	529.310
	Cộng	9.019.747.647	7.636.865.520	(1.382.882.127)	1.198.819.580	(2.581.701.707)

1.3 Cổ tức, tiền lãi phát sinh từ các tài sản tài chính FVTPL, các khoản cho vay, HTM, AFS

Các loại doanh thu hoạt động khác

Năm 2019

Năm 2018

VND

VND

Từ tài sản tài chính FVTPL

929.737.700

1.045.593.150

Từ các khoản cho vay

14.909.863.790

7.152.731.161

Cộng

15.839.601.490

8.198.324.311

1.4 Doanh thu ngoài thu nhập các tài sản tài chính

Các loại doanh thu hoạt động khác

Năm 2019

Năm 2018

VND

VND

Doanh thu cho thuê tài sản

-

90.909.091

Cộng

-

90.909.091

Mẫu số B09-CTCK

BẢN THUYẾT MINH BÁO CÁO TÀI CHÍNH (tiếp theo)*(Các thuyết minh này là bộ phận hợp thành và cần được đọc đồng thời với báo cáo tài chính kèm theo)***2. Doanh thu hoạt động tài chính**

	Năm 2019	Năm 2018
	VND	VND
Lãi tiền gửi không kỳ hạn	6.753.081.538	9.408.834.945
Cộng	6.753.081.538	9.408.834.945

3. Chi phí hoạt động cung cấp dịch vụ

	Năm 2019	Năm 2018
	VND	VND
Chi phí dự phòng tài sản tài chính, xử lý tổn thất các khoản phải thu khó đòi và lỗ suy giảm tài sản tài chính và chi phí đi vay	12.281.454.171	-
Chi phí nghiệp vụ môi giới chứng khoán	8.643.248.491	9.606.171.981
Chi phí nghiệp vụ lưu ký chứng khoán	881.236.071	1.117.083.971
Chi phí hoạt động tư vấn tài chính	297.711.069	415.872.364
Cộng	22.103.649.802	11.139.128.316

4. Chi phí quản lý Công ty chứng khoán

	Năm 2019	Năm 2018
	VND	VND
Chi phí nhân viên quản lý	7.854.787.461	5.471.185.571
Chi phí vật tư văn phòng	38.786.345	59.386.592
Chi phí công cụ, dụng cụ	393.603.013	445.001.252
Chi phí khấu hao TSCĐ	710.941.385	1.001.775.122
Chi phí thuế, phí, lệ phí	4.000.000	4.000.000
Chi phí dự phòng	12.218.208.333	4.336.735.877
Chi phí dịch vụ mua ngoài	6.664.108.650	6.631.095.071
Chi phí khác	1.556.599.468	2.231.216.542
Cộng	29.441.034.655	20.180.396.027

5. Thu nhập khác

	Năm 2019	Năm 2018
	VND	VND
Các khoản thu nhập khác	182.718.182	109.714.800
Cộng	182.718.182	109.714.800

6. Chi phí thuế thu nhập doanh nghiệp

	Năm 2019	Năm 2018
	VND	VND
Chi phí thuế thu nhập công ty chứng khoán hiện hành		
Tổng thu nhập phát sinh, trong đó:	32.208.524.211	34.387.347.227

BẢN THUYẾT MINH BÁO CÁO TÀI CHÍNH (tiếp theo)

(Các thuyết minh này là bộ phận hợp thành và cần được đọc đồng thời với báo cáo tài chính kèm theo)

Thu nhập chịu thuế thu nhập doanh nghiệp	31.172.142.461	31.751.598.125
Thu nhập không chịu thuế thu nhập doanh nghiệp	1.036.381.750	2.635.749.102
Bao gồm:		
Cổ tức	929.737.700	1.045.593.150
Chênh lệch đánh giá tăng FVTPL	106.644.050	1.590.155.952
Tổng chi phí phát sinh, trong đó:	90.361.914.084	32.662.668.472
Chi phí tính thuế thu nhập doanh nghiệp	77.407.990.927	26.345.884.282
Chi phí không được trừ khi tính thuế thu nhập doanh nghiệp	12.953.923.157	6.316.784.190
Bao gồm:		
Chi phí dự phòng không đủ điều kiện	12.500.000.000	5.513.350.290
Chi phí HĐQT không trực tiếp điều hành và các chi phí khác	453.923.157	803.433.900
Thu nhập chịu thuế thu nhập doanh nghiệp	(46.235.848.466)	5.405.713.843
Lợi nhuận tính thuế thu nhập doanh nghiệp	(46.235.848.466)	5.405.713.843
Thuế suất thuế thu nhập doanh nghiệp hiện hành	20%	20%
Chi phí thuế thu nhập công ty chứng khoán tính trên thu nhập chịu thuế năm hiện hành	-	1.081.142.769
Điều chỉnh chi phí thuế thu nhập công ty chứng khoán của các năm trước vào chi phí thuế thu nhập hiện hành năm nay	-	-
Tổng chi phí thuế thu nhập công ty chứng khoán hiện hành	-	1.081.142.769



VIII. Những thông tin khác

1. Những sự kiện phát sinh sau ngày kết thúc kỳ kế toán năm

Ban Tổng giám đốc Công ty khẳng định rằng, theo nhận định của Ban Tổng giám đốc, xét trên các khía cạnh trọng yếu, không có sự kiện bất thường nào xảy ra sau ngày khoá sổ kế toán làm ảnh hưởng đến tình hình tài chính và hoạt động của Công ty cần thiết phải điều chỉnh hoặc trình bày trên Báo cáo tài chính cho năm tài chính kết thúc ngày 31/12/2019.

2. Thông tin so sánh

Là số liệu được lấy từ Báo cáo tài chính cho năm tài chính kết thúc ngày 31/12/2018 của Công ty đã được kiểm toán bởi Công ty TNHH Kiểm toán và Định giá Việt Nam.


Hà Nội, ngày 28 tháng 02 năm 2020

CÔNG TY CP CHỨNG KHOÁN ĐẦU TƯ VIỆT NAM

Người lập biểu

Kế toán trưởng

Tổng Giám đốc



Nguyễn Thị Lan

Nguyễn Thị Hồng

Hoàng Anh