CÔNG TY CỔ PHẦN DAMAC GLS DAMAC JOINT STOCK COMPANY

CỘNG HOÀ XÃ HỘI CHỦ NGHĨA VIỆT NAM Độc lập - Tự do - Hạnh phúc THE SOCIALIST REPUBLIC OF VIETNAM

E SOCIALIST REPUBLIC OF VIETNA
Independence - Freedom - Happiness

Số/No.: Q2/Q.../2019/DAMAC/CV

V/v: CBTT BCTC riêng Quý 3 năm 2019 kèm giải trình chênh lệch số liệu

Hà Nội, ngày 🔐 tháng 🛭 Noăm 2019 Ha Noi, day 🖟 month 🚨 year 2019

CÔNG BÓ THÔNG TIN TRÊN CỎNG THÔNG TIN ĐIỆN TỬ CỦA ỦY BAN CHỨNG KHOÁN NHÀ NƯỚC VÀ SGDCK TP.HN

DISCLOSURE OF INFORMATION ON

THE STATE SECURITIES

COMMISION'S PORTAL AND HANO

STOCK EXCHANGE'S PORTAL

DAMAC OF THE STATE SECURITIES

CÔ PHÂ

Kính gửi/ To:

- Ủy ban Chứng khoán Nhà nước/ The State Securities

Commission

- Sở Giao dịch chứng khoán TP.HN/ HaNoi Stock Exchange

- Tên tổ chức / Organization name: CÔNG TY CÔ PHẦN DAMAC GLS
- Mã chứng khoán/ Security Symbol: KSH
- Địa chi trụ sở chính/ Address: Số 99 An Trạch, Phường Quốc Tử Giám, Quận Đống
 Đa, TP Hà Nội
- Điện thoại/ Telephone: 024 3936 4695
- Người thực hiện công bố thông tin/ Submitted by: Hoàng Văn Long Chức vụ/ Position: Chủ tịch Hội đồng quản trị kiêm Tổng giám đốc

Loại thông tin công bố: 🗘 đ	ịnh kỳ □ bất thường □ 24h	☐ theo yêu cầu
Information disclosure type:	Periodic ☐ Irregular ☐ 2	4 hours □ On demand

Nội dung thông tin công bố (*)/ Content of Information disclosure (*):

CÔNG TY CÔ PHẦN DAMAC GLS công bố thông tin BCTC riêng Quý 3 năm 2019 kèm giải trình chênh lệch số liệu.

Đối với trường hợp thay đổi, thay thế thông tin đã công bố, cần *nêu rõ nguyên nhân* thay đổi hoặc thay thế.

n case the company accurates or replaces information(s) that were disclosed. Company shall make a reason for the replacement or correction.
Lý do/ <i>Reason</i> :

This information was disclosed on Company/Fund's Potral on date !!!!!?!!! Available at: http://damac.com.vn/

Tôi cam kết các thông tin công bố trên đây là đúng sự thật và hoàn toàn chịu trách nhiệm trước pháp luật về nội dung các thông tin đã công bố./

I declare that all information provided in this paper is true and accurate; I shall be legally responsible for any mispresentation.

CACP * ON


Tài liệu đính kèm/

Attachment:

- Tài liệu liên quan đến việc CBTT / Documents related to the disclosure NGƯỜI ĐẠI DIỆN THEO PHÁP LUẬT

HÙ TỊCH HĐỢT KIỆM TỔNG GIÁM ĐỐC

Hoàng Văn Long



BẢNG CÂN ĐÓI KÉ TOÁN Tại ngày 30 tháng 9 năm 2019

Chi tiêu	Mã số	Thuyết minh	Số cuối kỳ	Số đầu năm
A. TÀI SẢN NGẮN HẠN	100		526,939,301,868	531,593,946,799
I. Tiền và các khoản tương đương tiền	110	V.1	1,933,241,006	68,183,003
Tiền	111	V.1 V.1	1,933,241,006	68,183,003
Các khoản tương đương tiền	112	V.1 V.1	1,933,241,000	08,183,003
cae khoan tuong duong tien	112	٧.1		
II. Đầu tư tài chính ngắn hạn	120	V.3	193,785,645,398	382,476,371,217
Chứng khoán kinh doanh	121	V.4	196,000,000,000	385,000,000,000
Dự phòng giảm giá chứng khoán kinh doanh	122	V.4	(2,214,354,602)	(2,523,628,783)
Đầu tư nắm giữ đến ngày đáo hạn	123	V.4	-	Ξ
III. Các khoản phải thu ngắn hạn	130		330,222,877,459	148,577,002,220
Phải thu ngắn hạn của khách hàng	131	V.2	1,008,327,445	109,600,000
Trả trước cho người bán ngắn hạn	132	V.3	96,000,014	8,422,852,220
Phải thu nội bộ ngắn hạn	133		-	-
Phải thu theo tiến độ kế hoạch hợp đồng xây dựng	134		-%	-
Phải thu về cho vay ngắn hạn	135	V.5	130,000,000,000	× =
Phải thu ngắn hạn khác	136	V.6	199,118,550,000	140,044,550,000
Dự phòng phải thu ngắn hạn khó đòi	137		-	:=
Tài sản thiếu chờ xử lý	139	V.5	•	
IV. Hàng tồn kho	140	V.8	813,747,636	394,340,000
Hàng tồn kho	141		813,747,636	394,340,000
Dự phòng giảm giá hàng tồn kho	149		-	-
V. Tài sản ngắn hạn khác	150		183,790,369	78,050,359
Chi phí trả trước ngắn hạn	151	V.13	7,729,316	
Thuế GTGT được khấu trừ	152	V.18	176,061,053	78,050,359
Thuế và các khoản khác phải thu Nhà nước	153	V.18	-	-
Giao dịch mua bán lại trái phiếu Chính phù	154		_	-
Tài sản ngắn hạn khác	155		-	
B. TÀI SẢN DÀI HẠN	200		60,063,690,000	60,071,429,638
			r -	-
I. Các khoản phải thu dài hạn	210		63,690,000	63,690,000
Phải thu dài hạn của khách hàng	211	V.2	-	-
Trả trước cho người bán dài hạn	212		er and ground the first	
Vốn kinh doanh ở đơn vị trực thuộc	213			
Phải thu nội bộ dài hạn	214			_
Phải thu về cho vay dài hạn	215	V.5		-



Chỉ tiêu	Mã số	Thuyết minh	Số cuối kỳ	Số đầu năm
Phải thu dài hạn khác	216	V.6	63,690,000	63,690,000
Dự phòng phải thu dài hạn khó đòi	219		-	-
			1 b p 5	8.7 -
II. Tài sản cố định	220			•
Tài sản cố định hữu hình	221	V.10	-	-
- Nguyên giá	222		41,544,364	41,544,364
- Giá trị hao mòn luỹ kế	223		(41,544,364)	(41,544,364)
Tài sản cố định thuê tài chính	224	V.12	-	-
- Nguyên giá	225		· .	
- Giá trị hao mòn luỹ kế	226		The second	Asstrator ex
Tài sản cố định vô hình	227	V.11	_	-
- Nguyên giá	228		-	: -
- Giá trị hao mòn luỹ kế	229		-	
estalituage (s. 10			*	-
III. Bất động sản đầu tư	230		-	-
- Nguyên giá	231		-	-
- Giá trị hao mòn luỹ kế	232			.=
			•	Œ
IV. Tài sản đở dang dài hạn	240	V.9	•	-
Chi phí SXKD dờ dang dài hạn	241	V.9	-	-
Chi phí xây dựng cơ bản đờ đang	242	V.9	-	-
			-	-
V. Đầu tư tài chính dài hạn	250		60,000,000,000	60,000,000,000
Đầu tư vào công ty con	251	V.4	60,000,000,000	60,000,000,000
Đầu tư vào công ty liên doanh, liên kết	252	V.4	-	
Đầu tư góp vốn vào đơn vị khác	253	V.4	-	-
Dự phòng đầu tư tài chính dài hạn	254	V.4		-
Đầu tư nắm giữ đến ngày đáo hạn	255	V.4		<u>-</u>
				<u>-</u> 1
VI. Tài sản dài hạn khác	260		-	7,739,638
Chi phí trả trước dài hạn	261	V.13	-	7,739,638
Tài sản thuế thu nhập hoãn lại	262		-	
Thiết bị, vật tư, phụ tùng thay thế dài hạn	263		-	-
Tài sản dài hạn khác	268			-
Lợi thế thương mại	269		-	-
			-	-
TỔNG CỘNG TÀI SẢN (270=100+200)	270		587,002,991,868	591,665,376,437

Chỉ tiêu	Mã số	Thuyết minh	Số cuối kỳ	Số đầu năm
C. NỢ PHẢI TRẢ	300		922,012,810	5,023,188,334
				-
I. Nợ ngắn hạn	310		922,012,810	5,023,188,334
Phải trả người bán ngắn hạn	311	V.17	896,092,810	968
Người mua trả tiền trước ngắn hạn	312		•	-
Thuế và các khoản phải nộp Nhà nước	313	V.18		•
Phải trả người lao động	314		-	
Chi phí phải trả ngắn hạn	315	V.19	20,000,000	•
Phải trả nội bộ ngắn hạn	316		-	-
Phải trả theo tiến độ kế hoạch hợp đồng xây dựng	317		-	-
Doanh thu chưa thực hiện ngắn hạn	318	V.21		Same Santa
Phải trả ngắn hạn khác	319	V.20	5,920,000	5,023,187,366
Vay và nợ thuê tài chính ngắn hạn	320	V.16	-	-
Dự phòng phải trả ngắn hạn	321			
Quỹ khen thưởng, phúc lợi	322		· .	-
Quỹ bình ổn giá	323			-
Giao dịch mua bán lại trái phiếu Chính phủ	324			-
				.
II. Nợ dài hạn	330		-	-
Phải trả người bán dài hạn	331	V.17	n=	
Người mua trả tiền trước dài hạn	332		_	i
Chi phí phải trả dài hạn	333	V.19	_	
Phải trả nội bộ về vốn kinh doanh	334		-	_ 0
Phải trả nội bộ dài hạn	335		2	_
Doanh thu chưa thực hiện dài hạn	336	V.21	**************************************	-
Phải trả dài hạn khác	337	V.20		_
Vay và nợ thuê tài chính dài hạn	338	V.16	_	_
Trái phiếu chuyển đổi	339	V.10	_	_
Cổ phiếu ưu đãi	340		_	_
Thuế thu nhập hoãn lại phải trả	341			
Dự phòng phải trả dài hạn	342		-	- -
Quỹ phát triển khoa học, công nghệ	343		-	-
Quy phat trien khoa học, cong nghệ	343		•	•
D. VÓN CHỦ SỞ HỮU	400		586,080,979,058	586,642,188,103
I. Vốn chủ sở hữu	410	V.22	- 586,080,979,058	- 586,642,188,103
Vốn góp của chủ sở hữu	411	V.22	575,096,750,000	575,096,750,000
- Cổ phiếu phổ thông có quyền biểu quyết	411a	V.22	575,096,750,000	575,096,750,000
- Cổ phiếu ưu đãi	411b	V.22	-	•
Thặng dư vốn cổ phần	412	V.22	-	742
Quyền chọn chuyển đổi trái phiếu	413		-	-
Vốn khác của chủ sở hữu	414	V.22	-	_
Cổ phiếu quỹ	415	V.22		
Chênh lệch đánh giá lại tài sản	416	V.22 V.22	1.20	•
	417	V.22 V.22	.	
Chênh lệch tỷ giá hối đoái		V.22 V.22	-	-
Quỹ đầu tư phát triển	418		•	•
Quỹ hỗ trợ sắp xếp doanh nghiệp	419	V.22	•	
Quỹ khác thuộc vốn chủ sở hữu	420	V.22	-	
Lợi nhuận sau thuế chưa phân phối	421	V.22	10,984,229,058	11,545,438,103
 LNST chưa phân phối lũy kế đến cuối kỳ trướ 			11,015,334,904	13,954,553,113
- LNST chưa phân phối kỳ này	421b	4	(31,105,846)	(2,409,115,010)
- Lang I Chua dhah dhol Ky Hay	7410		(71,107,040)	(4,707,113,010)

Chỉ tiêu	Mã số	Thuyết minh	Số cuối kỳ	Số đầu năm
Nguồn vốn đầu tư XDCB	422			•
Lợi ích cổ đông không kiểm soát	429		-	-
			-	-
II. Nguồn kinh phí và quỹ khác	430		-	- " i i i i i i i i i i i i i i i i i i
Nguồn kinh phí	431		_	-
Nguồn kinh phí đã hình thành TSCĐ	432		= 1	
			100	es,
TỔNG CỘNG NGUỒN VỚN (440=300+400)	440		587,002,991,868	591,665,376,437

Hà nội, ngày Tháng lonăm 2019

Nguyễn Thủ My

Kế toán trưởng

Chủ tịch HĐQT kiếm TGĐ

CÔNG T CỔ PHẨN

DAMAC GLS CHE TICK HOOT KIEM TONG GLAM DO

Hoàng Văn Long

BÁO CÁO KÉT QUẢ HOẠT ĐỘNG KINH DOANH

Quý 3 năm 2019

Chỉ tiêu		Thuyết minh	Quý 3		Lũy kế từ đầu năm đến cuối quý này	
		1111111	Năm nay	Năm trước	Năm nay	Năm trước
1	2	3	4	5	6	7
Doanh thu bán hàng và cung cấp dịch vụ	01	VII.1	817,024,950	- ·	948,824,950	18,998,500,000
Các khoản giảm trừ doanh thu	02	VII.2	-	-	-	-
Doanh thu thuần về bán hàng và cung cấp dịch vụ (10 = 01 - 02)	10		817,024,950	-	948,824,950	18,998,500,000
Giá vốn hàng bán	11	VII.3	758,524,364		885,052,364	18,480,000,000
Lợi nhuận gộp về bán hàng và cung cấp dịch vụ (20 = 10 - 11)	20		58,500,586	-	63,772,586	518,500,000
Doanh thu hoạt động tài chính	21	VII.4	5,861	120,562,442	24,022	368,524,757
Chi phí tài chính	22	VII.5	-	1,677,500	(309,274,181)	3,505,402,297
- Trong đó: Chi phí lãi vay	23		-	-	-	-
Phần lãi, lỗ trong công ty liên kết liên doanh			-		-	-
Chi phí bán hàng	25	VII.8	-	-	-	-
Chi phí quản lý doanh nghiệp	26	VII.8	89,287,237	170,330,626	932,688,036	609,112,062
Lợi nhuận thuần từ hoạt động kinh doanh $(30 = 20 + (21 - 22) - 25 - 26$	30		(30,780,790)	(51,445,684)	(559,617,247)	(3,227,489,602)
Thu nhập khác	31	VII.6	22,000	-	22,000	-
Chi phí khác	32	VII.7	347,056		1,613,798	2,351,000
Lợi nhuận khác (40 = 31 - 32)	40		(325,056)		(1,591,798)	(2,351,000)
Tổng lợi nhuận kế toán trước thuế (50 = 30 + 40)	50		(31,105,846)	(51,445,684)	(561,209,045)	(3,229,840,602)
Chi phí thuế TNDN hiện hành	51	VII.10	-	-	-	-
Chi phí thuế TNDN hoãn lại	52	VII.11	-	-	-	-
Lợi nhuận sau thuế thu nhập doanh nghiệp (60 = 50 - 51 - 52)	60		(31,105,846)	(51,445,684)	(561,209,045)	(3,229,840,602
Lãi cơ bản trên cổ phiếu	70					
Lãi suy giám trên cổ phiếu (*)	71					

Người lập biểu

Kế toán trưởng

Nguyễn Minh Đức

Hà nội, ngày . (). 4háng l. năm 2019

Chủ tịch kiệm TGĐ

CH HOOT KIỆM TỔNG GIẨM ĐỐC Hoàng Văn Long

Nguyão Thi, My

Cho năm tài chính kết thúc ngày 30/09/2019

BÁO CÁO LƯU CHUYỂN TIỀN TỆ TỔNG HỢP

(Theo phương pháp trực tiếp) Quý 3 năm 2019

Chỉ tiêu	Mã số	Thuyết minh	Năm nay	Năm trước
I. Lưu chuyển tiền từ hoạt đồng kinh doanh				
1. Tiến thu bán hàng, cung cấp dịch vụ và				
doanh thu khác 2. Tiền chi trả cho người cung cấp hàng hóa và dịch vụ	01		144,980,000	38,795,930,750
3. Tiền chi trả cho người lao động	02 03		(413,291,004)	(34,552,144,584)
4. Tiền lãi vay đã trả	03		Company and the second	
5. Thuế thu nhập doanh nghiệp đã nộp	05			
6. Tiến thu khác từ hoạt động kinh doạnh	06		7,450,024,022	70,486,225,351
7. Tiền chi khác cho hoạt động kinh doanh	07		(316,655,015)	(213,501,254,235)
Lưu chuyển tiền thuần từ hoạt động kinh doanh II Lưu chuyển tiền từ hoạt đông đầu tư	20		6,865,058,003	(138,771,242,718)
1. Tiền chi để mua sắm, xây dựng tài sản cố định và				
các tài sản dài hạn khác	21		- ·	-
2. Tiền thu từ thanh lý, nhượng bán tài sản cố định và			-	-
các tài sản dài hạn khác	22			-
3. Tiền chi cho vay, mua các công cụ nợ của				-
đơn vị khác	23		(130,000,000,000)	-
4. Tiền thu hồi cho vay, bán lại các công cụ nợ của	500 60		-	
đơn vị khác	24		en e	10,000,000,000
5. Tiền chi đầu tư, góp vốn vào đơn vị khác	25		(59,000,000,000)	(12,000,000,000)
6. Tiền thu hồi đầu tư, góp vốn vào đơn vị khác	26		189,000,000,000	142,000,000,000
7. Tiên thu lãi cho vay, cổ tức và lơi nhuân được chia Lưu chuyển tiền thuần từ hoạt động đầu tư	27 30		2.0240306 (1)	140,000,000,000
II Lưu chuyển tiền từ hoạt động tài chính	30	EC.		140,000,000,000
1. Tiền thu từ phát hành cổ phiếu, nhận góp vốn của	21			
chủ sở hữu	31		Park -	-
2. Tiền trả lại vốn góp cho các chủ sở hữu, mua lại	20		-	
cổ phiếu của doanh nghiệp đã phát hành	32			
3. Tiền thu từ đi vay	33		(5,000,000,000)	5,600,000,000
4. Tiền trà nợ gốc vay	34		(5,000,000,000)	(5,800,000,000)
5. Tiền trả nợ gốc thuê tài chính	35		•	-
6. Cổ tức, lợi nhuận đã trả cho chủ sở hữu	36		The education is a	
Lưu chuyển tiền thuần từ hoạt động tài chính	40		(5,000,000,000)	(200,000,000)
Lưu chuyển tiền thuần trong năm	50		1,865,058,003	1,028,757,282
Tiền và tương đương tiền đầu năm	60	V.1	68,183,003	76,655,780
Ảnh hưởng của thay đổi tỷ giá hối đoái quy đổi ngoại t	61			-
Tiền và tương đương tiền cuối năm	70	V.1	1,933,241,006	1,105,413,062
			Hà nội, ngày	.0? tháng l.Qnăm 2019

Người lập biểu

Kế toán trưởng

Mm2 Nguyễn Thụ Mữ

Mgruyên Minh Dirc

Hà nội, ngày 0? tháng (Qnăm 2019

ha heh thot kiêm TGD

CÔ PHẨ

HỦ TIỆM HOỘT KIỆM TỔNG GIÁM ĐỐC

DA

Hoàng Văn Long

(Ban hành theo Thông tư số 200/2014/TT-BTC Ngày 22/12/2014 của Bộ Tài chính)

BẢN THUYẾT MINH BÁO CÁO TÀI CHÍNH

Từ ngày 01/01/2019 đến ngày 30/9/2019

I- Đặc điểm hoạt động của doanh nghiệp

- 1. Hình thức sở hữu vốn:
- 2. Lĩnh vực kinh doanh: Thương mại dịch vụ
- 3. Ngành nghề kinh doanh:
- 4. Chu kỳ sản xuất, kinh doanh thông thường
- 5. Đặc điểm hoạt động của doanh nghiệp trong năm tài chính có ảnh hưởng đến báo cáo tài chính:
- Cấu trúc doanh nghiệp
- Danh sách các công ty con
- Danh sách các công ty liên doanh, liên kết
- Danh sách các đơn vị trực thuộc không có tư cách pháp nhân hạch toán phụ thuộc.
- 7. Tuyên bố về khả năng so sánh thông tin trên Báo cáo tài chính (có so sánh được hay không, nếu không so sánh được phải nêu rõ lý do như vì chuyển đổi hình thức sở hữu, chia tách, sáp nhập, nêu độ dài về kỳ so

II- Kỳ kế toán, đơn vị tiền tệ sử dụng trong kế toán

- 1- Kỳ kế toán năm Từ ngày 01/01/2019 đến ngày 31/12/2019
- 2. Đơn vị tiền tệ sử dụng trong kế toán: VND

III- Chuẩn mực và chế độ kế toán áp dụng

- 1. Chế độ kế toán áp dụng: Công ty áp dụng Chế độ Kế toán doanh nghiệp ban hành theo Thông tư số 200/2014/TT-BTC ngày 22/12/2014 của Bộ Tài chính)
- 2. Tuyên bố về việc tuần thủ Chuẩn mực kế toán và Chế độ kế toán: Công ty đã áp dụng các Chuẩn mực kế toán Việt Nam và các văn bản hướng dẫn Chuẩn mực do Nhà nước đã ban hành. Các báo cáo tài chính được lập và trình bày theo đúng mọi quy định của từng chuẩn mực, thông tư hướng dẫn thực hiện chuẩn mực và Chế đô kế toán hiện hành

IV- Các chính sách kế toán áp dụng trong trường hợp doanh nghiệp hoạt động liên tục

- 1. Nguyên tắc chuyển đổi Báo cáo tài chính lập bằng ngoại tệ sang Đồng Việt Nam (Trường hợp đồng tiền ghi số kế toán khác với Đồng Việt Nam); Ảnh hưởng (nếu có) do việc chuyển đổi Báo cáo tài chính từ đồng ngoại tệ sang Đồng Việt Nam.
- 2. Các loại tỷ giá hối đoái áp dụng trong kế toán.
- 3. Nguyên tắc xác định lãi suất thực tế (lãi suất hiệu lực) dùng để chiết khấu dòng tiền.
- 4. Nguyên tắc ghi nhận các khoản tiền và các khoản tương đương tiền.
- 5. Nguyên tắc kế toán các khoản đầu tư tài chính
- a) Chứng khoán kinh doanh;
- b) Các khoản đầu tư nắm giữ đến ngày đáo hạn;
- c) Các khoản cho vay;
- d) Đầu tư vào công ty con; công ty liên doanh, liên kết;
- d) Đầu tư vào công cụ vốn của đơn vị khác;
- e) Các phương pháp kế toán đối với các giao dịch khác liên quan đến đầu tư tài chính.
- 6. Nguyên tắc kế toán nợ phải thu
- 7. Nguyên tắc ghi nhận hàng tồn kho:
- Nguyên tắc ghi nhận hàng tồn kho:
- Phương pháp tính giá trị hàng tồn kho: Bình quân cuối kỳ
- Phương pháp hạch toán hàng tồn kho:
- Phương pháp lập dự phòng giảm giá hàng tồn kho:



- 8. Nguyên tắc ghi nhận và các khấu hao TSCĐ, TSCĐ thuê tài chính; bất động sản đầu tư:
- 9. Nguyên tắc kế toán các hợp đồng hợp tác kinh doanh.
- 10. Nguyên tắc kế toán thuế TNDN hoãn lại.
- 11. Nguyên tắc kế toán chi phí trả trước.
- 12. Nguyên tắc kế toán nợ phải trả:
- 13. Nguyên tắc ghi nhận vay và nợ phải trả thuê tài chính.
- 14. Nguyên tắc ghi nhận và vốn hóa các khoản chi phí đi vay.
- 15. Nguyên tắc ghi nhận chi phí phải trả.
- 16. Nguyên tắc và phương pháp ghi nhận các khoản dự phòng phải trả:
- 17. Nguyên tắc ghi nhận doanh thu chưa thực hiện.
- 18. Nguyên tắc ghi nhận trái phiếu chuyển đổi.
- 19. Nguyên tắc ghi nhận vốn chủ sở hữu:
- Nguyên tắc ghi nhận vốn góp của chủ sở hữu, thặng dư vốn cổ phần, quyền chọn trái phiếu chuyển đổi, vốn khác của chủ sở hữu.
- Nguyên tắc ghi nhận chênh lệch đánh giá lại tài sản:
- Nguyên tắc ghi nhận chênh lệch tỷ giá:
- Nguyên tắc ghi nhận lợi nhuận chưa phân phối:
- 20. Nguyên tắc và phương pháp ghi nhận doanh thu:
- Doanh thu bán hàng:
- Doanh thu cung cấp dịch vụ:
- Doanh thu hoạt động tài chính:
- Doanh thu hợp đồng xây dựng:
- Thu nhập khác
- 21. Nguyên tắc kế toán các khoản giảm trừ doanh thu
- 22. Nguyên tắc kế toán giá vốn hàng bán.
- 23. Nguyên tắc kế toán chi phí tài chính:
- 24. Nguyên tắc kế toán chi phí bán hàng, chi phí quản lý doanh nghiệp.
- 25. Nguyên tắc và phương pháp ghi nhận chi phí thuế thu nhập doanh nghiệp hiện hành, chi phí thuế thu nhập doanh nghiệp hoãn lại.
- 26. Các nguyên tắc và phương pháp kế toán khác.

V. Các chính sách kế toán áp dụng (trong trường hợp doanh nghiệp không đáp ứng giả định hoạt động liên tục)

- 1. Có tái phân loại tài sản dài hạn và nợ phải trả dài hạn thành ngắn hạn không?
- 2. Nguyên tắc xác định giá trị từng loại tài sản và nợ phải trả (theo giá trị thuần có thể thực hiện được, giá trị có thể thu hồi, giá trị hợp lý, giá trị hiện tại, giá hiện hành...)
- 3. Nguyên tắc xử lý tài chính đối với:
- Các khoản dự phòng;
- Chênh lệch đánh giá lại tài sản và chênh lệch tỷ giá (còn đang phản ánh trên Bảng cân đối kế toán nếu có).

VI. Thông tin bổ sung cho các khoản mục trình bày trong Bảng cân đối kế toán

01. Tiền

01.116.1			
Chỉ tiêu	Cuối kỳ	Đầu kỳ	
- Tiền mặt	1,923,895,221	56,359,492	
- Tiền gửi ngân hàng	9,345,785	11,823,511	



Đơn vi tính: VND

- Tiền đang chuyển		
Cộng	1,933,241,006	68,183,003

02. Các khoản đầu tư tài chính

a) Chứng khoán kinh doanh

Chỉ tiêu	Cuối kỳ			Đầu kỳ			
	Giá gốc	Giá trị hợp lý	Dự phòng	Giá gốc	Giá trị hợp lý	Dự phòng	
- Tông giả trị cô phiêu (chi tiết từng loại cổ phiếu chiếm từ 10% trên tổng giá trị cổ phiếu trở lên)				169 T			
- Tổng giá trị trái phiếu (chi tiết từng loại trái phiếu chiếm từ 10% trên tổng giá trị trái phiếu trở lên)							
- Các khoản đầu tư khác							

- Lý do thay đổi đối với từng khoản đầu tư/loại cổ phiếu, trái phiếu

Về số lượng:

Về giá trị:

b) Đầu tư nắm giữ đến ngày đáo hạn

Chỉ tiêu	Cuố	i kỳ	Đầu kỳ		
Chi tieu	Giá gốc	Giá trị ghi số	Giá gốc	Giá trị ghi số	
b1) Ngắn hạn					
- Tiền gửi có kỳ hạn					
- Trái phiếu					
- Các khoản đầu tư khác	130,000,000,000				
b2) Dài hạn					
- Tiền gửi có kỳ hạn	61 54- 14-4				
- Trái phiếu					
- Các khoản đầu tư khác	T		V	200	

c) Đầu tư góp vốn vào đơn vị khác (chi tiết theo từng khoản đầu tư theo tỷ lệ vốn nắm giữ và tỷ lệ quyền biểu quyết)

		Cuối kỳ		Đầu kỳ				
Chỉ tiêu	Giá gốc	Dự phòng	Giá trị hợp lý	Giá gốc	Dự phòng	Giá trị hợp lý		
- Đầu tư vào công ty con	60,000,000,000	1947		60,000,000,000				
- Đầu tư vào công ty liên doanh, liên kết;	2000 M					The second secon		
- Đầu tư vào đơn vị khác;		2,214,354,602			2,523,628,783			

- Tóm tắt tình hình hoạt động của các công ty con, công ty liên doanh, liên kết trong kỳ;
- Các giao dịch trọng yếu giữa doanh nghiệp và công ty con, liên doanh, liên kết trong kỳ
- Trường hợp không xác định được giá trị hợp lý thì giải trình lý do.

03. Phải thu của khách hàng

Chỉ tiêu	Cuối kỳ	Đầu kỳ
a) Phải thu của khách hàng ngắn hạn	1,008,327,445	109,600,000



100
;ôI
cô
DAN
18/

- Chi tiết các khoản phải thu của khách hàng chiếm từ 10% trở lên trên tổng phải thu khách hàng	
- Các khoản phải thu khách hàng khác	
b) Phải thu của khách hàng dài hạn (tương tự ngắn hạn)	
c) Phải thu của khách hàng là các bên liên quan (chi tiết từng đối tượng)	

04. Phải thu khác

Chi 4iô	Cuối	kỳ	Đầu kỳ		
Chỉ tiêu	Giá trị	Dự phòng	Giá trị	Dự phòng	
a) Ngắn hạn					
- Phải thu về cổ phần hoá;	4				
- Phải thu về cổ tức và lợi nhuận được chia;		,		in the state of	
- Phải thu người lao động;					
- Ký cược, ký quỹ	140,064,240,000		140,064,240,000		
- Cho mượn;					
- Các khoản chi hộ;					
- Phải thu khác.	59,118,000,000		44,000,000		
b) Dài hạn					
- Phải thu về cổ phần hoá;					
- Phải thu về cổ tức và lợi nhuận được chia;					
- Phải thu người lao động;					
- Ký cược, ký quỹ					
- Cho mượn;					
- Các khoản chi hộ;					
- Phải thu khác.					
Cộng	199,182,240,000		140,108,240,000	_	

05. Tài sản thiếu chờ xử lý (Chi tiết từng loại tài sản thiếu)

C1 7 412	Cuố	i kỳ	Đầu kỳ		
Chỉ tiêu	Số lượng	Giá trị	Số lượng	Giá trị	
a) Tiền;	3497				
b) Hàng tồn kho;					
c) TSCĐ;					
d) Tài sản khác.					

06. Nợ xấu

		Cuối kỳ			Đầu kỳ			
Chỉ tiêu	Giá gốc	Giá trị có thể thu hồi	Đối tượng nợ	Giá gốc	Giá trị có thể thu hồi	Đối tượng nợ		
- Tổng giá trị các khoản phải thu, cho vay quá hạn thanh toán hoặc chưa quá hạn nhưng khó có khả năng thu hồi (trong đó chi tiết thời gian quá hạn và giá trị các khoản nợ phải thu, cho vay quá hạn theo từng đối tượng nếu khoản nợ phải thu theo từng đối tượng đó chiếm từ 10% trở lên trên tổng số nợ quá hạn)								
- Thông tin về các khoản tiền phạt, phải thu về lãi trả chậm phát sinh từ các khoản nợ quá hạn nhưng không được ghi nhận doanh thu;								
phải thu quá hạn. Cộng								

07. Hàng tồn kho

Chỉ tiêu	Cuối	kỳ	Đầu kỳ		
Ciri tieu	Giá gốc	Dự phòng	Giá gốc	Dự phòng	
- Hàng đang đi trên đường					
- Nguyên liệu, vật liệu					
- Công cụ, dụng cụ					
- Chi phí sản xuất kinh doanh đở đang					
- Thành phẩm					
- Hàng hóa	813,747,636		394,340,000		
- Hàng gửi đi bán					
- Hàng hóa kho bảo thuế					
- Hàng hóa bất động sản					
Cộng	813,747,636		394,340,000		

- Giá trị hàng tồn kho ứ đọng, kém, mất phẩm chất không có khả năng tiêu thụ tại thời điểm cuối kỳ; Nguyên nhân và hướng xử lý đối với hàng tồn kho ứ đọng, kém, mất phẩm chất

- Giá trị hàng tồn kho dùng để thế chấp, cầm cố bảo đảm các khoản nợ phải trả tại thời điểm cuối kỳ;

- Lý do dẫn đến việc trích lập thêm hoặc hoàn nhập dự phòng giảm giá hàng tồn kho.

08. Tài sản đở dang dài hạn

	Cı	Cuối kỳ Đầu l			
Chỉ tiêu	Giá gốc	Giá trị có thể thu hồi	Giá gốc	Giá trị có thể thư hồi	
a) Chi phí sản xuất, kinh doanh dở dang dài hạn (Chi tiết cho từng loại, nêu lí do vì sao không hoàn thành trong một chu kỳ sản xuất, kinh doanh thông thường)					

G T PHÂ IC G

Cộng		
Chỉ tiêu	Cuối kỳ	Đầu kỳ
b) Xây dựng cơ bản dở dang (Chi tiết cho các công trình chiếm từ 10% trên tổng giá trị XDCB)		
- Mua sắm;		
- XDCB;	155	
- Sửa chữa.		
Cộng		

09. Tăng, giảm tài sản cố định hữu hình

Khoản mục	Nhà cửa, vật kiến trúc	Máy móc, thiết bị	Phương tiện vận tải, truyền dẫn	Thiết bị, dụng cụ quản lý	Cay Iau năm, súc vật làm việc cho sản nhẩm	Kết cấu hạ tầng do NN ĐTXD	Tài sản cố định hữu hình khác	Tổng cộng
Nguyên giá								
Số dư đầu năm			41,544,364					41,544,364
- Mua trong năm								
- Đầu tư XDCB hoàn thành								
- Tăng khác								
 Chuyển sang bất động sản đầu tư 								
 Thanh lý, nhượng bán 								
- Giảm khác								
Số dư cuối năm			41,544,364					41,544,364
Giá trị hao mòn lũy kế								
Số dư đầu năm		3376						41,544,364
- Khấu hao trong năm		1499.b						
- Tăng khác								
- Chuyển sang bất động sản đầu tư	44							
 Thanh lý, nhượng bán 								
- Giảm khác	75							
Số dư cuối năm								41,544,364
Giá trị còn lại								
- Tại ngày đầu năm								
- Tại ngày cuối năm								

- Giá trị còn lại cuối năm của TSCĐ hữu hình đã dùng để thế chấp, cầm cố đảm bảo các khoản cho vay:
- Nguyên giá TSCĐ cuối năm đã khấu hao hết nhưng vẫn còn sử dụng:
- Nguyên giá TSCĐ cuối năm chờ thanh lý:
- Các cam kết về việc mua, bán TSCĐ hữu hình có giá trị lớn trong tương lai:
- Các thay đổi khác về TSCĐ hữu hình:

10. Tăng, giảm tài sản cố định vô hình



Khoản mục	Quyền sử dụng đất	Quyền phát hành	Bản quyền, bằng sáng chế	Nhãn hiệu hàng hóa	Phần mềm máy tính	Giấy phép và giấy phép nhượng quyền	TSCĐ vô hình khác	Tổng cộng
Nguyên giá								
Số dư đầu năm			300					
- Mua trong năm				****				
- Tạo ra từ nội bộ doanh nghiệp - Tăng do hợp nhất kinh doanh								
- Tăng khác								
- Thanh lý, nhượng bán								
- Giảm khác								
Số dư cuối năm								
Giá trị hao mòn lũy kế				Lham				0.4
Số dư đầu năm								Long Page 1
- Khấu hao trong năm			100	Mark .				-1191
- Tăng khác			Ĭ	N. San				
- Thanh lý nhượng bán			- 7					19
- Giảm khác			(4)	218				
Số dư cuối năm			- 3					
Giá trị còn lại			- 1					
- Tại ngày đầu năm			19	2.5)
- Tại ngày cuối năm			- 1	- 3				

- Giá trị còn lại cuối kỳ của TSCĐ vô hình dùng để thế chấp, cầm cố đảm bảo khoản vay:
- Nguyên giá TSCĐ vô hình đã khấu hao hết nhưng vẫn sử dụng:
- Thuyết minh số liệu và giải trình khác:

11. Tăng, giảm tài sản cố định thuê tài chính

Khoản mục	Nhà cửa, vật kiến trúc	Máy móc, thiết bị	Phương tiện vận tải,	Thiết bị, dụng cụ quản lý	Tài sản cố định hữu hình khác	Tài sản cố định vô hình	Tổng cộng
Nguyên giá	23	ē. 14					
Số dư đầu năm		4					
- Thuê tài chính trong năm		M					
- Mua lại TSCĐ thuê tài chính							
- Tăng khác					1		
- Trả lại TSCĐ thuế tài chính							
- Giảm khác							
Số dư cuối năm				15444 A			Not the same
Giá trị hao mòn lũy kế				4000		10.11	. Anda
Số dư đầu năm			Yak I				
- Khấu hao trong năm			A \$ 2.				

- Mua lại TSCĐ thuê tài chính				
- Tăng khác				
- Trả lại TSCĐ thuế tài chính				
- Giảm khác				
Số dư cuối năm				
Giá trị còn lại	THE PROPERTY CASE OF THE PARTY			
- Tại ngày đầu năm				
- Tại ngày cuối năm				

- * Tiền thuê phát sinh thêm được ghi nhận là chi phí trong năm:
- * Căn cứ để xác định tiền thuê phát sinh thêm:
- * Điều khoản gia hạn thuê hoặc quyền được mua tài sản:

12. Tăng, giảm bất động sản đầu tư

Khoản mục	Số đầu kỳ	Giảm trong kỳ	Tăng trong kỳ	Số cuối kỳ
a) Bất động sản đầu tư cho thuê				
Nguyên giá				
- Quyền sử dụng đất		10		
- Nhà				
- Nhà và quyền sử dụng đất				
- Cơ sở hạ tầng				
Giá trị hao mòn lũy kế				
- Quyền sử dụng đất				
- Nhà				
- Nhà và quyền sử dụng đất				
- Cơ sở hạ tầng				
Giá trị còn lại				
- Quyền sử dụng đất				
- Nhà				
- Nhà và quyền sử dụng đất				
- Cơ sở hạ tầng		·		
b) Bất động sản đầu tư nắm giữ chờ tăng giá				
Nguyên giá				
- Quyền sử dụng đất				
- Nhà				
- Nhà và quyền sử dụng đất				
- Cσ sở hạ tầng				
Tổn thất do suy giảm giá	2 mg			8
- Quyền sử dụng đất		* -	7 817	1
- Nhà	1.00		1.4	
- Nhà và quyền sử dụng đất				
- Cơ sở hạ tầng				
Giá trị còn lại				



- Quyền sử dụng đất			
- Nhà			
- Nhà và quyền sử dụng đất	-4-		
- Cơ sở hạ tầng			

- Giá trị còn lại cuối kỳ của BĐSDT dùng để thế chấp, cầm cố đảm bảo khoản vay;
- Nguyên giá BĐSĐT đã khấu hao hết nhưng vẫn cho thuê hoặc nắm giữ chờ tăng giá;
- Thuyết minh số liệu và giải trình khác.

13. Chi phí trả trước

Chỉ tiêu	Cuối kỳ	Đầu kỳ
a) Ngắn hạn (chi tiết theo từng khoản mục)		A distribution of the second s
- Chi phí trả trước về thuê hoạt động TSCĐ;		
- Công cụ, dụng cụ xuất dùng;		
- Chi phí đi vay;		
- Các khoản khác (nêu chỉ tiết nếu có giá trị lớn).		
b) Dài hạn		
- Chi phí thành lập doanh nghiệp		
- Chi phí mua bảo hiểm;		
- Các khoản khác (nêu chi tiết nếu có giá trị lớn).		
Cộng		

14. Tài sản khác

Chỉ tiêu	Cuối kỳ	Đầu kỳ
a) Ngắn hạn (chi tiết theo từng khoản mục)		
b) Dài hạn (chi tiết theo từng khoản mục)		
Cộng		

15. Vay và nợ thuế tài chính

	Cuối kỳ		Trong kỳ		Đầu kỳ	
Chỉ tiêu	Giá trị	Số không có khả năng trả nợ	Tăng	Giảm	Giá trị	Số không có khả năng trả nợ
a) Vay ngắn hạn						
b) Vay dài hạn						
Cộng						

c) Các khoản nợ thuế tài chính

A12		Kỳ này			Kỳ trước			
Thời hạn	Tổng khoản Thanh toán tiền thuê tài chính	Trả tiền lãi thuê	Trả nợ gốc	Tổng khoản Thanh toán tiền thuê tài	Trả tiền lãi thuê	Trả nợ gốc		
- Từ 1 năm trở xuống								
- Trên 1 năm đến 5 năm		11.21			2	8		
- Trên 5 năm			ews.	San Transaction Control	1000	13		

DAM DAM

d) Số vay và nợ thuê tài chính quá hạn chưa thanh toán

Chỉ tiêu	Cuối	kỳ	Đầu kỳ		
	Gốc	Lãi	Gốc	Lãi	
- Vay:	- 4/2/17				
- Nợ thuê tài chính:					
- Lý do chưa thanh toán	No. 10 p. 1				
Cộng					

đ) Thuyết minh chi tiết về các khoản vay và nợ thuê tài chính đối với các bên liên quan

16. Phải trả người bán

	Cuố	kỳ	Đầ	iu kỳ	
Chỉ tiêu	Giá trị	Số có khả năng trả nợ	Giá trị	Số có khả năng trả nợ	
a) Các khoản phải trả người bán ngắn hạn	896,092,810	42 2 3 4	968		
- Chi tiết cho từng đổi tượng chiếm từ 10% trở lên trên tổng số phải trả					
- Phải trả cho các đối tượng khác					
b) Các khoản phải trả người bán dài hạn (chi tiết tương tự ngắn hạn)					
Cộng	896,092,810	North All In	968		
c) Số nợ quá hạn chưa thanh toán		MC Control			
- Chi tiết từng đối tượng chiếm 10% trở lên trên tổng số quá hạn;					
- Các đối tượng khác					
Cộng					
d) Phải trả người bán là các bên liên quan (chi tiết cho từng đối tượng)	-15.56				

17. Thuế và các khoản phải nộp nhà nước

Chỉ tiêu	Đầu kỳ	Số phải nộp trong kỳ	Số đã thực nộp trong kỳ	Cuối kỳ
a) Phải nộp (chi tiết theo từng loại thuế)				
- Thuế giá trị gia tăng				
- Thuế tiêu thụ đặc biệt				
- Thuế xuất nhập khẩu				
- Thuế thu nhập doanh nghiệp				
- Thuế thu nhập cá nhân				
- Thuế tài nguyên				
- Thuế nhà đất và tiền thuê đất			12.72.21	
- Các loại thuế khác				
- Các khoản phí, lệ phí và các khoản phải nộp khác				
Cộng				
b) Phải thu (chi tiết theo từng loại thuế)				
- Thuế giá trị gia tăng				



- Thuế tiêu thụ đặc biệt			
- Thuế xuất nhập khẩu			
- Thuế thu nhập doanh nghiệp			
- Thuế thu nhập cá nhân	73,000		
- Thuế tài nguyên			
- Thuế nhà đất và tiền thuê đất	190	•	
- Các loại thuế khác			
 Các khoản phí, lệ phí và các khoản phải nộp khác 			
Cộng			

18. Chi phí phải trả


Chỉ tiêu	Cuối kỳ	Đầu kỳ
a) Ngắn hạn		-1
- Trích trước chi phí tiền lương trong thời gian nghi phép		
- Chi phí trong thời gian ngừng kinh doanh		
- Chi phí trích trước tạm tính giá vốn hàng hóa, thành phẩm BĐS đã bán		
- Các khoản trích trước khác		
b) Dài hạn		
- Lãi vay		
- Các khoản khác (chi tiết từng khoản)		
Cộng		

19. Phải trả khác

Chỉ tiêu	Cuối kỳ	Đầu kỳ
a) Ngắn hạn		
- Tài sản thừa chờ giải quyết		
- Kinh phí công đoàn		
- Bảo hiểm xã hội	4,717,500	18,172,485
- Bảo hiểm y tế	832,500	3,222,875
- Bảo hiểm thất nghiệp	370,000	1,433,605
- Phải trả về cổ phần hóa		
- Nhận ký quỹ, ký cược ngắn hạn		
- Cổ tức, lợi nhuận phải trả		
- Các khoản phải trà, phải nộp khác		5,000,000,000
Cộng	5,920,000	5,022,828,965
b) Dài hạn (chi tiết theo từng khoản mục)		
- Nhận ký quỹ, ký cược dài hạn		
- Các khoản phải trả, phải nộp khác		
Cộng		

c) Số nợ quá hạn chưa thanh toán (chi tiết từng khoản mục, lý do chưa thanh toán nợ quá hạn)

20. Doanh thu chưa thực hiện



Chỉ tiêu	Cuối kỳ	Đầu kỳ
a) Ngắn hạn		
- Doanh thu nhận trước;		
- Doanh thu từ chương trình khách hàng truyền thống;		
- Các khoản doanh thu chưa thực hiện khác.		
Cộng		
b) Dài hạn		
- Doanh thu nhận trước;		Abertan and American Advances and American are a special and and American are and an income
- Doanh thu từ chương trình khách hàng truyền thống;		
- Các khoản doanh thu chưa thực hiện khác.		
Cộng		
c) Khả năng không thực hiện được hợp đồng với khách hàng (chi tiết từng khoản mục, lý do không có khả năng thực hiện).		

21. Trái phiếu phát hành

21.1. Trái phiếu thường

Chi tiêu —	Cuối kỳ				Đầu kỳ	
Chitleu	Giá trị	Lãi suất	Kỳ hạn	Giá trị	Lãi suất	Kỳ hạn
a) Trái phiếu phát hành						
- Loại phát hành theo mệnh giá;			100			
 Loại phát hành có chiết khấu; 		(8)	PP I			110
 Loại phát hành có phụ trội. 						
Cộng b) Thuyết minh chi tiết về trái phiếu các bên liên quan nắm giữ (theo từng loại trái phiếu)						,
Cộng		100				

21.2. Trái phiếu chuyển đổi

- a. Trái phiếu chuyển đổi tại thời điểm đầu kỳ:
- Thời điểm phát hành, kỳ hạn gốc và kỳ hạn còn lại từng loại trái phiếu chuyển đổi;
- Số lượng từng loại trái phiếu chuyển đổi;
- Mệnh giá, lãi suất từng loại trái phiếu chuyển đổi;
- Tỷ lệ chuyển đổi thành cổ phiếu từng loại trái phiếu chuyển đổi;
- Lãi suất chiết khấu dùng để xác định giá trị phần nợ gốc của từng loại trái phiếu chuyển đổi;
- Giá trị phần nợ gốc và phần quyền chọn cổ phiếu của từng loại trái phiếu chuyển đổi.
- b. Trái phiếu chuyển đổi phát hành thêm trong kỳ:
- Thời điểm phát hành, kỳ hạn gốc từng loại trái phiếu chuyển đổi;
- Số lượng từng loại trái phiếu chuyển đổi;
- Mệnh giá, lãi suất từng loại trái phiếu chuyển đổi;
- Tỷ lệ chuyển đổi thành cổ phiếu từng loại trái phiếu chuyển đổi;
- Lãi suất chiết khấu dùng để xác định giá trị phần nợ gốc của từng loại trái phiếu chuyển đổi;

- Giá trị phần nợ gốc và phần quyền chọn cổ phiếu của từng loại trái phiếu chuyển đổi.
- c. Trái phiếu chuyển đổi được chuyển thành cổ phiếu trong kỳ:
- Số lượng từng loại trái phiếu đã chuyển đổi thành cổ phiếu trong kỳ; Số lượng cổ phiếu phát hành thêm trong kỳ để chuyển đổi trái phiếu;
- Giá trị phần nợ gốc của trái phiếu chuyển đổi được ghi tăng vốn chủ sở hữu.
- d. Trái phiếu chuyển đổi đã đáo hạn không được chuyển thành cổ phiếu trong kỳ:
- Số lượng từng loại trái phiếu đã đáo hạn không chuyển đổi thành cổ phiếu trong kỳ;
- Giá trị phần nợ gốc của trái phiếu chuyển đổi được hoàn trả cho nhà đầu tư
- e. Trái phiếu chuyển đổi tại thời điểm cuối kỳ:
- Kỳ hạn gốc và kỳ hạn còn lại từng loại trái phiếu chuyển đổi;
- Số lượng từng loại trái phiếu chuyển đổi;
- Mệnh giá, lãi suất từng loại trái phiếu chuyển đổi;
- Tỷ lệ chuyển đổi thành cổ phiếu từng loại trái phiếu chuyển đổi;
- Lãi suất chiết khấu dùng để xác định giá trị phần nợ gốc của từng loại trái phiếu chuyển đổi;
- Giá trị phần nợ gốc và phần quyền chọn cổ phiếu của từng loại trái phiếu chuyển đổi.
- g) Thuyết minh chi tiết về trái phiếu các bên liên quan nắm giữ (theo từng loại trái phiếu)

22. Cổ phiếu ưu đãi phân loại là nợ phải trả

- Mệnh giá;
- Đối tượng được phát hành (ban lãnh đạo, cán bộ, nhân viên, đối tượng khác);
- Điều khoản mua lại (Thời gian, giá mua lại, các điều khoản cơ bản khác trong hợp đồng phát hành);
- Giá trị đã mua lại trong kỳ;
- Các thuyết minh khác.

23. Dự phòng phải trả

Chỉ tiêu	Cuối kỳ	Đầu kỳ
a) Ngắn hạn		
- Dự phòng bảo hành sản phẩm hàng hóa;		
- Dự phòng bảo hành công trình xây dựng;		
- Dự phòng tái cơ cấu;		
- Dự phòng phải trả khác (Chi phí sửa chữa TSCĐ định kỳ, chi phí hoàn nguyên môi trường)		
Cộng		
b) Dài hạn		
- Dự phòng bảo hành sản phẩm hàng hóa;		
- Dự phòng bảo hành công trình xây dựng;		
- Dự phòng tái cơ cấu;		
- Dự phòng phải trả khác (Chi phí sửa chữa TSCĐ định kỳ, chi phí hoàn nguyên môi trường)		
Cộng		

24. Tài sản thuế thu nhập hoãn lại và thuế thu nhập hoãn lại phải trả

Chỉ tiêu	Cuối kỳ	Đầu kỳ
a - Tài săn thuế thu nhập hoãn lại	(1) 10 to 10	
Thuế suất thuế TNDN sử dụng để xác định giá trị tài sản thuế thu nhập hoãn lại		
Tài sản thuế thu nhập hoãn lại liên quan đến khoản lỗ tính thuế chưa sử dụng		-



- Tài sản thuế thu nhập hoãn lại liên quan đến khoản ưu đãi tính thuế chưa sử dụng	
- Tài sản thuế thu nhập hoãn lại liên quan đến khoản chênh lệch tạm thời được khấu trừ	
- Số bù trừ với thuế thu nhập hoãn lại phải trả	
b - Thuế thu nhập hoãn lại phải trả	
- Thuế suất thuế TNDN sử dụng để xác định giá trị thuế thu nhập hoãn lại phải trả	
- Thuế thu nhập hoãn lại phải trả phát sinh từ các khoản chênh lệch tạm thời chịu thuế	
- Số bù trừ với tài sản thuế thu nhập hoãn lại	

25. Vốn chủ sở hữu

a- Bảng đối chiếu biến động của vốn chủ sở hữu

Chỉ tiêu	Vốn góp của chủ sở hữu	Thặng dư vốn cổ phần	Quyên chọn chuyển đổi trái phiếu	Vốn khác của chủ sở hữu	Chênh lệch đánh giá lại tài sản	Chênh lệch tỷ giá	LNST chưa phân phối và các quỹ	Các khoản mục khác	Tổng cộng
A	1	2	3	4	5	6	7	8	9
Số dư đầu năm trước	575,096,750,000								575,096,750,000
- Tăng vốn trong năm trước									
 Lãi trong năm trước 									
- Tăng khác									
- Giảm vốn trong năm trước									
 Lỗ trong năm trước 									
- Giảm khác									
Số dư đầu năm nay	575,096,750,000								575,096,750,000
- Tăng vốn trong năm nay									
- Lãi trong năm nay		To the				14. 15			
- Tăng khác									
- Giảm vốn trong năm nay									
- Lỗ trong năm nay									
- Giảm khác									
Số dư cuối năm nay	575,096,750,000								575,096,750,000

b- Chi tiết vốn đầu tư của chủ sở hữu

Chỉ tiêu	Cuối kỳ	Đầu kỳ
 Vốn góp của công ty mẹ (nếu là công ty con) 		
- Vốn góp của các đối tượng khác		
Cộng		

c- Các giao dịch về vốn với các chủ sở hữu và phân phối cổ tức, chia lợi nhuận

Chỉ tiêu	Kỳ này	Kỳ trước
- Vốn đầu tư của chủ sở hữu		
+ Vốn góp đầu năm		2.34



+ Vốn góp tăng trong năm		
+ Vốn góp giảm trong năm		
+ Vốn góp cuối năm		
- Cổ tức, lợi nhuận đã chia		

d. Cổ phiếu

Chỉ tiêu	Cuối kỳ	Đầu kỳ
- Số lượng cổ phiếu đăng ký phát hành		
- Số lượng cổ phiếu đã bán ra công chúng		
+ Cổ phiếu phổ thông		
+ Cổ phiếu ưu đãi (loại được phân loại là VCSH)	7	
- Số lượng cổ phiếu được mua lại (cổ phiếu quỹ)		
+ Cổ phiếu phổ thông		
+ Cổ phiếu ưu đãi (loại được phân loại là VCSH)		
- Số lượng cổ phiếu đang lưu hành		
+ Cổ phiếu phổ thông		
+ Cổ phiếu ưu đãi (loại được phân loại là VCSH)		

^{*} Mệnh giá cổ phiếu đang lưu hành:

đ- Cổ tức

-....

- Cổ tức đã công bố sau ngày kết thúc kỳ kế toán năm
- + Cổ tức đã công bố trên cổ phiếu phổ thông:
- + Cổ tức đã công bố trên cổ phiếu ưu đãi:
- Cổ tức của cổ phiếu ưu đãi lũy kế chưa được ghi nhận

e- Các quỹ của doanh nghiệp

- Quỹ đầu tư phát triển:
- Quỹ hỗ trợ sắp xếp doanh nghiệp
- Quỹ khác thuộc vốn chủ sở hữu:

g- Thu nhập và chi phí, lãi hoặc lỗ được ghi nhận trực tiếp vào vốn chủ sở hữu theo quy định của các chuẩn mực kế toán cụ thể:

26. Chênh lệch đánh giá lại tài sản

Chỉ tiêu	Kỳ này	Kỳ trước
Lí do thay đổi giữa số đầu năm và cuối năm (đánh giá lại trong trường hợp nào,		
tài sản nào được đánh giá lại, theo quyết định nào?).		

27. Chênh lệch tỷ giá

Chỉ tiêu	Kỳ này	Kỳ trước
- Chênh lệch tỷ giá do chuyển đổi BCTC lập bằng ngoại tệ sang VND		
- Chênh lệch tỷ giá phát sinh vì các nguyên nhân khác (nói rõ nguyên nhân)		

28. Nguồn kinh phí

Chỉ tiêu	Kỳ này	Kỳ trước
- Nguồn kinh phí được cấp trong năm		

20189
NG '
i PHÂ
AAC G
14 - TP

- Chi sự nghiệp	1	
- Nguồn kinh phí còn lại cuối năm		

29. Các khoản mục ngoài Bảng cân đối kế toán

a) Tài sản thuê ngoài: Tổng số tiền thuê tối thiểu trong tương lai của hợp đồng thuê hoạt động tài sản không hủy ngang theo các thời hạn

Chỉ tiêu	Cuối kỳ	Đầu kỳ
- Từ 1 năm trở xuống;		
- Trên 1 năm đến 5 năm;		
- Trên 5 năm;		

b) Tài sản nhận giữ hộ: Doanh nghiệp phải thuyết minh chi tiết về số lượng, chủng loại, quy cách, phẩm chất tại thời điểm cuối kỳ:

Mã hàng	Tên hàng	Chủng loại, quy cách, phẩm chất	ĐVT	Số lượng
	- Vật tư hàng hoá nhận giữ hộ, gia	\$60-00 T-\$60.00 T-\$00.00		
	công, nhận ủy thác: - Hàng hoá nhận bán hộ, nhận ký gửi,			
	nhận cầm cố, thế chấp:			

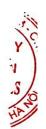
- c) Ngoại tệ các loại:Doanh nghiệp phải thuyết minh chi tiết số lượng từng loại ngoại tệ tính theo nguyên tệ. Vàng tiền tệ phải trình bày khối lượng theo đơn vị tính trong nước và quốc tế Ounce, thuyết minh giá trị tính theo USD
- d) Vàng tiền tệ: Doanh nghiệp phải thuyết minh chi tiết giá gốc, số lượng (theo đơn vị tính quốc tế) và chủng loại các loại vàng tiền tệ
- đ) Nợ khó đòi đã xử lý: Doanh nghiệp phải thuyết minh chi tiết giá trị (theo nguyên tệ và VND) các khoản nợ khó đòi đã xử lý trong vòng 10 năm kể từ ngày xử lý theo từng đối tượng, nguyên nhân đã xoá số kế toán nợ khó đòi
- e) Các thông tin khác về các khoản mục ngoài Bảng cân đối kế toán
- 30. Các thông tin khác do doanh nghiệp tự thuyết minh, giải trình.

VII - Thông tin bổ sung cho các khoản mục trình bày trong Báo cáo kết quả hoạt động kinh doanh

1. Tổng doanh thu bán hàng và cung cấp dịch vụ (Mã số 01)

Chỉ tiêu	Kỳ này	Kỳ trước
a. Doanh thu		
- Doanh thu bán hàng	948,824,950	436,000,000
- Doanh thu cung cấp dịch vụ		
- Doanh thu hợp đồng xây dựng		
+ Doanh thu của hợp đồng xây dựng được ghi nhận trong kỳ;		
+ Tổng doanh thu lũy kế của hợp đồng xây dựng được ghi nhận đến thời điểm		
lập báo cáo tài chính;		
Cộng	948,824,950	436,000,000
b) Doanh thu đối với các bên liên quan (chi tiết từng đối tượng).		
c) Trường hợp ghi nhận doanh thu cho thuê tài sản là tổng số tiền nhận trước, doanh nghiệp phải thuyết minh thêm để so sánh sự khác biệt giữa việc ghi nhận doanh thu theo phương pháp phân bổ dần theo thời gian cho thuê; Khả năng suy giảm lợi nhuận và luồng tiền trong tương lai do đã ghi nhận doanh thu đối với toàn bộ số tiền nhận trước.		

2. Các khoản giảm trừ doanh thu (Mã số 02)



Chỉ tiêu	Kỳ này	Kỳ trước
- Chiết khấu thương mại		
- Giảm giá hàng bán		
- Hàng bán bị trả lại		
Cộng		

3. Giá vốn hàng bán (Mã số 11)

Chỉ tiêu	Kỳ này	Kỳ trước
- Giá vốn của hàng hóa đã bán	885,052,364	355,000,000
- Giá vốn của thành phẩm đã bán		
Trong đó: Giá vốn trích trước của hàng hóa, thành phẩm bất động sản đã bán bao gồm:		
+ Hạng mục chi phí trích trước		
+ Giá trị trích trước vào chi phí của từng hạng mục		
+ Thời gian chi phí dự kiến phát sinh.	1998	
- Giá vốn của dịch vụ đã cung cấp		
- Giá trị còn lại, chi phí nhượng bán, thanh lý của BĐS đầu tư		
- Chi phí kinh doanh bất động sản đầu tư		
- Giá trị hàng tồn kho mất mát trong kỳ		
- Giá trị từng loại hàng tồn kho hao hụt ngoài định mức trong kỳ		
- Dự phòng giảm giá hàng tồn kho		
- Các khoản ghi giảm giá vốn hàng bán		il.
Cộng	885,052,364	355,000,000

4. Doanh thu hoạt động tài chính (Mã số 21)

Chỉ tiêu	Kỳ này	Kỳ trước
- Lãi tiền gửi, tiền cho vay		
- Lãi bán các khoản đầu tư		
- Cổ tức, lợi nhuận được chia		
- Lãi chênh lệch tỷ giá		
- Lãi bán hàng trả chậm, chiết khấu thanh toán		
- Doanh thu hoạt động tài chính khác	24,022	245,239,497
Cộng	24,022	245,239,497

5. Chi phí tài chính (Mã số 22)

Chỉ tiêu	Kỳ này	Kỳ trước
- Lãi tiền vay		
- Chiết khấu thanh toán, lãi bán hàng trả chậm		
- Lỗ do thanh lý các khoản đầu tư tài chính		
- Lỗ chênh lệch tỷ giá		
- Dự phòng giảm giá chứng khoán kinh doanh và tổn thất đầu tư		
- Chi phí tài chính khác	(309,274,181)	2,526,377,883
- Các khoản ghi giảm chi phí tài chính.		
Cộng	(309,274,181)	2,526,377,883

6. Thu nhập khác

Chỉ tiêu	Kỳ này	Kỳ trước
- Thanh lý, nhượng bán TSCĐ;		
- Lãi do đánh giá lại tài sản;		
- Tiền phạt thu được;		
- Thuế được giảm;		
- Các khoản khác.	22,000	
Cộng	22,000	

7. Chi phí khác

Chỉ tiêu	Kỳ này	Kỳ trước
- Giá trị còn lại TSCĐ và chi phí thanh lý, nhượng bán TSCĐ;	Lesson de Agello	
- Lỗ do đánh giá lại tài sản;	the thirty and the committee of	
- Các khoản bị phạt;		/019
- Các khoản khác.	1,613,798	2/361/800
Cộng	1,613,798	2,351,000
		≥ C

8. Chi phí bán hàng và chi phí quản lý doanh nghiệp

Chỉ tiêu	Kỳ này	Kỳ trước
 a) Các khoản chỉ phí quản lý doanh nghiệp phát sinh trong kỳ 	932,688,036	538,917,479
- Chi tiết các khoản chiếm từ 10% trở lên trên tổng chi phí QLDN;		
- Các khoản chi phí QLDN khác.	932,688,036	538,917,479
b) Các khoản chi phí bán hàng phát sinh trong kỳ		
- Chi tiết các khoản chiếm từ 10% trở lên trên tổng chi phí bán hàng;		
- Các khoản chi phí bán hàng khác.		
c) Các khoản ghi giảm chi phí bán hàng và chi phí quản lý doanh nghiệp		12,285,425
- Hoàn nhập dự phòng bảo hành sản phẩm, hàng hóa;		
- Hoàn nhập dự phòng tái cơ cấu, dự phòng khác;		
- Các khoản ghi giảm khác.		12,285,425

9. Chi phí sản xuất kinh doanh theo yếu tố

Chỉ tiêu	Kỳ này	Kỳ trước	
- Chi phí nguyên liệu, vật liệu	856,773	10,303,453	
- Chi phí nhân công	295,723,400	317,836,961	
- Chi phí khấu hao tài sản cố định			
- Chi phí dịch vụ mua ngoài	590,438,885	168,901,041	
- Chi phí khác bằng tiền	42,668,978	24,732,345	
Cộng	929,688,036	521,773,80	

10. Chi phí thuế thu nhập doanh nghiệp hiện hành (Mã số 51)

Chỉ tiêu	Kỳ này	Kỳ trước
- Chi phí thuế thu nhập doanh nghiệp tính trên thu nhập chịu thuế năm hiện hành	The state of the control of the state of the	(63,029,635)
- Điều chinh chi phí thuế thu nhập doanh nghiệp của các năm trước vào chi phí thuế thu nhập hiện hành năm nay		
- Tổng chi phí thuế thu nhập doanh nghiệp hiện hành		(63,029,635)

11. Chi phí thuế thu nhập doanh nghiệp hoãn lại (Mã số 52)

Chỉ tiêu	Kỳ này	Kỳ trước
- Chi phí thuế thu nhập doanh nghiệp hoãn lại phát sinh từ các khoản chênh lệch tạm thời phải chịu thuế		
- Chi phí thuế thu nhập doanh nghiệp hoãn lại phát sinh từ việc hoàn nhập tài sản thuế thu nhập hoãn lại		
- Thu nhập thuế thu nhập doanh nghiệp hoãn lại phát sinh từ các khoản chênh lệch tạm thời được khấu trừ		
- Thu nhập thuế thu nhập doanh nghiệp hoãn lại phát sinh từ các khoản lỗ tính thuế và ưu đãi thuế chưa sử dụng		
- Thu nhập thuế thu nhập doanh nghiệp hoãn lại phát sinh từ việc hoàn nhập thuế thu nhập hoãn lại phải trả		
- Tổng chi phí thuế thu nhập doanh nghiệp hoãn lại		

VIII. Thông tin bổ sung cho các khoản mục trình bày trong báo cáo lưu chuyển tiền tệ

1. Các giao dịch không bằng tiền ảnh hưởng đến báo cáo lưu chuyển tiền tệ và các khoản tiền do doanh nghiệp nắm giữ nhưng không được sử dụng

Chỉ tiêu	Kỳ này	Kỳ trước
- Mua tài sản bằng cách nhận các khoản nợ liên quan trực tiếp hoặc thông qua nghiệp vụ cho thuê tài chính		
- Mua doanh nghiệp thông qua phát hành cổ phiếu		
- Chuyển nợ thành vốn chủ sở hữu		
- Các giao dịch phi tiền tệ khác		

- 2. Các khoản tiền do doanh nghiệp nắm giữ nhưng không được sử dụng: Trình bày giá trị và lý do của các khoản tiền và tương đượng tiền lớn do doanh nghiệp nắm giữ nhưng không được sử dụng do có sự hạn chế của pháp luật hoặc các ràng buộc khác mà doanh nghiệp phải thực hiện.
- 3. Số tiền đi vay thực thu trong kỳ:
- Tiền thu từ đi vay theo khế ước thông thường;
- Tiền thu từ phát hành trái phiếu thường;
- Tiền thu từ phát hành trái phiếu chuyển đổi;
- Tiền thu từ phát hành cổ phiếu ưu đãi phân loại là nợ phải trả;
- Tiền thu từ giao dịch mua bán lại trái phiếu Chính phủ và REPO chứng khoán;
- Tiền thu từ đi vay dưới hình thức khác.
- 4. Số tiền đã thực trả gốc vay trong kỳ:
- Tiền trả nợ gốc vay theo khế ước thông thường;
- Tiền trả ng gốc trái phiếu thường;
- Tiền trả nợ gốc trái phiếu chuyển đổi;
- Tiền trả nợ gốc cổ phiếu ưu đãi phân loại là nợ phải trả;
- Tiền chi trả cho giao dịch mua bán lại trái phiếu Chính phủ và REPO chứng khoán;
- Tiền trả nơ vay dưới hình thức khác

IX- Những thông tin khác

- 1- Những khoản nợ tiềm tàng, khoản cam kết và những thông tin tài chính khác:
- 2 Những sự kiện phát sinh sau ngày kết thúc kỳ kế toán năm:
- 3 Thông tin về các bên liên quan:
- 4 Trình bày tài sản, doanh thu, kết quả kinh doanh theo bộ phận (theo lĩnh vực kinh doanh hoặc khu vực địa lý) theo quy định của chuẩn mực kế toán số 28 "Báo cáo bô phân":
- 5 Thông tin so sánh (những thay đổi về thông tin trong báo cáo tài chính của các niên đô kế toán trước):

- 6 Thông tin về hoạt động liên tục:
- 7 Những thông tin khác:

Người lập biểu

(Ký, họ tên)

donne

Nguyão Thi Mỹ

Kế toán trưởng

(Ký, họ tên)

Nguyên Minh Dic

Lập, Ngày .02 tháng 10 năm 2019

Chủ tịch HĐQT kiểm TGĐ

TOO TRANSPORT dong dấu)

CÔNG TY CỔ PHẨN

DAMAC GLS

(Hồ CH HĐỢT ĐỆM TỔNG GIÁM ĐỐC Hoàng Văn Long

200

CÔNG TY CP DAMAC GLS

CỘNG HOÀ XÃ HỘI CHỦ NGHĨA VIỆT NAM Độc lập – Tự do – Hạnh phúc

Số: QQ/2019/DAMAC/CV V/v: Giải trình về chênh lệch số liệu BCTC quý 3 năm 2019 so với cùng kỳ năm trước.

Hà Nội, ngày & tháng Onăm 2019

Kính gửi:

- Ủy Ban Chứng khoán Nhà nước

- Sở Giao dịch chứng khoán TP Hà Nội

Tên tổ chức:

Công ty Cổ phần Damac GLS

Mã chứng khoán:

KSH

Tru sở chính:

Số 99 An Trạch, P.Quốc Tử Giám, Q.Đống Đa, Tp.Hà Nội

Điện thoại:

04. 39364695

Trước tiên, Công ty Cổ Phần Damac GLS xin trân trọng cảm ơn sự quan tâm giúp đỡ của Quý cơ quan trong thời gian qua.

Chúng tôi xin làm rõ vấn đề chênh lệch giữa số liệu Báo cáo tài chính Quý 3 năm 2019 so với cùng kỳ năm trước như sau:

1.BCTC riêng

Khoản mục	Năm 2019	Năm 2018	Chênh lêch
Lợi nhuận sau thuế TNDN	(31,105,846)	(51,445,684)	20,339,838

Theo báo cáo KQKD Quý 3 năm 2019 lợi nhuận sau thuế TNDN là (31,105,846) đồng, lợi nhuận sau thuế TNDN Quý 3 năm 2018 là (51,445,684) đồng .Lợi nhuận sau thuế TNDN Quý 3 năm 2019 tăng 20,339,838 đồng so với cùng kỳ năm ngoái. Nguyên nhân chủ yếu do chi phí quản lý doanh nghiệp Quý 3 năm 2018 tăng 81,043,389 đồng, lợi nhuận gộp Quý 3 năm 2018 giảm so với Quý 3 năm 2019 là 58,500,586 đ

2. BCTC họp nhất

Khoản mục	Năm 2019	Năm 2018	Chênh lệch
Lợi nhuận sau thuế TNDN	24,277,747	4,843,189,749	(4,818,912,002)

Theo báo cáo KQKD hợp nhất Quý 3 năm 2019 lợi nhuận sau thuế TNDN là 24,277,747 đồng, lợi nhuận sau thuế TNDN Quý 3 năm 2018 là 4,843,189,749 đồng chênh lệch giảm lãi 4,818,912,002 đồng.

Nguyên nhân là do:

- + BCTC Quý 3 năm 2018 hợp nhất KQKD của các công ty con gồm: công ty CP DVTM tổng hợp Huy Hoàng, công ty TNHH Đầu tư Tam Nguyên.
- + BCTC Quý 3 năm 2019 công ty đã thoái vốn tại các công ty con gồm: công ty CP DVTM tổng hợp Huy Hoàng, công ty TNHH Đầu tư Tam Nguyên nên KQKD Quý 3 năm 2019 không chịu ảnh hưởng từ HĐKD của các công ty con này.

Trên đây là những giải trình của Công ty CP Damac GLS liên quan đến Báo cáo tài chính Quý 3 năm 2019 do công ty lập chưa được kiểm toán.

Công ty rất mong tiếp tục nhận được sự quan tâm của quý cơ quan.

Trân trọng./

Nơi nhân:

- Như trên
- Luu KT-TH

Chủ tịch HĐOT kiếm TGĐ
CÓ PHÂN
DAMAC GLS
DAMAC GLS
CÓ PHÂN
DAMAC GLS
CÓ PHÂN
C