

QUỸ ETF SSIAM VNX50

CỘNG HOÀ XÃ HỘI CHỦ NGHĨA VIỆT NAM
Độc lập - Tự do - Hạnh phúc
THE SOCIALIST REPUBLIC OF VIETNAM
Independence - Freedom - Happiness

Số/No.: 182 /2023/TB-SSIAM-NVQ

Hà Nội, ngày 07 tháng 02 năm 2023
Ha Noi, 07 February 2023

CÔNG BỐ THÔNG TIN ĐỊNH KỲ
PERIODIC INFORMATION DISCLOSURE

Kính gửi/ To: - Ủy ban Chứng khoán Nhà nước/*The State Securities Commission*
- Sở Giao dịch chứng khoán TP.HCM/*Hochiminh City Stock Exchange*

- Tên CTQLQ/ *Name of Fund Management Company*: Công Ty TNHH Quản Lý Quỹ SSI
- Tên tổ chức / *Organization name*: Quỹ ETF SSIAM VNX50
- Mã chứng khoán/ *Security Symbol*: FUESSV50
- Địa chỉ trụ sở chính/ *Address*: Tầng 5, Tòa nhà số 1C Ngô Quyền, Quận Hoàn Kiếm, Hà Nội
- Điện thoại/ *Telephone*: 0243.9366321
- Fax: 0243.9366337
- Người thực hiện công bố thông tin/ *Published by*: Bà Tô Thùy Linh
- Chức vụ/ *Position*: Phó Tổng Giám Đốc/ *COO*

Nội dung thông tin công bố (*)/ Content of Information disclosure (*):

Báo cáo hoạt động đầu tư tháng 01/2023.

Monthly Report on investment January 2023.

Thông tin này đã được công bố trên trang thông tin điện tử của Công ty/Quỹ vào ngày 07/02/2023 tại đường dẫn: <https://www.ssi.com.vn/ssiam/san-pham-va-dich-vu-ssiam>.

*This information was disclosed on Company/Fund's Portal on 07 February 2023 at:
<https://www.ssi.com.vn/ssiam/san-pham-va-dich-vu-ssiam>.*

Tôi cam kết các thông tin công bố trên đây là đúng sự thật và hoàn toàn chịu trách nhiệm trước pháp luật về nội dung các thông tin đã công bố./

I declare that all information provided in this paper is true and accurate; I shall be legally responsible for any misrepresentation.

*Tài liệu đính kèm/
Attachment:
Báo cáo hoạt động đầu tư tháng
01.2023 Quỹ ETF SSLAM VNX50
Monthly Report on investment January
2023 of SSLAM VNX50 ETF*

Người công bố thông tin
Publisher



Lê Thùy Linh
PHÓ TỔNG GIÁM ĐỐC



Mẫu số B01 - ETF. Báo cáo thu nhập
Template B01 - ETF. Statement of Comprehensive Income

(Ban hành kèm theo Thông tư số 181/2015/TT-BTC ngày 13 tháng 11 năm 2015 của Bộ Tài chính hướng dẫn thành lập và quản lý quỹ hoán đổi danh mục)
(Issued in association with Circular 181/2015/TT-BTC guiding establishment and management of Exchange Traded Fund)

BÁO CÁO THU NHẬP
STATEMENT OF COMPREHENSIVE INCOME

Tháng 01 năm 2023 / January 2023

- Tên công ty quản lý quỹ:**
Management Fund Company name:
- Tên ngân hàng giám sát:**
Supervising bank:
- Tên Quỹ:**
Fund name:
- Ngày lập báo cáo:**
Reporting Date:

Công Ty TNHH Quản Lý Quỹ SSI
SSI Asset Management Company Limited
Ngân Hàng TMCP Đầu tư và Phát triển Việt Nam - Chi nhánh Hà Thành
Bank for Investment and Development of Vietnam Jsc - Hathanh Branch
Quỹ ETF SSIAM VNX50
SSIAM VNX50 ETF
Ngày 01 tháng 02 năm 2023
01/02/2023

Đơn vị tính/Currency: VND

TT / NO	CHỈ TIÊU / INDICATORS	MÃ SỐ / CODE	NĂM BÁO CÁO / THIS YEAR		NĂM TRƯỚC / LAST YEAR	
			KỲ BÁO CÁO / THIS PERIOD	LŨY KẾ TỪ ĐẦU NĂM ĐẾN CUỐI KỲ BÁO CÁO / ACCUMULATED FROM THE BEGINNING OF THIS YEAR	CÙNG KỲ NĂM TRƯỚC / SAME PERIOD LAST YEAR	LŨY KẾ TỪ ĐẦU NĂM ĐẾN CUỐI KỲ NÀY NĂM TRƯỚC / ACCUMULATED FROM THE BEGINNING OF LAST YEAR
I.	THU NHẬP, DOANH THU HOẠT ĐỘNG ĐẦU TƯ INVESTMENT INCOME	01	15,179,117,564	15,179,117,564	(9,536,821,721)	(9,536,821,721)
1.1	Cổ tức được chia Dividend income	02	25,998,100	25,998,100	191,100,000	191,100,000
1.2	Tiền lãi được nhận Interest income	03	15,314	15,314	128,879	128,879
1.3	Thu nhập từ Trái tức Income from Bond Coupon	-	-	-	-	-
1.4	Lãi (lỗ) bán các khoản đầu tư Realized gain (losses) from disposal investments	04	153,620,675	153,620,675	976,648,833	976,648,833
	Lãi (lỗ) bán các khoản đầu tư Realized gain (losses) from disposal investments		(15,530,244)	(15,530,244)	976,648,833	976,648,833
	Lãi (lỗ) trong giao dịch hoán đổi chứng chỉ quỹ Realized gain (losses) from exchange trade fund certificate		169,150,919	169,150,919	-	-
	Lãi (lỗ) giao dịch chứng khoán hạn chế trong giao dịch hoán đổi chứng chỉ quỹ		-	-	-	-
1.5	Chênh lệch tăng, giảm đánh giá lại các khoản đầu tư chưa thực hiện Unrealized gain (losses) from investment revaluation	05	14,999,483,475	14,999,483,475	(10,704,699,433)	(10,704,699,433)
1.6	Doanh thu khác Other income	06	-	-	-	-
1.7	Chênh lệch lãi, lỗ tỷ giá hối đoái đã và chưa thực hiện Realized and unrealized gain (losses) from foreign exchange	07	-	-	-	-
1.8	Doanh thu khác về đầu tư Other investment income	08	-	-	-	-
II.	CHI PHÍ ĐẦU TƯ INVESTMENT EXPENSE	10	1,165,527	1,165,527	5,692,887	5,692,887
2.1	Chi phí giao dịch mua, bán các khoản đầu tư Expense for purchasing and selling investments	11	1,165,527	1,165,527	5,692,887	5,692,887
	Phí môi giới Brokerage fee	11.1	1,165,527	1,165,527	5,692,887	5,692,887
	Chi phí thanh toán bù trừ Clearing Settlement Fee	11.2	-	-	-	-
2.2	Chi phí đầu tư khác Other investments expense	15	-	-	-	-
III.	CHI PHÍ HOẠT ĐỘNG CỦA QUỸ OPERATING EXPENSE	20	175,390,132	175,390,132	257,860,939	257,860,939
3.1	Phí quản lý Quỹ Management fee	20.1	79,457,231	79,457,231	168,036,901	168,036,901
3.2	Phí dịch vụ lưu ký tài sản Quỹ Custodian fee	20.2	22,202,781	22,202,781	22,110,910	22,110,910
	Phí dịch vụ lưu ký - bảo quản tài sản Custodian service - Safekeeping fee	20.2.1	20,000,000	20,000,000	20,000,000	20,000,000
	Phí dịch vụ lưu ký - giao dịch thanh toán bù trừ chứng khoán Custodian service - Transaction fee	20.2.2	282,956	282,956	424,822	424,822
	Phí dịch vụ lưu ký - giao dịch hoán đổi Custodian service - Transaction fee for exchange traded transaction	20.2.3	-	-	-	-
	Phí dịch vụ lưu ký tại VSD Custodian service - VSD fee	20.2.4	1,919,825	1,919,825	1,686,088	1,686,088
3.3	Phí dịch vụ giám sát Supervising fee	20.3	5,500,000	5,500,000	5,690,790	5,690,790

TT / NO	CHỈ TIÊU / INDICATORS	MÃ SỐ / CODE	NĂM BÁO CÁO/ THIS YEAR		NĂM TRƯỚC/ LAST YEAR	
			KỲ BÁO CÁO/ THIS PERIOD	LŨY KẾ TỪ ĐẦU NĂM ĐẾN CUỐI KỲ BÁO CÁO/ ACCUMULATED FROM THE BEGINNING OF THIS YEAR	CÙNG KỲ NĂM TRƯỚC/ SAME PERIOD LAST YEAR	LŨY KẾ TỪ ĐẦU NĂM ĐẾN CUỐI KỲ NÀY NĂM TRƯỚC/ ACCUMULATED FROM THE BEGINNING OF LAST YEAR
3.4	Phí dịch vụ quản trị Quỹ Fund administrative fee	20.4	16,500,000	16,500,000	16,500,000	16,500,000
3.5	Phí dịch vụ đại lý chuyển nhượng Transfer agent fee	20.5	5,500,000	5,500,000	5,500,000	5,500,000
3.6	Phí dịch vụ khác của Nhà cung cấp dịch vụ cho Quỹ Other service fees	20.6	11,793,132	11,793,132	11,440,732	11,440,732
3.7	Chi phí họp, Đại hội Quỹ Meeting and General Meeting expense	20.7	-	-	-	-
3.8	Chi phí kiểm toán Audit expense	20.8	6,539,729	6,539,729	5,605,482	5,605,482
3.9	Chi phí thanh lý tài sản Quỹ Asset disposal expense	20.9	-	-	-	-
3.10	Chi phí hoạt động khác Other operating expense	20.10	27,897,259	27,897,259	22,976,124	22,976,124
	Phí thiết lập quỹ Establishment fee	20.10.1	-	-	-	-
	Phí niêm yết, phí đăng ký chứng khoán Listing fee	20.10.2	4,500,000	4,500,000	-	-
	Phí ngân hàng Bank charges	20.10.3	-	-	-	-
	Phí thiết kế, in ấn, gửi thư... Designing, printing, posting... expense	20.10.4	-	-	-	-
	Thù lao ban đại diện Quỹ Remuneration of Fund's Board of Representatives	20.10.5	20,000,000	20,000,000	20,000,000	20,000,000
	Chi phí họp và chi phí công tác của ban đại diện Quỹ Fund's Board of Representatives meeting expense & travelling expense	20.10.6	-	-	-	-
	Phí quản lý thường niên phải trả cho UBCKNN, HOSE Annual management fee paid to SSC, listing fee to HOSE	20.10.7	3,397,259	3,397,259	2,976,124	2,976,124
	Phí thực hiện quyền trả cho VSD Expenses for getting the list of investors from VSD	20.10.10	-	-	-	-
	Chi phí khác Other expenses	20.10.11	-	-	-	-
IV	KẾT QUẢ HOẠT ĐỘNG ĐẦU TƯ GAIN (LOSSES) FROM INVESTMENT (23 = 01-10-20)	23	15,002,561,905	15,002,561,905	(9,800,375,547)	(9,800,375,547)
V	KẾT QUẢ THU NHẬP VÀ CHI PHÍ KHÁC OTHER INCOME AND EXPENSE	24	-	-	-	-
5.1	Thu nhập khác Other income	24.1	-	-	-	-
5.2	Chi phí khác Other expense	24.2	-	-	-	-
VI	TỔNG LỢI NHUẬN KẾ TOÁN TRƯỚC THUẾ PROFIT BEFORE TAX (30=23+24)	30	15,002,561,905	15,002,561,905	(9,800,375,547)	(9,800,375,547)
6.1	Lợi nhuận/(lỗ) đã thực hiện Realized profit (losses)	31	3,078,430	3,078,430	904,323,886	904,323,886
6.2	Lợi nhuận/(lỗ) chưa thực hiện Unrealized profit (losses)	32	14,999,483,475	14,999,483,475	(10,704,699,433)	(10,704,699,433)
VII	CHI PHÍ THUẾ TNDN CORPORATE INCOME TAX	40	-	-	-	-
VIII	LỢI NHUẬN KẾ TOÁN SAU THUẾ TNDN PROFIT AFTER TAX (41=30-40)	41	15,002,561,905	15,002,561,905	(9,800,375,547)	(9,800,375,547)

Người lập biểu
(Ký, họ tên)

Nguyệt

Phạm Thị Nguyệt

Kế toán trưởng
(Ký, họ tên)

K

KẾ TOÁN TRƯỞNG
Thái Huyền Ngọc

Tổng giám đốc
(Ký, họ tên, đóng dấu)



Linh
Lê Thùy Linh
PHÓ TỔNG GIÁM ĐỐC



Mẫu số B02 - ETF. Báo cáo tình hình tài chính
Template B02 - ETF. Statement of Financial Position

(Ban hành kèm theo Thông tư số 181/2015/TT-BTC ngày 13 tháng 11 năm 2015 của Bộ Tài chính hướng dẫn thành lập và quản lý quỹ hoán đổi danh mục)
(Issued in association with Circular 181/2015/TT-BTC guiding establishment and management of Exchange Traded Fund)

BÁO CÁO TÌNH HÌNH TÀI CHÍNH
STATEMENT OF FINANCIAL POSITION

Tại ngày 31 tháng 01 năm 2023 - As at 31 Jan 2023

1. Tên công ty quản lý quỹ: Management Fund Company name:	Công Ty TNHH Quản Lý Quỹ SSI SSI Asset Management Company Limited
2. Tên ngân hàng giám sát: Supervising bank:	Ngân Hàng TMCP Đầu tư và Phát triển Việt Nam - Chi nhánh Hà Thành Bank for Investment and Development of Vietnam Jsc - Hathanh Branch
3. Tên Quỹ: Fund name:	Quỹ ETF SSIAM VNX50 SSIAM VNX50 ETF
4. Ngày lập báo cáo: Reporting Date:	Ngày 01 tháng 02 năm 2023 01/02/2023

Đơn vị tính/Currency: VND

STT/ NO	CHỈ TIÊU/ INDICATORS	Mã số	Thuyết minh	KỲ BÁO CÁO/ THIS PERIOD	KỲ TRƯỚC/ LAST PERIOD
I.	TÀI SẢN ASSETS			-	-
1.	Tiền gửi ngân hàng và các khoản tương đương tiền Cash at bank and cash equivalent	110		68,000,532	9,300,824
	<i>Trong đó: In which:</i>			-	-
1.1	Tiền gửi ngân hàng cho hoạt động của Quỹ Cash at bank for Fund's operation	111		68,000,532	9,300,824
2.	Các khoản đầu tư thuần Investments	120		145,189,084,400	140,764,623,250
2.1	Các khoản đầu tư Investments	121		145,189,084,400	140,764,623,250
	Cổ phiếu Shares	121.1		145,189,084,400	140,764,623,250
	Trái phiếu Bonds	121.2		-	-
	Quyền mua Rights	121.3		-	-
	Tiền gửi có kỳ hạn hơn 3 tháng Deposit greater than 3 months	121.4		-	-
	Chứng chỉ tiền gửi ghi danh Registered Deposit Certificate	121.5		-	-
	Đầu tư khác Other Investments	121.6		-	-
2.2	Dự phòng giảm giá tài sản nhận thế chấp Impairment of devaluation of assets as pledge	122		-	-
3.	Các khoản phải thu Receivables	130		185,446,548	269,396,000
3.1	Phải thu về bán các khoản đầu tư Receivables from investments sold but not yet settled	131		-	-
	<i>Trong đó: Phải thu khó đòi về bán các khoản đầu tư In which: Overdue receivables from selling investments</i>	132		-	-
3.2	Phải thu và dự thu cổ tức, tiền lãi các khoản đầu tư Dividend and interest receivables	133		157,994,500	269,396,000
3.2.1	Phải thu cổ tức, tiền lãi đến ngày nhận Dividend and interest receivables	134		-	-



2

STT/ NO	CHỈ TIÊU/ INDICATORS	Mã số	Thuyết minh	KỲ BÁO CÁO/ THIS PERIOD	KỲ TRƯỚC/ LAST PERIOD
	<i>Trong đó: Phải thu khó đòi về cổ tức, tiền lãi đến ngày nhận nhưng chưa nhận được</i> <i>In which: Overdue receivables from dividend, interest income</i>	135		-	-
3.2.2	Dự thu cổ tức, tiền lãi chưa đến ngày nhận Accrual dividend, interest income	136		157,994,500	269,396,000
	<i>Dự thu cổ tức</i> <i>Dividend receivables</i>	136.1		157,994,500	269,396,000
	<i>Dự thu trái tức</i> <i>Receivables from bond coupon</i>			-	-
3.3	Các khoản phải thu khác Other receivables	137		27,452,048	-
	<i>Dự thu lãi tiền gửi - tiền gửi có kỳ hạn không quá 3 tháng</i> <i>Interest receivables from term-deposit less than 3 months</i>	137.1		-	-
	<i>Trả trước phí tổ chức đại hội thường niên</i> <i>Prepaid expense for AGM organization</i>	137.2		-	-
	<i>Các khoản đặt cọc và ứng trước</i> <i>Deposit suspense</i>	137.3		27,452,048	-
	<i>Phải thu khác</i> <i>Other receivables</i>	137.4		-	-
3.4	<i>Dự phòng nợ phải thu khó đòi (*)</i> <i>Provision for doubtful debt</i>	138		-	-
	TỔNG TÀI SẢN TOTAL ASSETS	200		145,442,531,480	141,043,320,074
II.	NỢ PHẢI TRẢ TOTAL LIABILITIES	II		-	-
1.	Vay ngắn hạn Shortterm loans	311		-	-
2.	Phải trả về mua các khoản đầu tư Payables for securities bought but not yet settled	312		-	-
3.	Phải trả phí phát hành, mua lại chứng chỉ quỹ cho Đại lý phân phối và công ty quản lý quỹ Subscription and Redemption fee payable to distributors and fund management company	313		-	-
4.	Thuế và các khoản phải nộp Nhà nước Tax payables and obligations to the State Budget	314		-	-
5.	Phải trả thu nhập cho Nhà đầu tư Profit distribution payables	315		-	-
	Phải trả nhà đầu tư trên tài sản giữ hộ Payables to investors for investment bought on behalf	315.1		-	-
	Phải trả nhà đầu tư trên cổ tức đã thu Payables to investors for collected dividend	315.2		-	-
6.	Chi phí phải trả Expense Accruals	316		59,539,729	33,000,000
	<i>Phải trả phí môi giới</i> <i>Brokerage fee payable</i>	316.1		-	-
	<i>Trích trước phí kiểm toán</i> <i>Expense accruals- Audit fee</i>	316.2		39,539,729	33,000,000
	<i>Trích trước phí họp đại hội</i> <i>Expense accruals - General meeting</i>	316.3		-	-
	<i>Trích trước thù lao ban đại diện quỹ</i> <i>Expense accruals - Remuneration Payable to Fund's Board of Representatives</i>	316.4		20,000,000	-
	<i>Trích trước chi phí họp và chi phí công tác của ban đại diện</i> <i>Accrual for Board of Representatives meeting expense & travelling expense</i>	316.5		-	-

STT/ NO	CHỈ TIÊU/ INDICATORS	Mã số	Thuyết minh	KỲ BÁO CÁO/ THIS PERIOD	KỲ TRƯỚC/ LAST PERIOD
	<i>Trích trước phí báo cáo thường niên Expense accruals for Annual report</i>	316.6		-	-
7	Phải trả cho Nhà đầu tư về bán Chứng chỉ quỹ Subscription Suspense Payable	317		-	-
8	Phải trả cho Nhà đầu tư về mua lại Chứng chỉ quỹ Redemption payable	318		-	-
9	Phải trả dịch vụ quản lý Quỹ ETF Fund management related service expense payable	319		126,957,231	160,776,024
9.1	<i>Trích trước phải trả phí quản lý Expense accruals for Management fee</i>	319.1		79,457,231	102,276,024
9.2	<i>Phải trả phí lưu ký Custodian fee payables</i>	319.2		20,000,000	20,000,000
	<i>Trích trước phải trả phí dịch vụ lưu ký Expense accruals for Custodian service</i>	319.2.1		20,000,000	20,000,000
	<i>Trích trước phí dịch vụ lưu ký - giao dịch chứng khoán Expense accruals for Custodian service - Transaction fee</i>	319.2.2		-	-
9.3	<i>Trích trước phí giám sát Expense accruals for Supervising fee</i>	319.3		5,500,000	5,500,000
9.4	<i>Trích trước phí quản trị quỹ Expense accruals for Fund administration fee</i>	319.4		16,500,000	16,500,000
9.5	<i>Trích trước phí dịch vụ đại lý chuyển nhượng Expense accruals for Transfer agency fee</i>	319.5		5,500,000	16,500,000
10	Phải trả, phải nộp khác Other payables	320		19,907,099	60,157,511
	<i>Phải trả phí thiết lập quỹ ban đầu Fund initial set-up fee payables</i>	320.1		-	-
	<i>Phải trả phí giao dịch chứng khoán hộ nhà đầu tư Transaction fee Payables on behalf of investors</i>	320.2		-	-
	<i>Dự chi phí cung cấp dịch vụ tính giá trị tài sản ròng tham chiếu (iNAV) cho HOSE Accrual expenses payable to HOSE for iNAV calculation</i>	320.3		9,528,895	30,078,754
	<i>Dự chi phí cấp quyền sử dụng chỉ số cho HOSE Accrual expenses payable to HOSE for Index usage</i>	320.4		9,528,897	30,078,757
	<i>Phải trả phí quản lý thường niên cho UBCKNN Annual management fee paid to SSC</i>	320.5		849,307	-
	<i>Phải trả khác Other payable</i>	320.6		-	-
	TỔNG NỢ PHẢI TRẢ TOTAL LIABILITIES	300		206,404,059	253,933,535
III.	GIÁ TRỊ TÀI SẢN RÒNG CÓ THỂ PHÂN PHỐI CHO NHÀ ĐẦU TƯ NĂM GIỮ CHỨNG CHỈ QUỸ MỞ DISTRIBUTABLE NET ASSET VALUE (I-II)	400		145,236,127,421	140,789,386,539
1.	Vốn góp của các nhà đầu tư Paid up capital	411		91,000,000,000	98,000,000,000
1.1.	<i>Vốn góp phát hành Capital from subscription</i>	412		183,000,000,000	183,000,000,000
1.2.	<i>Vốn góp mua lại Capital from redemption</i>	413		(92,000,000,000)	(85,000,000,000)
2.	Thặng dư vốn góp của Nhà đầu tư Share premium	414		9,106,322,411.00	12,662,143,434
3.	Lợi nhuận chưa phân phối Undistributed earnings	420		45,129,805,010	30,127,243,105

STT/ NO	CHỈ TIÊU/ INDICATORS	Mã số	Thuyết minh	KỲ BÁO CÁO/ THIS PERIOD	KỲ TRƯỚC/ LAST PERIOD
IV.	GIÁ TRỊ TÀI SẢN RÒNG CỦA QUỸ MỞ TRÊN 1 ĐƠN VỊ CHỨNG CHỈ QUỸ NET ASSET VALUE PER FUND CERTIFICATE (IV=(I-II)/III)	430		15,960.01	14,366.26
V.	LỢI NHUẬN ĐÃ PHÂN PHỐI CHO NHÀ ĐẦU TƯ DISTRIBUTED EARNINGS	440			
1.	Lợi nhuận/tài sản đã phân phối cho Nhà đầu tư trong kỳ Distributed earnings assets in the period	441			
2.	Lợi nhuận đã phân phối cho Nhà đầu tư lũy kế từ khi thành lập Quỹ mở đến kỳ lập báo cáo này Accumulated distributed profit/ assets	442			

CÁC CHỈ TIÊU NGOÀI BẢNG CÂN ĐỐI KẾ TOÁN

Đơn vị tính: VND/CCQ

STT/ NO	CHỈ TIÊU/ INDICATORS	Mã số	Thuyết minh	KỲ BÁO CÁO/ THIS PERIOD	KỲ TRƯỚC/ LAST PERIOD
1.	Tài sản nhận thế chấp Assets received as pledge	001			
2.	Nợ khó đòi đã xử lý Written off bad debts	002			
3.	Ngoại tệ các loại Foreign currencies	003			
4.	Số lượng Chứng chỉ quỹ đang lưu hành Number of outstanding fund certificates	004		9,100,000.00	9,800,000.00

Người lập biểu
(Ký, họ tên)

Nguyệt
Phạm Thị Nguyệt

Kế toán trưởng
(Ký, họ tên)

[Signature]

Tổng giám đốc
(Ký, họ tên, đóng dấu)



KẾ TOÁN TRƯỞNG
Mai Huyền Ngọc

Tô Thùy Linh
PHÓ TỔNG GIÁM ĐỐC



Mẫu số B03 - ETF: Mẫu báo cáo thay đổi giá trị tài sản ròng, giao dịch chứng chỉ quỹ
Template B03 - ETF: Report on change of Net Asset Value, trading of Fund Certificate

(Ban hành kèm theo Thông tư số 181/2015/TT-BTC ngày 13 tháng 11 năm 2015 của Bộ Tài chính hướng dẫn thành lập và quản lý quỹ hoán đổi danh mục)
 (Issued in association with Circular 181/2015/TT-BTC guiding establishment and management of Exchange Traded Fund)

BÁO CÁO THAY ĐỔI GIÁ TRỊ TÀI SẢN RÒNG, GIAO DỊCH CHỨNG CHỈ QUỸ
STATEMENT OF CHANGE IN NET ASSET VALUE AND REDEMPTION, SUBSCRIPTION OF FUND CERTIFICATE

Tháng 01 năm 2023 /January 2023

1	Tên Công ty quản lý quỹ: Management Fund Company	Công Ty TNHH Quản Lý Quỹ SSI SSI Asset Management Company Limited
2	Tên ngân hàng giám sát: Supervising bank:	Ngân hàng TMCP Đầu tư và Phát triển Việt Nam - Chi nhánh Hà Thành Bank of Investment and Development of Vietnam Jsc - Hathanh Branch
3	Tên Quỹ: Fund name:	Quỹ ETF SSIAM VNX50 SSIAM VNX50 ETF
4	Ngày lập báo cáo: Reporting Date:	Ngày 01 tháng 02 năm 2023 01/02/2023

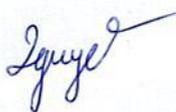
Đơn vị tính/Currency: VND


STT No	Nội dung Item	Tháng 1 năm 2023 January 2023	Tháng 12 năm 2022 December 2022
Quỹ ETF SSIAM VNX50 SSIAM VNX50 ETF			
I	Giá trị tài sản ròng của Quỹ ETF (NAV) đầu kỳ Net Asset Value (NAV) at the beginning of period	140,789,386,539	204,794,802,575
II	Thay đổi NAV so với kỳ trước (= II.1 + II.2), trong đó: Change of NAV during the period (= II.1 + II.2), of which:	15,002,561,905	(3,036,655,786)
II.1	Thay đổi NAV do biến động thị trường và hoạt động giao dịch của Quỹ ETF trong kỳ Changes of NAV due to market fluctuation and the fund's investment during the period	15,002,561,905	(3,036,655,786)
II.2	Thay đổi NAV do phân chia Lợi nhuận/Tài sản của Quỹ ETF cho Nhà đầu tư trong kỳ Change of NAV due to profit distribution to investors during the period	-	-
III	Thay đổi NAV do hoán đổi lại, phát hành thêm Chứng chỉ Quỹ ETF (= III.1 - III.2) Change of NAV due to redemption, subscription of Fund Certificate	(10,555,821,023)	(60,968,760,250)
III.1	Khoản thu từ việc phát hành bổ sung Chứng chỉ Quỹ ETF Increase from Subscription of Fund Certificate	-	-
III.2	Khoản thanh toán từ việc hoán đổi lại Chứng chỉ Quỹ ETF Decrease from Redemption of Fund Certificate	(10,555,821,023)	(60,968,760,250)
IV	Giá trị tài sản ròng của Quỹ ETF cuối kỳ (= I + II + III) NAV at the end of period (= I + II + III)	145,236,127,421	140,789,386,539

Người lập biểu
(Ký, họ tên)

Kế toán trưởng
(Ký, họ tên)

Tổng giám đốc
(Ký, họ tên, đóng dấu)


Phạm Thị Nguyệt





KẾ TOÁN TRƯỞNG
Mai Huyền Ngọc

Tổ Thùy Linh
PHÓ TỔNG GIÁM ĐỐC



Mẫu số B04 - ETF: Báo cáo danh mục đầu tư
Template B04 - ETF: Investment portfolio report

(Ban hành kèm theo Thông tư số 181/2015/TT-BTC ngày 13 tháng 11 năm 2015 của Bộ Tài chính hướng dẫn thành lập và quản lý quỹ hoán đổi danh mục)
(Issued in association with Circular 181/2015/TT-BTC guiding establishment and management of Exchange Traded Fund)

BÁO CÁO DANH MỤC ĐẦU TƯ
INVESTMENT PORTFOLIO REPORT

Tại ngày 31 tháng 01 năm 2023 - As at 31 Jan 2023

1	Tên Công ty quản lý quỹ: Management Fund Company	Công Ty TNHH Quản Lý Quỹ SSI SSI Asset Management Company Limited
2	Tên ngân hàng giám sát: Supervising bank:	Ngân hàng TMCP Đầu tư và Phát triển Việt Nam - Chi nhánh Hà Thành Bank of Investment and Development of Vietnam Jsc - Hathanh Branch
3	Tên Quỹ: Fund name:	Quỹ ETF SSIAM VNX50 SSIAM VNX50 ETF
4	Ngày lập báo cáo: Reporting Date:	Ngày 01 tháng 02 năm 2023 01/02/2023

Đơn vị tính/Currency: VND

STT	Loại tài sản Asset types	Số lượng Quantity	Giá thị trường hoặc giá trị hợp lý tại ngày báo cáo Market price	Tổng giá trị Total value	Tỷ lệ %/Tổng giá trị tài sản của quỹ %/Total asset value of the Fund
I	Cổ phiếu niêm yết Listed equity	4,948,418		145,189,084,400	99.83%
1	ACB	305,625	26,050	7,961,531,250	5.47%
2	BVH	9,100	50,400	458,640,000	0.32%
3	CTG	76,707	30,500	2,339,563,500	1.61%
4	DGC	24,296	60,300	1,465,048,800	1.01%
5	DIG	38,978	17,500	682,115,000	0.47%
6	FPT	99,351	83,500	8,295,808,500	5.70%
7	GEX	54,383	14,650	796,710,950	0.55%
8	GMD	28,900	53,000	1,531,700,000	1.05%
9	HCM	24,409	25,200	615,106,800	0.42%
10	HDB	187,562	18,650	3,498,031,300	2.41%
11	HPG	340,684	22,100	7,529,116,400	5.18%
12	HSG	50,952	15,500	789,756,000	0.54%
13	IDC	22,810	40,400	921,524,000	0.63%
14	KBC	49,033	25,900	1,269,954,700	0.87%
15	KDC	15,060	61,800	930,708,000	0.64%
16	KDH	49,723	28,000	1,392,244,000	0.96%
17	LPB	156,608	14,800	2,317,798,400	1.59%
18	MBB	265,542	19,550	5,191,346,100	3.57%
19	MSB	191,270	13,500	2,582,145,000	1.78%
20	MSN	68,320	101,100	6,907,152,000	4.75%
21	MWG	117,018	46,500	5,441,337,000	3.74%
22	NLG	26,592	29,200	776,486,400	0.53%
23	NVL	83,146	14,200	1,180,673,200	0.81%
24	OCB	80,200	18,800	1,507,760,000	1.04%
25	PDR	28,630	13,850	396,525,500	0.27%
26	PLX	13,500	36,800	496,800,000	0.34%
27	PNJ	29,674	90,200	2,676,594,800	1.84%
28	POW	49,900	12,400	618,760,000	0.43%
29	PVD	29,651	21,000	622,671,000	0.43%
30	PVS	25,500	25,600	652,800,000	0.45%
31	SBT	32,240	14,750	475,540,000	0.33%
32	SHB	261,290	11,000	2,874,190,000	1.98%
33	SSB	168,757	33,800	5,703,986,600	3.92%
34	SSI	110,987	21,600	2,397,319,200	1.65%
35	STB	200,700	27,100	5,438,970,000	3.74%
36	TCB	243,500	29,400	7,158,900,000	4.92%
37	TCH	42,690	7,780	332,128,200	0.23%
38	THD	37,200	41,500	1,543,800,000	1.06%
39	TPB	92,655	25,000	2,316,375,000	1.59%
40	VCB	55,381	91,900	5,089,513,900	3.50%

ST: 010233
CƠ
TRÁCH NI
QUẢN
HOÀN

2

STT	Loại tài sản Asset types	Số lượng Quantity	Giá thị trường hoặc giá trị hợp lý tại ngày báo cáo Market price	Tổng giá trị Total value	Tỷ lệ %/Tổng giá trị tài sản của quỹ %/Total asset value of the Fund
41	VCI	32,440	29,900	969,956,000	0.67%
42	VHC	9,700	70,900	687,730,000	0.47%
43	VHM	116,050	50,900	5,906,945,000	4.06%
44	VIB	123,515	23,550	2,908,778,250	2.00%
45	VIC	101,645	57,100	5,803,929,500	3.99%
46	VJC	28,806	116,300	3,350,137,800	2.30%
47	VND	97,300	16,550	1,610,315,000	1.11%
48	VNM	89,000	77,100	6,861,900,000	4.72%
49	VPB	464,629	19,450	9,037,034,050	6.21%
50	VRE	96,809	29,700	2,875,227,300	1.98%
	Tổng Total	4,948,418		145,189,084,400	99.83%
III	CƠ PHIẾU CHỨA NIÊM YẾT, ĐANG KÝ GIAO DỊCH, CHỨNG CHỈ QUỸ KHÔNG NIÊM YẾT UNLISTED SHARES, TRADING REGISTRATION, UNLISTED FUND CERTIFICATES				0.00%
	Tổng Total				
	Tổng các loại cổ phiếu Total shares	4,948,418		145,189,084,400	99.83%
IV	Trái phiếu Bonds				
	Tổng Total				
V	Các loại chứng khoán khác Other securities				
1	Quyền mua chứng khoán				
2	Chi tiết loại hợp đồng phái sinh(*) Index future contracts				
	Tổng Total				
	Tổng các loại chứng khoán Total investment	4,948,418		145,189,084,400	99.83%
VI	Các tài sản khác Other assets				
1	Cổ tức được nhận Dividend receivables			157,994,500	0.11%
2	Trả trước phí quản lý niêm yết của Sở giao dịch chứng khoán Prepaid expense for listing management of Stock Exchange			27,452,048	0.02%
3	Tiền bán chứng khoán phải thu Receivables from investments sold but not yet settled			-	0.00%
4	Phải thu khác Other receivables			-	0.00%
	Tổng Total			185,446,548	0.13%
VII	Tiền Cash				0.00%
1	Tiền, tương đương tiền Cash, Cash Equivalents			68,000,532	0.05%
1.1	Tiền gửi ngân hàng Cash at Bank			68,000,532	0.05%
1.2	Các khoản tương đương tiền Cash Equivalents			-	0.00%
2	Tiền gửi ngân hàng có kỳ hạn trên 3 tháng Deposits with term over three (03) months			-	0.00%
3	Chứng chỉ tiền gửi Certificates of deposit			-	0.00%
4	Công cụ chuyển nhượng... Transferable instruments...			-	

STT	Loại tài sản Asset types	Số lượng Quantity	Giá thị trường hoặc giá trị hợp lý tại ngày báo cáo Market price	Tổng giá trị Total value	Tỷ lệ %/Tổng giá trị tài sản của quỹ %/Total asset value of the Fund
	Tổng Total		-	68,000,532	0.05%
VII	Tổng giá trị danh mục Total value of portfolio	4,948,418	-	145,442,531,480	100.00%

Người lập biểu
(Ký, họ tên)



Phạm Thị Nguyệt

Kế toán trưởng
(Ký, họ tên)



KẾ TOÁN TRƯỞNG
Mai Huyền Ngọc

Tổng giám đốc
(Ký, họ tên, đóng dấu)



Trần Thùy Linh
PHÓ TỔNG GIÁM ĐỐC





BÁO CÁO CHUNG VỀ HOẠT ĐỘNG ĐẦU TƯ CỦA QUỸ ETF
REPORT ON ETF FUND'S INVESTMENT ACTIVITIES

Tại ngày 31 tháng 01 năm 2023 - As at 31 Jan 2023

Tên công ty quản lý quỹ:
Management Fund Company name:
Tên ngân hàng giám sát:
Supervising bank:
Tên Quỹ:
Fund name:
Ngày lập báo cáo:
Reporting Date:

Công Ty TNHH Quản Lý Quỹ SSI
SSI Asset Management Company Limited
Ngân Hàng TMCP Đầu tư và Phát triển Việt Nam - Chi nhánh Hà Thành
Bank for Investment and Development of Vietnam Jsc - Hathanh Branch
Quỹ ETF SSIAM VNX50
SSIAM VNX50 ETF
Ngày 01 tháng 02 năm 2023
01/02/2023

I. BÁO CÁO VỀ TÀI SẢN/ ASSET REPORT

Đơn vị tính/Currency: VND

TT NO	Chi tiêu Indicators	Mã chi tiêu Code	Kỳ báo cáo This period	Kỳ trước Previous period	%/ cùng kỳ năm trước %/ same period of last year
I	Tài sản Assets	2200			
I.1	Tiền gửi ngân hàng và các khoản tương đương tiền Cash at bank and cash equivalent	2201	68,000,532	9,300,824	2.45%
	Tiền, tương đương tiền	2202	-	-	
	Tiền gửi ngân hàng Cash at bank	2203	68,000,532	9,300,824	2.45%
	Các khoản tương đương tiền Cash equivalent	2204	-	-	
I.2	Các khoản đầu tư (kê chi tiết) Investments	2205	145,189,084,400	140,764,623,250	48.09%
	Cổ phiếu niêm yết Listed shares	2205.1	145,189,084,400	140,764,623,250	48.18%
	Quyền mua Rights	2205.2	-	-	
I.3	Thu từ cho thuê bất động sản đầu tư (không áp dụng) Receivables from rental of investment property (not applicable)	2206	-	-	
I.4	Cổ tức, trái tức được nhận Dividend and coupon receivables	2207	157,994,500	269,396,000	70.27%
	Phải thu cổ tức, tiền lãi đến ngày nhận Dividend and interest receivables	2207.1	-	-	
	Dự thu cổ tức, tiền lãi chưa đến ngày nhận Accrual dividend, interest income	2207.2	157,994,500	269,396,000	70.27%
I.5	Lãi được nhận Interest receivables	2208	-	-	
I.6	Tiền bán bất động sản chờ thu (không áp dụng) Real Estate Proceeds Receivables (not applicable)	2209	-	-	
I.7	Tiền bán chứng khoán chờ thu (kê chi tiết) Receivables from investments sold but not yet settled (in details)	2210	-	-	
I.8	Các khoản phải thu khác Other receivables	2211	-	-	
I.9	Các tài sản khác Other assets	2212	27,452,048	-	100.00%
	Trả trước phí quản lý niêm yết hàng năm tại SGDCK HCM Prepaid expense for listing fee at HSX	2212.1	27,452,048	-	100.00%
I.10	Tổng tài sản Total Assets	2213	145,442,531,480	141,043,320,074	47.70%
II	Nợ Liabilities	2214			
II.1	Tiền phải thanh toán mua bất động sản (không áp dụng) Real Estate Trading Payables (not applicable)	2215	-	-	
II.2	Tiền phải thanh toán mua chứng khoán (kê chi tiết) Payables for securities bought but not yet settled (in details)	2216	-	-	
	Phải trả mua cổ phiếu Outstanding Settlement of buying securities	2216.1	-	-	
II.3	Các khoản phải trả khác Other payables	2217	206,404,059	253,933,535	70.01%
	Phải trả nhà đầu tư Payables to investors	2217.1	-	-	
	Phải trả nhà đầu tư trên tài sản giữ hộ Payables to investors for investment bought on behalf	2217.1.1	-	-	
	Phải trả nhà đầu tư trên cổ tức đã thu Payables to investors for collected dividend	2217.1.2	-	-	
	Phải trả cho Nhà đầu tư về mua lại Chứng chỉ quỹ Redemption payable to investors	2217.1.3	-	-	
	Phải trả cho Nhà đầu tư về mua Chứng chỉ quỹ Subscription payable to investors	2217.1.4	-	-	
	Thuế và các khoản phải nộp Nhà nước Taxes Payables and obligations to the State Budget	2217.2	-	-	

TT NO	Chỉ tiêu Indicators	Mã chỉ tiêu Code	Kỳ báo cáo This period	Kỳ trước Previous period	%/cùng kỳ năm trước %/same period of last year
	Phải trả phí dịch vụ đại lý chuyển nhượng Transfer Agency fee payable	2217.3	5,500,000	16,500,000	100.00%
	Phải trả phí môi giới Broker fee payable	2217.4	-	-	
	Phải trả phí quản lý cho công ty quản lý quỹ Payables management fee for FMC	2217.5	79,457,231	102,276,024	47.29%
	Phải trả phí quản trị quỹ Fund Administration fee payable	2217.6	16,500,000	16,500,000	100.00%
	Phải trả phí lưu ký, giám sát, phí giao dịch cho Ngân hàng giám sát Custodian, supervisory fee and transaction fee payable	2217.7	25,500,000	25,500,000	98.48%
	Phải trả phí dịch vụ lưu ký Custody service fee payables	2217.7.1	20,000,000	20,000,000	100.00%
	Phải trả phí giám sát Supervisory service fee payable	2217.7.2	5,500,000	5,500,000	96.65%
	Phải trả phí giao dịch chứng khoán của Quỹ Transaction fee Payables of the Fund	2217.7.3	-	-	
	Phải trả thù lao ban đại diện quỹ Remuneration Payable to Fund's Board of Representatives	2217.8	20,000,000	-	100.00%
	Phải trả phí kiểm toán Audit fee payable	2217.9	39,539,729	33,000,000	102.42%
	Phải trả phí họp đại hội General meeting expense payable	2217.10	-	-	
	Phải trả phí báo cáo thường niên Annual report expense payable	2217.11	-	-	
	Phải trả phí phát hành, mua lại chứng chỉ quỹ cho Đại lý phân phối và Công ty quản lý quỹ Subscription and Redemption fee payable to distributors and Fund Management Company	2217.12	-	-	
	Phải trả khác Other payables	2217.13	19,907,099	60,157,511	113.42%
	Phải trả phí thiết lập quỹ ban đầu Fund initial set-up fee payables	2217.13.1	-	-	
	Phải trả phí quản lý thường niên cho UBCKNN Annual management fee paid to SSC	2217.13.2	849,307	-	198.36%
	Dự chi phí cung cấp dịch vụ tính giá trị tài sản ròng tham chiếu (INAV) cho HOSE Accrual expenses payable to HOSE for INAV calculation	2217.13.3	9,528,895	30,078,754	111.30%
	Dự chi phí cấp quyền sử dụng chỉ số cho HOSE Accrual expenses payable to HOSE for Index usage	2217.13.4	9,528,897	30,078,757	111.30%
	Dự chi chi phí công tác của Ban đại diện Fund's Board of Representatives business expense	2217.13.5	-	-	
	Phải trả khác Other payable	2217.13.6	-	-	
II.4	Tổng nợ Total liabilities	2218	206,404,059	253,933,535	8.84%
	Tài sản ròng của quỹ (I.10-II.4) Net asset value of Fund (I.10-II.4)	2219	145,236,127,421	140,789,386,539	48.00%
	Tổng số chứng chỉ quỹ đang lưu hành Number of total outstanding fund certificates	2220	9,100,000	9,800,000	67.41%
	Giá trị tài sản ròng trên một chứng chỉ quỹ (III/V) Net asset value per unit certificate	2221	15,960.01	14,366.26	71.21%

Đại diện có thẩm quyền của Ngân hàng giám sát
Authorised Representative of Supervisory Bank

Đại diện có thẩm quyền của Công ty quản lý Quỹ
Authorised Representative of Fund Management Company

Ngân hàng TMCP Đầu tư và Phát triển Việt Nam - Chi nhánh Hà Thành
Nguyễn Mạnh Cường
Phó Giám đốc

Công Ty TNHH Quản Lý Quỹ SSI

Tô Thùy Linh
PHÓ TỔNG GIÁM ĐỐC



Phụ lục XXVI. Mẫu báo cáo về hoạt động của Quỹ
Appendix XXVI. Report on Fund's Operation

(Ban hành kèm theo Thông tư số 98/2020/TT-BTC ngày 16 tháng 11 năm 2020 của Bộ trưởng Bộ Tài về hướng dẫn hoạt động và quản lý quỹ đầu tư chứng khoán
(Issued in association with Circular 98/2020/TT-BTC dated 16 November 2020 of the Minister of Finance on guiding the operation and management of the securities investment funds)

BÁO CÁO CHUNG VỀ HOẠT ĐỘNG ĐẦU TƯ CỦA QUỸ ETF
REPORT ON ETF FUND'S INVESTMENT ACTIVITIES

Tháng 01 năm 2023 /January 2023

Tên công ty quản lý quỹ:
Management Fund Company name:
Tên ngân hàng giám sát:
Supervising bank:
Tên Quỹ:
Fund name:
Ngày lập báo cáo:
Reporting Date:

Công Ty TNHH Quản Lý Quỹ SSI
SSI Asset Management Company Limited
Ngân Hàng TMCP Đầu tư và Phát triển Việt Nam - Chi nhánh Hà Thành
bank for Investment and Development of Vietnam Jsc - Hathanh Branch
Quỹ ETF SSIAM VNX50
SSIAM VNX50 ETF
Ngày 01 tháng 02 năm 2023
01/02/2023

II. BÁO CÁO KẾT QUẢ HOẠT ĐỘNG/ PROFIT AND LOSS REPORT

Đơn vị tính/Currency: VND

TT NO	Chỉ tiêu Indicators	Mã chỉ tiêu Code	Kỳ báo cáo This period	Kỳ trước Previous period	Lũy kế từ đầu năm Accumulated figure from the beginning of the year
I	Thu nhập từ hoạt động đầu tư Investment income	2220	26,013,414	359,730,983	26,013,414
1	Thu từ bất động sản cho thuê (không áp dụng) Income from rental property (not applicable)	2246	-	-	-
2	Cổ tức, trái tức được nhận Dividend, Bond coupon income	2221	25,998,100	359,591,600	25,998,100
3	Lãi được nhận Interest income	2222	15,314	139,383	15,314
4	Các khoản thu nhập khác Other income	2223	-	-	-
II	Chi phí Expense	2224	176,555,659	199,200,319	176,555,659
1	Chi phí quản lý trả cho công ty quản lý quỹ Management fee for FMC	2225	79,457,231	102,276,024	79,457,231
2	Chi phí lưu ký, giám sát trả cho NHGS Custodian, Supervisory fee for Supervisory Bank	2226	27,702,781	28,157,137	27,702,781
	Phí dịch vụ lưu ký tài sản Custodian service fee	2226.1	20,000,000	20,000,000	20,000,000
	Phí giao dịch chứng khoán Transaction fee	2226.2	282,956	325,008	282,956
	Phí giao dịch hoán đổi Transaction fee for exchange traded transaction	2226.2.1	-	-	-
	Phí giám sát Supervisory fee	2226.3	5,500,000	5,500,000	5,500,000
	Phí dịch vụ lưu ký tại VSD Custodian service - VSD fee	2226.4	1,919,825	2,332,129	1,919,825
3	Chi phí quản trị quỹ và các chi phí khác mà công ty quản lý quỹ trả cho tổ chức cung cấp dịch vụ có liên quan Fund Administration Fee, and other fees paid to relevant Fund's service providers	2227	33,793,132	33,793,132	33,793,132
	Chi phí dịch vụ quản trị Quỹ Fund Administration Fee	2227.1	16,500,000	16,500,000	16,500,000
	Chi phí dịch vụ Đại lý Chuyển nhượng Transfer Agency Fee	2227.2	5,500,000	5,500,000	5,500,000
	Phí cung cấp dịch vụ tính giá trị tài sản ròng tham chiếu (iNAV) trả cho HOSE Expenses payable to HOSE for iNAV calculation	2227.3	4,246,567	4,246,566	4,246,567
	Phí cấp quyền sử dụng chỉ số trả cho HOSE Expenses payable to HOSE for Index usage	2227.4	4,246,565	4,246,566	4,246,565
	Phí dịch vụ khác của Nhà cung cấp dịch vụ cho Quỹ Other service fees	2227.5	3,300,000	3,300,000	3,300,000
4	Chi phí dịch vụ quản lý bất động sản (không áp dụng) Real Estate Management Service fee (not applicable)	2248	-	-	-
5	Chi phí dịch vụ định giá bất động sản (không áp dụng) Real estate valuation service fees (not applicable)	2249	-	-	-
6	Chi phí kiểm toán trả cho tổ chức kiểm toán; Audit fee	2228	6,539,729	6,004,450	6,539,729



TT NO	Chi tiêu Indicators	Mã chi tiêu Code	Kỳ báo cáo This period	Kỳ trước Previous period	Lũy kế từ đầu năm Accumulated figure from the beginning of the year
7	Chi phí dịch vụ tư vấn pháp lý, dịch vụ báo giá và các dịch vụ hợp lý khác, thù lao trả cho ban đại diện quỹ; Legal consultancy expenses, price quotation fee, other valid expenses, remuneration payable to fund representative board	2229	20,000,000	20,000,000	20,000,000
	<i>Thù lao trả cho ban đại diện quỹ</i> <i>Remuneration for Fund's Board of Representatives</i>	2229.1	20,000,000	20,000,000	20,000,000
8	Chi phí dự thảo, in ấn, gửi bản cáo bạch, bản cáo bạch tóm tắt, báo cáo tài chính, xác nhận giao dịch, sao kê tài khoản và các tài liệu khác cho nhà đầu tư; chi phí công bố thông tin của quỹ; chi phí tổ chức họp đại hội nhà đầu tư, ban đại diện quỹ; Fee for drafting, printing, distribution of prospectus, summarised prospectus, financial statements, transaction confirmations, account statements and other documents to investors; information disclosure fee; fee for organising annual general meeting, board of representatives meeting	2230	-	-	-
	<i>Phí thiết kế, in ấn, gửi thư...</i> <i>Designing, printing, posting... Expense</i>	2230.1	-	-	-
	<i>Phí báo cáo thường niên</i> <i>Annual report expense</i>	2230.2	-	-	-
	<i>Chi phí họp Đại hội Quỹ</i> <i>Meeting expense</i>	2230.3	-	-	-
	<i>Chi phí họp và chi phí công tác của ban đại diện</i> <i>Fund's Board of Representatives meeting expense & travelling expense</i>	2230.4	-	-	-
9	Chi phí liên quan đến thực hiện các giao dịch tài sản của quỹ. Expenses related to execution of fund's asset transactions	2231	1,165,527	4,048,658	1,165,527
	<i>Chi phí môi giới</i> <i>Brokerage fee expense</i>	2231.1	1,165,527	4,048,658	1,165,527
	<i>Chi phí thanh toán bù trừ</i> <i>Clearing settlement fee</i>	2231.2	-	-	-
10	Các loại chi phí khác (nêu chi tiết) Other fees (in details)	2232	7,897,259	4,920,918	7,897,259
	<i>Chi phí thiết lập ban đầu</i> <i>Fund initial set-up fee</i>	2232.1	-	-	-
	<i>Phí niêm yết, phí đăng ký chứng khoán</i> <i>Listing fee, registration fee</i>	2232.2	4,500,000	1,500,000	4,500,000
	<i>Phí ngân hàng</i> <i>Bank charges</i>	2232.3	-	30,668	-
	<i>Phí quản lý thường niên phải trả cho UBCKNN, HOSE</i> <i>Annual management fee paid to SSC, HOSE</i>	2232.4	3,397,259	3,390,250	3,397,259
	<i>Phí thực hiện quyền trả cho VSD</i> <i>Expenses for getting the list of investors from VSD</i>	2232.5	-	-	-
	<i>Phí đăng ký niêm yết bổ sung trả VSD</i> <i>Additional registration fee pay for VSD</i>	2232.6	-	-	-
III	Thu nhập ròng từ hoạt động đầu tư (I-II) Net Income from Investment Activities (= I - II)	2233	(150,542,245)	160,530,664	(150,542,245)
IV	Lãi (lỗ) từ hoạt động đầu tư Gain / (Loss) from Investment Activities	2234	15,153,104,150	(3,197,186,450)	15,153,104,150
1	Lãi (lỗ) thực tế phát sinh từ hoạt động đầu tư hoặc chuyển nhượng bất động sản Realised Gain / (Loss) from disposal of investment or real estate transfer	2235	153,620,675	34,969,194	153,620,675
	<i>Lãi (lỗ) bán các khoản đầu tư</i> <i>Realised Gain / (Loss) from sales of investments</i>	2235.1	(15,530,244)	(88,765,448)	(15,530,244)
	<i>Lãi (lỗ) trong giao dịch hoán đổi chứng chỉ quỹ</i> <i>Realised Gain / (Loss) from exchange trade fund certificate</i>	2235.2	169,150,919	123,734,642	169,150,919
	<i>Lãi (lỗ) giao dịch chứng khoán hạn chế trong giao dịch hoán đổi chứng chỉ quỹ</i>	2235.3			
2	Thay đổi về giá trị của các khoản đầu tư trong kỳ Unrealised Gain / (Loss) due to market price	2236	14,999,483,475	(3,232,155,644)	14,999,483,475

TT NO	Chi tiêu Indicators	Mã chi tiêu Code	Kỳ báo cáo This period	Kỳ trước Previous period	Lũy kế từ đầu năm Accumulated figure from the beginning of the year
V	Thay đổi của giá trị tài sản ròng do các hoạt động đầu tư trong kỳ (III + IV) Change of Net Asset Value of the Fund due to investment activities during the period (= III + IV)	2237	15,002,561,905	(3,036,655,786)	15,002,561,905
VI	Giá trị tài sản ròng đầu kỳ Net Asset Value at the beginning of period	2238	140,789,386,539	204,794,802,575	140,789,386,539
VII	Thay đổi giá trị tài sản ròng của quỹ trong kỳ Change of Net Asset Value of the Fund during the period	2239	4,446,740,882	(64,005,416,036)	4,446,740,882
	Trong đó: In which:				
1	Thay đổi giá trị tài sản ròng của Quỹ do các hoạt động liên quan đến đầu tư của Quỹ trong kỳ Change of Net Asset Value due to investment related activities during the period	2241	15,002,561,905	(3,036,655,786)	15,002,561,905
2	Thay đổi giá trị tài sản ròng của Quỹ do việc chi trả lợi tức/ cổ tức của Quỹ cho các nhà đầu tư trong kỳ Change of Net Asset Value due to dividends payment to investors during the period	2242			
3	Thay đổi giá trị tài sản ròng do phát hành thêm/mua lại chứng chỉ quỹ Change of Net Asset Value due to subscription/redemption during the period	2247	(10,555,821,023)	(60,968,760,250)	(10,555,821,023)
VIII	Giá trị tài sản ròng cuối kỳ Net Asset Value at the end of period	2243	145,236,127,421	140,789,386,539	145,236,127,421
IX	Lợi nhuận bình quân năm (chỉ áp dụng đối với báo cáo năm) Average income (applicable for annual report)	2244			
	Tỷ suất lợi nhuận bình quân năm (chỉ áp dụng đối với báo cáo năm) Profit margin (applicable for annual report)	2245			-

Đại diện có thẩm quyền của Ngân hàng giám sát
Authorized Representative of Supervisory Bank

Đại diện có thẩm quyền của Công ty quản lý Quỹ
Authorized Representative of Fund Management Company



Ngân hàng TMCP Đầu tư và Phát triển Việt Nam - Chi nhánh Hà Thành
Nguyễn Mạnh Cường
Phó Giám Đốc

Công Ty TNHH Quản Lý Quỹ SSI

Toà Thùy Linh
PHÓ TỔNG GIÁM ĐỐC





BÁO CÁO CHUNG VỀ HOẠT ĐỘNG ĐẦU TƯ CỦA QUỸ ETF
REPORT ON ETF FUND'S INVESTMENT ACTIVITIES

Tại ngày 31 tháng 01 năm 2023 - As at 31 Jan 2023

Tên công ty quản lý quỹ:
Management Fund Company name:

Công Ty TNHH Quản Lý Quỹ SSI
SSI Asset Management Company Limited

Tên ngân hàng giám sát:
Supervising bank:

Ngân hàng TMCP Đầu tư và Phát triển Việt Nam - Chi nhánh Hà Thành
Bank of Investment and Development of Vietnam Jsc - Hathanh Branch

Tên Quỹ:
Fund name:

Quỹ ETF SSIAM VNX50
SSIAM VNX50 ETF

Ngày lập báo cáo:
Reporting Date:

Ngày 01 tháng 02 năm 2023
01/02/2023

III. BÁO CÁO DANH MỤC ĐẦU TƯ/ INVESTMENT PORTFOLIO REPORT

Đơn vị tính/Currency: VND

STT	Loại tài sản Asset types	Mã chỉ tiêu Code	Số lượng Quantity	Giá thị trường hoặc giá trị hợp lý tại ngày báo cáo Market price or fair value at reporting date	Tổng giá trị Total value	Tỷ lệ %/Tổng giá trị tài sản của quỹ %/Total asset value of the Fund
I	BẤT ĐỘNG SẢN ĐẦU TƯ (KHÔNG ÁP DỤNG) REAL ESTATE INVESTMENT (NOT APPLICABLE)					
II	CƠ PHIẾU NIÊM YẾT, ĐĂNG KÝ GIAO DỊCH, CHỨNG CHỈ QUỸ NIÊM YẾT LISTED SHARES, TRADING REGISTRATION SHARED, LISTED FUND CERTIFICATES	2246				
1	ACB	2246.1	305,625	26,050	7,961,531,250	5.47%
2	BVH	2246.2	9,100	50,400	458,640,000	0.32%
3	CTG	2246.3	76,707	30,500	2,339,563,500	1.61%
4	DGC	2246.4	24,296	60,300	1,465,048,800	1.01%
5	DIG	2246.5	38,978	17,500	682,115,000	0.47%
6	FPT	2246.6	99,351	83,500	8,295,808,500	5.70%
7	GEX	2246.7	54,383	14,650	796,710,950	0.55%
8	GMD	2246.8	28,900	53,000	1,531,700,000	1.05%
9	HCM	2246.9	24,409	25,200	615,106,800	0.42%
10	HDB	2246.10	187,562	18,650	3,498,031,300	2.41%
11	HPG	2246.11	340,684	22,100	7,529,116,400	5.18%
12	HSG	2246.12	50,952	15,500	789,756,000	0.54%
13	IDC	2246.13	22,810	40,400	921,524,000	0.63%
14	KBC	2246.14	49,033	25,900	1,269,954,700	0.87%
15	KDC	2246.15	15,060	61,800	930,708,000	0.64%
16	KDH	2246.16	49,723	28,000	1,392,244,000	0.96%
17	LPB	2246.17	156,608	14,800	2,317,798,400	1.59%
18	MBB	2246.18	265,542	19,550	5,191,346,100	3.57%
19	MSB	2246.19	191,270	13,500	2,582,145,000	1.78%
20	MSN	2246.20	68,320	101,100	6,907,152,000	4.75%
21	MWG	2246.21	117,018	46,500	5,441,337,000	3.74%
22	NLG	2246.22	26,592	29,200	776,486,400	0.53%
23	NVL	2246.23	83,146	14,200	1,180,673,200	0.81%
24	OCB	2246.24	80,200	18,800	1,507,760,000	1.04%
25	PDR	2246.25	28,630	13,850	396,525,500	0.27%
26	PLX	2246.26	13,500	36,800	496,800,000	0.34%
27	PNJ	2246.27	29,674	90,200	2,676,594,800	1.84%
28	POW	2246.28	49,900	12,400	618,760,000	0.43%
29	PVD	2246.29	29,651	21,000	622,671,000	0.43%
30	PVS	2246.30	25,500	25,600	652,800,000	0.45%
31	SBT	2246.31	32,240	14,750	475,540,000	0.33%
32	SHB	2246.32	261,290	11,000	2,874,190,000	1.98%
33	SSB	2246.33	168,757	33,800	5,703,986,600	3.92%
34	SSI	2246.34	110,987	21,600	2,397,319,200	1.65%
35	STB	2246.35	200,700	27,100	5,438,970,000	3.74%
36	TCB	2246.36	243,500	29,400	7,158,900,000	4.92%
37	TCH	2246.37	42,690	7,780	332,128,200	0.23%
38	THD	2246.38	37,200	41,500	1,543,800,000	1.06%
39	TPB	2246.39	92,655	25,000	2,316,375,000	1.59%
40	VCB	2246.40	55,381	91,900	5,089,513,900	3.50%
41	VCI	2246.41	32,440	29,900	969,956,000	0.67%
42	VHC	2246.42	9,700	70,900	687,730,000	0.47%
43	VHM	2246.43	116,050	50,900	5,906,945,000	4.06%
44	VIB	2246.44	123,515	23,550	2,908,778,250	2.00%
45	VIC	2246.45	101,645	57,100	5,803,929,500	3.99%
46	VJC	2246.46	28,806	116,300	3,350,137,800	2.30%

STT	Loại tài sản Asset types	Mã chi tiêu Code	Số lượng Quantity	Giá thị trường hoặc giá trị hợp lý tại ngày báo cáo Market price or fair value at reporting date	Tổng giá trị Total value	Tỷ lệ %/Tổng giá trị tài sản của quỹ %/Total asset value of the Fund
47	VND	2246.47	97,300	16,550	1,610,315,000	1.11%
48	VNM	2246.48	89,000	77,100	6,861,900,000	4.72%
49	VPB	2246.49	464,629	19,450	9,037,034,050	6.21%
50	VRE	2246.50	96,809	29,700	2,875,227,300	1.98%
	Tổng Total	2247	4,948,418		145,189,084,400	99.83%
III	CỔ PHIẾU CHƯA NIÊM YẾT, ĐĂNG KÝ GIAO DỊCH, CHỨNG CHỈ QUỸ KHÔNG NIÊM YẾT UNLISTED SHARES, TRADING REGISTRATION, UNLISTED FUND CERTIFICATES	2248				
	Tổng Total	2249				
	Tổng các loại cổ phiếu Total shares	2250	4,948,418		145,189,084,400	99.83%
IV	Trái phiếu Bonds	2251	-	-	-	-
	Tổng Total	2252	-	-	-	-
V	Các loại chứng khoán khác Other securities	2253	-	-	-	-
1	Quyền mua chứng khoán	2253.1				0.00%
2	Chi tiết loại hợp đồng phái sinh(*) Index future contracts	2253.2				0.00%
	Tổng Total	2254				0.00%
	Tổng các loại chứng khoán Total investment	2255	4,948,418		145,189,084,400	99.83%
VI	Các tài sản khác Other assets	2256				
1	Cổ tức được nhận Dividend receivables	2256.1			157,994,500	0.11%
2	Trả trước phí quản lý niêm yết của Sở giao dịch chứng khoán Prepaid expense for listing management of Stock Exchange	2256.2			27,452,048	0.02%
3	Tiền bán chứng khoán phải thu nhưng chưa thanh toán Receivables from investments sold but not yet settled	2256.3				0.00%
4	Phải thu khác Other receivables	2256.4				0.00%
	Tổng Total	2257			185,446,548	0.13%
VII	Tiền Cash	2258				
1	Tiền, tương đương tiền Cash, Cash Equivalents	2259			68,000,532	0.05%
1.1	Tiền gửi ngân hàng Cash at Bank	2259.1			68,000,532	0.05%
1.2	Các khoản tương đương tiền Cash Equivalents	2259.2				
2	Tiền gửi ngân hàng có kỳ hạn trên 3 tháng Deposits with term over three (03) months	2259.3				
3	Chứng chỉ tiền gửi Certificates of deposit	2260				0.00%
4	Công cụ chuyển nhượng... Transferable instruments...	2261				
	Tổng Total	2262			68,000,532	0.05%
	Tổng giá trị danh mục Total value of portfolio	2263	4,948,418		145,442,531,480	100.00%



Đại diện có thẩm quyền của Ngân hàng giám sát
Authorised Representative of Supervisory Bank

Ngân hàng TMCP Đầu tư và Phát triển Việt Nam - Chi nhánh Hà Thành
Nguyễn Mạnh Cường
Phó Giám đốc



Đại diện có thẩm quyền của Công ty quản lý Quỹ
Authorised Representative of Fund Management Company

Công Ty TNHH Quản lý Quỹ SSI

Lưu Thùy Linh
PHÓ TỔNG GIÁM ĐỐC



**BÁO CÁO CHUNG VỀ HOẠT ĐỘNG ĐẦU TƯ CỦA QUỸ ETF
 REPORT ON ETF FUND'S INVESTMENT ACTIVITIES**
 Tại ngày 31 tháng 01 năm 2023 - As at 31 Jan 2023


Tên công ty quản lý quỹ: Công ty TNHH Quản lý Quỹ SSI
 Management Fund Company name: SSI Asset Management Company Limited
 Tên ngân hàng giám sát: Ngân Hàng TMCP Đầu tư và Phát triển Việt Nam - Chi nhánh Hà Thành
 Supervising bank: Bank for Investment and Development of Vietnam Jsc - Hathanh Branch
 Tên Quỹ: Quỹ ETF SSIAM VNX50
 Fund name: SSIAM VNX50 ETF
 Ngày lập báo cáo: Ngày 01 tháng 02 năm 2023
 Reporting Date: 01/02/2023

IV BẢO CẢO HOẠT ĐỘNG VAY, GIAO DỊCH MUA BÁN LẠI / REPORT ON BORROWING OPERATION, REPO/REVERSE REPO TRANSACTIONS

STT No.	Nội dung hoạt động (nếu chi tiết theo mục tiêu và đối tác) Description	Mã chi tiêu Code	Đối tác Counterparty	Mức tiêu/Tài sản đảm bảo Collateral	Kỳ hạn Term	Giá trị khoản vay hoặc khoản cho vay Amount	Thời điểm giao dịch		Thời điểm báo cáo	
							Ngày tháng năm Date	Tỷ lệ giá trị hợp đồng/giá trị tài sản ròng của quỹ Balance/NAV	Ngày tháng năm Date	Tỷ lệ giá trị hợp đồng/giá trị tài sản ròng của quỹ Balance/NAV
1.1	Vay tiền (nếu chi tiết từng hợp đồng) Borrowings (detail by each contract)	2287								
I	Tỷ lệ tiền vay từ các hợp đồng/giá trị tài sản ròng Borrowings/NAV	2288								
1.2	Hợp đồng Repo (nếu chi tiết từng hợp đồng) Repo (detail by each contract)	2289								
II	Tổng giá trị các hợp đồng Repo/giá trị tài sản ròng Repo/NAV	2290								
A	Tổng giá trị các khoản vay/giá trị tài sản ròng (=I+II) Total Borrowings, Repo/NAV	2291								
2.1	Cho vay chứng khoán (nếu chi tiết từng hợp đồng) Margin (detail by each contract)	2292								
I	Tổng giá trị các hợp đồng/giá trị tài sản ròng của quỹ Total Margin/NAV	2294								
2.2	Hợp đồng Reverse Repo (nếu chi tiết từng hợp đồng) Reverse Repo (Detail by each contract)	2295								
II	Tổng giá trị các hợp đồng/giá trị tài sản ròng của quỹ Reverse Repo/NAV	2296								
B (=I-V)	Tổng giá trị các khoản cho vay/giá trị tài sản ròng (=III - I - II)	2297								



Đại diện bởi thành viên ủy ban của Ngân hàng giám sát
 Authorized Representative of Supervisory Bank
 Ngân hàng TMCP Đầu tư và Phát triển Việt Nam - CN Hà Thành
 Nguyễn Mạnh Cường
 Phó Giám đốc



Đại diện bởi thành viên ủy ban của Công ty quản lý Quỹ
 Authorized Representative of Fund Management Company
 Tô Thùy Linh
 Phó Tổng Giám Đốc



Phụ lục XXVI. Mẫu báo cáo về hoạt động của Quỹ
Appendix XXVI. Report on Fund's Operation

(Ban hành kèm theo Thông tư số 98/2020/TT-BTC ngày 16 tháng 11 năm 2020 của Bộ trưởng Bộ Tài về hướng dẫn hoạt động và quản lý quỹ đầu tư chứng khoán
(Issued in association with Circular 98/2020/TT-BTC dated 16 November 2020 of the Minister of Finance on guiding the operation and management of the securities investment funds)

BÁO CÁO CHUNG VỀ HOẠT ĐỘNG ĐẦU TƯ CỦA QUỸ ETF
REPORT ON ETF FUND'S INVESTMENT ACTIVITIES

Tại ngày 31 tháng 01 năm 2023 - As at 31 Jan 2023

Tên công ty quản lý quỹ:
Management Fund Company name:
Tên ngân hàng giám sát:
Supervising bank:
Tên Quỹ:
Fund name:
Ngày lập báo cáo:
Reporting Date:

Công Ty TNHH Quản Lý Quỹ SSI
SSI Asset Management Company Limited
Ngân Hàng TMCP Đầu tư và Phát triển Việt Nam - Chi nhánh Hà Thành
Bank for Investment and Development of Vietnam Jsc - Hathanh Branch
Quỹ ETF SSIAM VNX50
SSIAM VNX50 ETF
Ngày 01 tháng 02 năm 2023
01/02/2023

V. MỘT SỐ CHỈ TIÊU KHÁC/ OTHER INDICATORS

Đơn vị tính/Currency: VND

TT NO	Chi tiêu Indicators	Mã chi tiêu Code	Kỳ báo cáo This period	Kỳ trước Previous period
I	Các chỉ tiêu về hiệu quả hoạt động Investment performance indicators	2251		
1	Tỷ lệ giá dịch vụ quản lý quỹ trả cho công ty quản lý quỹ/Giá trị tài sản ròng trung bình trong kỳ (%) Management fee paid to the fund management company/Average NAV (%)	2252	0.66%	0.66%
2	Tỷ lệ giá dịch vụ lưu ký, giám sát trả cho Ngân hàng Giám sát/Giá trị tài sản ròng trung bình trong kỳ (%) Custody and supervising fees paid to the Supervisory Bank/Average NAV (%)	2253	0.23%	0.18%
3	Tỷ lệ chi phí dịch vụ quản trị quỹ, và các chi phí khác mà công ty quản lý quỹ trả cho tổ chức cung cấp dịch vụ có liên quan/Giá trị tài sản ròng của quỹ trung bình trong kỳ (%) Fund admin fee, and other fees paid to relating services providers by the fund management company/Average NAV (%)	2254	0.28%	0.22%
4	Chi phí kiểm toán trả cho tổ chức kiểm toán (nếu phát sinh)/Giá trị tài sản ròng trung bình trong kỳ (%) Auditing fee paid to auditing organizations (if any)/Average NAV (%)	2255	0.05%	0.04%
5	Chi phí trả cho tổ chức quản lý bất động sản/ Giá trị tài sản ròng trung bình trong kỳ (%) (không áp dụng) Fee paid to Real Estate management organisation/ Average NAV (%) (not applicable)	2256	0.00%	0.00%
6	Chi phí trả cho doanh nghiệp thẩm định giá bất động sản/Giá trị tài sản ròng trung bình trong kỳ (%) (không áp dụng) Fee paid to Real Estate valuation service provider/ Average NAV (%) (not applicable)	2257	0.00%	0.00%
7	Chi phí dịch vụ tư vấn pháp lý, dịch vụ báo giá và các dịch vụ hợp lý khác, thù lao trả cho ban đại diện quỹ/Giá trị tài sản ròng trung bình trong kỳ (%) Legal consultancy, price quotation and other appropriate service fees; remunerations paid to the Board of Representatives/Average NAV (%)	2268	0.17%	0.13%
8	Tỷ lệ chi phí hoạt động/Giá trị tài sản ròng trung bình trong kỳ (%) Operating expense over average NAV ratio (%)	2269	1.47%	1.29%
9	Tốc độ vòng quay danh mục trong kỳ (%) = (Tổng giá trị mua vào + tổng giá trị bán ra) x 100% / (2 x Giá trị tài sản ròng trung bình trong kỳ) Portfolio turnover rate (%) = (Total value of purchase transactions + total value of sales transactions) x 100% / (2 x Average NAV) (**)	2270	4.22%	12.89%
10	Tỷ lệ thu nhập (tính cả thu nhập từ lãi, cổ tức, trái tức, chênh lệch giá)/ Giá trị tài sản ròng (không áp dụng) Income (including interest income, dividend, coupon income and unrealised gain)/ Average NAV (%) (not applicable)	2261		
II	Các chỉ tiêu khác Other indicators	2262		
1	Quy mô quỹ đầu kỳ Fund scale at the beginning of the period	2263	98,000,000,000	139,000,000,000
	Tổng giá trị chứng chỉ quỹ đang lưu hành đầu kỳ Total value of outstanding Fund Certificate at the beginning of period	2264	98,000,000,000	139,000,000,000

TT NO	Chi tiêu Indicators	Mã chi tiêu Code	Kỳ báo cáo This period	Kỳ trước Previous period
	Tổng số lượng chứng chỉ quỹ đang lưu hành đầu kỳ Total number of outstanding Fund Certificate at the beginning of period	2265	9,800,000	13,900,000
2	Thay đổi quy mô quỹ trong kỳ Change of Fund scale during the period	2266	-7,000,000,000	-41,000,000,000
	Thay đổi số lượng chứng chỉ quỹ trong kỳ Change of Number of Fund Certificates during the period	2266.1	-700,000	-4,100,000
	Thay đổi giá trị vốn trong kỳ (theo mệnh giá) Change in capital amount during the period (based on par value)	2266.2	-7,000,000,000	-41,000,000,000
	Số lượng chứng chỉ quỹ phát hành thêm trong kỳ Number of Fund Certificates subscribed during the period	2267		
	Giá trị vốn huy động thêm trong kỳ (theo mệnh giá) Net subscription amount during the period (based on par value)	2268		
	Số lượng chứng chỉ quỹ mua lại trong kỳ (theo mệnh giá) Number of Fund Certificates redeemed during the period	2269	700,000	4,100,000
	Giá trị vốn phải thanh toán trong kỳ khi đáp ứng lệnh của nhà đầu tư (theo mệnh giá) Net redemption amount during the period (based on par value)	2270	7,000,000,000	41,000,000,000
3	Quy mô quỹ cuối kỳ Fund scale at the end of the period	2271	91,000,000,000	98,000,000,000
	Tổng giá trị thị trường của quỹ đang lưu hành cuối kỳ (theo mệnh giá) Total value of outstanding Fund Certificate at the end of the period (based on par value)	2272	91,000,000,000	98,000,000,000
	Tổng số lượng chứng chỉ quỹ đang lưu hành cuối kỳ Total number of outstanding Fund Certificate at the end of the period	2273	9,100,000	9,800,000
4	Tỷ lệ nắm giữ chứng chỉ quỹ của công ty quản lý quỹ và người có liên quan cuối kỳ Fund Management Company and related parties' ownership ratio at the end of the period	2274	0.15%	0.13%
5	Tỷ lệ nắm giữ chứng chỉ quỹ của 10 nhà đầu tư lớn nhất cuối kỳ Top 10 investors' ownership ratio at the end of the period	2275	65.84%	68.64%
6	Tỷ lệ nắm giữ chứng chỉ quỹ của nhà đầu tư nước ngoài cuối kỳ Foreign investors' ownership ratio at the end of the period	2276	61.17%	63.86%
7	Giá trị tài sản ròng trên một chứng chỉ quỹ cuối kỳ Net asset value per Fund Certificate at the end of period	2277	15,960.01	14,366.26
8	Giá trị thị trường trên một chứng chỉ quỹ cuối kỳ Market value per Fund Certificate at the end of period	2278	15,910.00	14,050.00
9	Số nhà đầu tư tham gia vào quỹ, kể cả giao dịch ký danh Number of investors of the Fund at the end of the period	2279	1,217	1,135

Ghi chú / Notes:

Các chỉ tiêu từ 1 đến 7 của "Chỉ tiêu về hiệu quả hoạt động" đã được điều chỉnh để phản ánh số liệu trên cơ sở hoạt động tròn năm bằng cách nhân các chỉ tiêu này với 12 (đối với báo cáo tháng), 4 (đối với báo cáo quý), 2 (đối với báo cáo bán niên), 1 (đối với báo cáo năm).
All Indicator starting from number 1 to 7 of "Investment performance indicators" are annualized to reflect a rate that is based on a full year operation by multiplying these indicators with 12 (monthly report) or 4 (quarterly report) or 2 (semi-annual report) or 1 (annual report).

Đại diện có thẩm quyền của Ngân hàng giám sát
Authorised Representative of Supervisory Bank



Ngân hàng TMCP Đầu tư và Phát triển Việt Nam - Chi nhánh Hà Thành
Nguyễn Mạnh Cường
Phó Giám đốc

Đại diện có thẩm quyền của Công ty quản lý Quỹ
Authorised Representative of Fund Management Company



Công Ty TNHH Quản Lý Quỹ SSI

Tô Thùy Linh
PHÓ TỔNG GIÁM ĐỐC



BÁO CÁO VỀ TÌNH HÌNH TỰ DOANH ĐẦU TƯ GIÁN TIẾP RA NƯỚC NGOÀI CỦA QUỸ
REPORT ON FUND'S FOREIGN PORTFOLIO INVESTMENT
Tại ngày 31 tháng 01 năm 2023 - As at 31 Jan 2023

Tên công ty quản lý quỹ:
Management Fund Company name:

Công Ty TNHH Quản Lý Quỹ SSI
SSI Asset Management Company Limited

Tên ngân hàng giám sát:
Supervising bank:

Ngân Hàng TMCP Đầu tư và Phát triển Việt Nam - Chi nhánh Hà Thành
Bank for Investment and Development of Vietnam Jsc - Hathanh Branch

Tên Quỹ:
Fund name:

Quỹ ETF SSIAM VNX50
SSIAM VNX50 ETF

Ngày lập báo cáo:
Reporting Date:

Ngày 01 tháng 02 năm 2023
01/02/2023

I. Tình hình thực hiện hạn mức tự doanh đầu tư gián tiếp ra nước ngoài

STT No.	Chi tiêu	Giá trị	
		Ngoại tệ	Tỷ VND (quy đổi)
I	Hạn mức tự doanh được Ngân hàng nhà nước xác nhận		
1	Đô la Mỹ		
2	...		
II	Giá trị đã đầu tư tại thời điểm cuối tháng		
1	Đô la Mỹ		
2	...		
III	Giá trị đã đầu tư trong tháng		
1	Đô la Mỹ		
2	...		
IV	Giá trị còn được đầu tư (IV=I-II)		
1	Đô la Mỹ		
2	...		

(Tỷ giá được quy đổi theo tỷ giá giao dịch thực tế tại thời điểm phát sinh giao dịch)

Đại diện có thẩm quyền của Ngân hàng giám sát
Authorized Representative of Supervisory Bank



Đại diện có thẩm quyền của Công ty quản lý Quỹ
Authorized Representative of Fund Management Company



Ngân hàng TMCP Đầu tư và Phát triển Việt Nam - CN Hà Thành
Nguyễn Mạnh Cường
Phó Giám đốc

Công ty TNHH Quản lý Quỹ SSI

Tô Thùy Linh
PHÓ TỔNG GIÁM ĐỐC



Phụ lục 07. Mẫu báo cáo hoạt động đầu tư của quỹ ETF
Appendix 07. Report on ETF Fund's Investment Activities

(Ban hành kèm theo Thông tư số 98/2020/TT-BTC ngày 16 tháng 11 năm 2020 của Bộ Tài chính)
 (Issued in association with Circular 98/2020/TT-BTC)

BÁO CÁO VỀ TÌNH HÌNH TỰ DOANH ĐẦU TƯ GIÁN TIẾP RA NƯỚC NGOÀI CỦA QUỸ
PERIODICAL REPORT ON FUND'S FOREIGN PORTFOLIO INVESTMENT

Tại ngày 31 tháng 01 năm 2023 - As at 31 Jan 2023

Tên công ty quản lý quỹ:
 Management Fund Company name:
Tên ngân hàng giám sát:
 Supervising bank:
Tên Quỹ:
 Fund name:
Ngày lập báo cáo:
 Reporting Date:

Công Ty TNHH Quản Lý Quỹ SSI
 SSI Asset Management Company Limited
 Bank for Investment and Development of Vietnam Jsc - Hathanh Brach
Quỹ ETF SSIAM VNX50
 SSIAM VNX50 ETF
 Ngày 01 tháng 02 năm 2023
 01/02/2023

II. BÁO CÁO VỀ TÀI SẢN ĐẦU TƯ GIÁN TIẾP RA NƯỚC NGOÀI/ ASSET OF FOREIGN PORTFOLIO INVESTMENT REPORT

TT NO	Tài sản Assets	Kỳ báo cáo This period		Kỳ trước Previous period		% cùng kỳ năm trước %/same period of last year
		Ngoại tệ	Tỷ VND	Ngoại tệ	Tỷ VND	
I.1	Tiền gửi ngân hàng và các khoản tương đương tiền Cash at bank and cash equivalent					
	Tiền Cash in bank					
	Tiền gửi ngân hàng Cash at bank					
	Các khoản tương đương tiền Cash equivalent					
I.2	Các khoản đầu tư (kê chi tiết) Investments					
I.3	Cổ tức, trái tức được nhận Dividend and coupon receivables					
I.4	Lãi được nhận Interest receivables					
I.5	Tiền bán chứng khoán chờ thu (kê chi tiết) Receivables from investments sold but not yet settled (in details)					
I.6	Các khoản phải thu khác Other receivables					
I.7	Các tài sản khác Other assets					
I.8	Tổng tài sản Total Assets					
TT NO	Nợ Liabilities	Kỳ báo cáo This period		Kỳ trước Previous period		% cùng kỳ năm trước %/same period of last year
		Ngoại tệ	Tỷ VND	Ngoại tệ	Tỷ VND	
II.1	Tiền phải thanh toán mua chứng khoán (kê chi tiết) Paybles for securities bought but not yet settled (in details)					
II.2	Các khoản phải trả khác Other payables					
II.3	Tổng nợ Total liabilities					

(Tỷ giá được áp dụng theo tỷ giá giao dịch thực tế tại thời điểm phát sinh giao dịch)

Đại diện có thẩm quyền của Ngân hàng giám sát
 Authorized Representative of Supervisory Bank

Đại diện có thẩm quyền của Công ty quản lý Quỹ
 Authorized Representative of Fund Management Company

Ngân hàng TMCP Đầu tư và Phát triển Việt Nam - Chi nhánh Hà Thành
 Nguyễn Mạnh Cường
 Phó Giám đốc

Công Ty TNHH Quản Lý Quỹ SSI

Tô Thùy Linh
 PHÓ TỔNG GIÁM ĐỐC



Phụ lục 07. Mẫu báo cáo hoạt động đầu tư của quỹ ETF
Appendix 07. Report on ETF Fund's Investment Activities

(Ban hành kèm theo Thông tư số 98/2020/TT-BTC ngày 16 tháng 11 năm 2020 của Bộ Tài chính)
 (Issued in association with Circular 98/2020/TT-BTC)

BÁO CÁO VỀ TÌNH HÌNH TỰ DOANH ĐẦU TƯ GIÁN TIẾP RA NƯỚC NGOÀI CỦA QUỸ
PERIODICAL REPORT ON FUND'S FOREIGN PORTFOLIO INVESTMENT

Tháng 01 năm 2023 / January 2023

Tên công ty quản lý quỹ:
 Management Fund Company name:

Công Ty TNHH Quản Lý Quỹ SSI
 SSI Asset Management Company Limited

Tên ngân hàng giám sát:
 Supervising bank:

Ngân Hàng TMCP Đầu tư và Phát triển Việt Nam - Chi nhánh Hà Thành
 bank for Investment and Development of Vietnam Jsc - Hathanh Branch

Tên Quỹ:
 Fund name:

Quỹ ETF SSIAM VNX50
 SSIAM VNX50 ETF

Ngày lập báo cáo:
 Reporting Date:

Ngày 01 tháng 02 năm 2023
 01/02/2023

III. BÁO CÁO KẾT QUẢ HOẠT ĐỘNG ĐẦU TƯ GIÁN TIẾP RA NƯỚC NGOÀI/ PROFIT AND LOSS REPORT FROM FOREIGN PORTFOLIO INVESTMENT

TT NO	Chỉ tiêu Indicators	Kỳ báo cáo This period		Kỳ trước Previous period		Lũy kế từ đầu năm Accumulated figure from the beginning of the year
		Ngoại tệ	Tỷ VND	Ngoại tệ	Tỷ VND	
I	Thu nhập từ hoạt động đầu tư gián tiếp ra nước ngoài Investment income from foreign portfolio investment					
1	Cổ tức, trái tức được nhận Dividend, Bond coupon income					
2	Lãi được nhận Interest income					
3	Các khoản thu nhập khác (kê chi tiết) Other income					
II	Chi phí đầu tư gián tiếp ra nước ngoài Expense from foreign portfolio investment					
1	Phí lưu ký tại nước ngoài Custodian, Supervisory fee for foreign Supervisory Bank					
2	Các loại phí khác (nếu chi tiết) Other fees (in details)					
III	Thu nhập ròng từ hoạt động đầu tư gián tiếp ra nước ngoài (I-II) Net Income from foreign portfolio investment (= I - II)					
IV	Lãi (lỗ) từ hoạt động đầu tư gián tiếp ra nước ngoài Gain / (Loss) from foreign portfolio investment					
1	Lãi (lỗ) thực tế phát sinh từ hoạt động đầu tư Realised Gain / (Loss) from disposal of investment					
2	Thay đổi về giá trị của các khoản đầu tư trong kỳ Unrealised Gain / (Loss) due to market price					

(Tỷ giá được quy đổi theo tỷ giá giao dịch thực tế tại thời điểm phát sinh giao dịch)

Đại diện có thẩm quyền của Ngân hàng giám sát
 Authorised Representative of Supervisory Bank

Đại diện có thẩm quyền của Công ty quản lý Quỹ
 Authorised Representative of Fund Management Company



Ngân hàng TMCP Đầu tư và Phát triển Việt Nam - Chi nhánh Hà Thành
 Nguyễn Mạnh Cường
 Phó Giám Đốc

Công Ty TNHH Quản Lý Quỹ SSI

Trần Thùy Linh
 PHÓ TỔNG GIÁM ĐỐC



Phụ lục 07. Mẫu báo cáo hoạt động đầu tư của quỹ ETF
Appendix 07. Report on ETF Fund's Investment Activities

(Ban hành kèm theo Thông tư số 98/2020/TT-BTC ngày 16 tháng 11 năm 2020 của Bộ Tài chính)
 (Issued in association with Circular 98/2020/TT-BTC)

BÁO CÁO VỀ TÌNH HÌNH TỰ DOANH ĐẦU TƯ GIÁN TIẾP RA NƯỚC NGOÀI CỦA QUỸ
PERIODICAL REPORT ON FUND'S FOREIGN PORTFOLIO INVESTMENT

Tại ngày 31 tháng 01 năm 2023 - As at 31 Jan 2023

Tên công ty quản lý quỹ: Công Ty TNHH Quản Lý Quỹ SSI
 Management Fund Company name: SSI Asset Management Company Limited

Tên ngân hàng giám sát: Ngân hàng TMCP Đầu tư và Phát triển Việt Nam - Chi nhánh Hà Thành
 Supervising bank: Bank of Investment and Development of Vietnam Jsc - Hathanh Branch

Tên Quỹ: Quỹ ETF SSIAM VNX50
 Fund name: SSIAM VNX50 ETF

Ngày lập báo cáo: Ngày 01 tháng 02 năm 2023
 Reporting Date: 01/02/2023

IV. BÁO CÁO DANH MỤC TÀI SẢN ĐẦU TƯ GIÁN TIẾP RA NƯỚC NGOÀI/ FOREIGN INVESTMENT PORTFOLIO REPORT

STT	Loại tài sản Asset types	Số lượng Quantity	Giá thị trường hoặc giá trị hợp lý tại ngày báo cáo Market price or fair value at reporting date		Tổng giá trị Total value		Tỷ lệ %/Tổng giá trị tài sản của quỹ %/Total asset value of the Fund
			Ngoại tệ	Tỷ VND	Ngoại tệ	Tỷ VND	
I	Chứng chỉ tiền gửi Certificates of deposit						
1							
	Tổng Total						
II	Trái phiếu chính phủ Government bonds						
1							
	Tổng Total						
III	Cổ phiếu niêm yết Listed equity						
1							
	Tổng Total						
IV	Trái phiếu niêm yết Listed Bonds						
1							
	Tổng Total						
V	Chứng chỉ quỹ niêm yết Listed fund certificates						
1							
	Tổng Total						
VI	Các tài sản khác Other assets						
1							
	Tổng Total						
VII	Tổng giá trị danh mục Total value of portfolio						

(Tỷ giá được quy đổi theo tỷ giá giao dịch thực tế tại thời điểm phát sinh giao dịch)

Đại diện có thẩm quyền của Ngân hàng giám sát
 Authorised Representative of Supervisory Bank



Đại diện có thẩm quyền của Công ty quản lý Quỹ
 Authorised Representative of Fund Management Company



Ngân hàng TMCP Đầu tư và Phát triển Việt Nam - Chi nhánh Hà Thành
 Nguyễn Mạnh Cường
 Phó Giám đốc

Công Ty TNHH Quản Lý Quỹ SSI

Trần Thùy Linh
 PHÓ TỔNG GIÁM ĐỐC