

Đà Nẵng, ngày 23 tháng 6 năm 2023

BIÊN BẢN HỌP
ĐẠI HỘI ĐỒNG CỔ ĐÔNG THƯỜNG NIÊN NĂM 2023
CÔNG TY CỔ PHẦN VINATEX ĐÀ NẴNG

Công ty Cổ phần Vinatex Đà Nẵng (Tên giao dịch: Vinatex Đà Nẵng) có trụ sở chính tại Số 25 đường Trần Quý Cáp, quận Hải Châu, TP.Đà Nẵng.

Giấy chứng nhận đăng ký kinh doanh số 0400410498 do Sở Kế hoạch đầu tư TP.Đà Nẵng cấp lần thứ 10 ngày 31/03/2023.

Hôm nay, vào lúc 14 giờ 30 phút ngày 23 tháng 6 năm 2023, cuộc họp Đại hội đồng cổ đông thường niên năm 2023 Công ty Cổ phần Vinatex Đà Nẵng được tổ chức tại Hội trường Công ty (Số 25 đường Trần Quý Cáp, quận Hải Châu, TP.Đà Nẵng)

I. Nghi thức khai mạc Đại hội:

1. Báo cáo kiểm tra tư cách đại biểu:

+ Người báo cáo: Ông Nguyễn Sơn – Chức vụ: Trưởng Ban kiểm tra tư cách đại biểu

+ Nội dung báo cáo:

Tổng số cổ đông mời tham dự: Toàn bộ cổ đông có tên trong danh sách cổ đông chốt đến ngày 19/05/2023, sở hữu 3.142.910 cổ phần có quyền biểu quyết của Công ty Cổ phần Vinatex Đà Nẵng.

Cổ đông tham dự Đại hội: 19 cổ đông và đại diện cổ đông, sở hữu và đại diện sở hữu cho 2.628.735 cổ phần có quyền biểu quyết, chiếm 83,97% tổng số cổ phần có quyền biểu quyết của Công ty.

Theo Luật doanh nghiệp và Điều lệ của Công ty, Đại hội đồng cổ đông thường niên năm 2023 của Công ty Cổ phần Vinatex Đà Nẵng đủ điều kiện để tiến hành Đại hội.

2. Tuyên bố lý do và Giới thiệu thành phần tham dự Đại hội:

+ Tuyên bố lý do

+ Thành phần tham dự: Tất cả các cổ đông đăng ký tham dự Đại hội đồng cổ đông thường niên năm 2023 của Công ty Cổ phần Vinatex Đà Nẵng.

II. Giới thiệu nhân sự Đại hội và Qui chế làm việc Đại hội:

1. Giới thiệu Đoàn Chủ tọa, bao gồm:

+ Ông Phạm Phú Cường – Chủ tịch HĐQT, Chủ tọa Đại hội

Đại hội biểu quyết 100% nhất trí thông qua nhân sự Đoàn chủ tọa.

2. Chủ tọa giới thiệu Ban Thư ký Đại hội, bao gồm:

+ Ông Phạm Vũ Bằng – Thư ký Đại hội

Đại hội biểu quyết 100% nhất trí thông qua Ban Thư ký Đại hội.

3. Chủ tọa giới thiệu Ban kiểm phiếu, bao gồm:

+ Ông Nguyễn Sơn (Trưởng P.TCHC) - Trưởng Ban kiểm phiếu

+ Ông Trần Nguyên Ngọc (Nhân viên P.TCHC) - Thành viên Ban KP

+ Bà Nguyễn Thị Thu Sương (Phó P.TCHC) - Thành viên Ban KP

Đại hội biểu quyết 100% nhất trí thông qua nhân sự Ban kiểm phiếu



4. Ông Phạm Phú Cường, Chủ tọa Đại hội thông qua chương trình của Đại hội đồng cổ đông thường niên năm 2023.

Đại hội biểu quyết 100% nhất trí thông qua Chương trình Đại hội

5. Ông Phạm Phú Cường, Chủ tọa Đại hội thông qua Quy chế làm việc tại Đại hội đồng cổ đông thường niên năm 2023.

Đại hội biểu quyết 100% nhất trí thông qua Quy chế làm việc tại Đại hội

III. Diễn biến chính chính của Đại hội:

1. Ông Hồ Hai, Ủy viên HĐQT – Tổng Giám đốc Công ty Báo cáo kết quả SXKD năm 2022 và phương hướng, nhiệm vụ năm 2023, Báo cáo hoạt động của HĐQT năm 2022 và kế hoạch hoạt động năm 2023. (Kèm theo Báo cáo chi tiết).

2. Ông Lương Chương, Thành viên Ban kiểm soát Công ty Báo cáo đánh giá hoạt động của HĐQT và Ban điều hành năm 2022. (Kèm theo báo cáo chi tiết)

3. Bà Lê Đình Bích Hợp (Kế toán trưởng) trình bày các tờ trình:

- ✓ Tờ trình thông qua Báo cáo tài chính năm 2022 đã được kiểm toán
- ✓ Tờ trình về phương án trích lập các quỹ, phân phối lợi nhuận, chia cổ tức năm 2022
- ✓ Tờ trình về mức thù lao cho HĐQT, Ban kiểm soát năm 2023
- ✓ Tờ trình về việc chọn Cty kiểm toán cho Báo cáo tài chính năm 2023

4. Đại hội thảo luận các báo cáo và tờ trình, Chủ tọa giải đáp các ý kiến của cổ đông:

- ❖ Ý kiến của cổ đông: Không có ý kiến
- ❖ Chủ tọa:
 - Tiếp tục nâng cao năng suất lao động, nâng cao thu nhập của người lao động
 - Hòa lợi ích của Công ty, người LĐ, nhà đầu tư, cổ đông
 - Khai thác đa dạng thị trường

IV. Biểu quyết thông qua các báo cáo & tờ trình:

Sau khi thảo luận các báo cáo và tờ trình, Đại hội đã thống nhất biểu quyết:

1. Thông qua Báo cáo kết quả SXKD năm 2022 và phương hướng nhiệm vụ năm 2023

- ✓ Số phiếu biểu quyết tán thành: 19 phiếu, đại diện cho 2.628.735 cổ phần, chiếm 100% cổ phần có quyền biểu quyết dự họp.
- ✓ Số phiếu biểu quyết không tán thành: 0 phiếu
- ✓ Số phiếu không có ý kiến: 0 phiếu

2. Thông qua Báo cáo hoạt động của HĐQT năm 2022 và kế hoạch hoạt động năm 2023

- ✓ Số phiếu biểu quyết tán thành: 19 phiếu, đại diện cho 2.628.735 cổ phần, chiếm 100% cổ phần có quyền biểu quyết dự họp.
- ✓ Số phiếu biểu quyết không tán thành: 0 phiếu
- ✓ Số phiếu không có ý kiến: 0 phiếu

3. Thông qua Báo cáo đánh giá hoạt động của HĐQT và Ban điều hành năm 2022 của Ban kiểm soát.

- ✓ Số phiếu biểu quyết tán thành: 19 phiếu, đại diện cho 2.628.735 cổ phần, chiếm 100% cổ phần có quyền biểu quyết dự họp.
- ✓ Số phiếu biểu quyết không tán thành: 0 phiếu
- ✓ Số phiếu không có ý kiến: 0 phiếu



4. Thông qua Báo cáo tài chính năm 2022 đã được Kiểm toán
 - ✓ Số phiếu biểu quyết tán thành: 19 phiếu, đại diện cho 2.628.735 cổ phần, chiếm 100% cổ phần có quyền biểu quyết dự họp.
 - ✓ Số phiếu biểu quyết không tán thành: 0 phiếu
 - ✓ Số phiếu không có ý kiến: 0 phiếu
5. Thông qua phương án phân phối lợi nhuận, chia cổ tức năm 2022
 - ✓ Số phiếu biểu quyết tán thành: 19 phiếu, đại diện cho 2.628.735 cổ phần, chiếm 100% cổ phần có quyền biểu quyết dự họp.
 - ✓ Số phiếu biểu quyết không tán thành: 0 phiếu
 - ✓ Số phiếu không có ý kiến: 0 phiếu
6. Thông qua mức Thù lao cho HĐQT và Ban kiểm soát năm 2023
 - ✓ Số phiếu biểu quyết tán thành: 19 phiếu, đại diện cho 2.628.735 cổ phần, chiếm 100% cổ phần có quyền biểu quyết dự họp.
 - ✓ Số phiếu biểu quyết không tán thành: 0 phiếu
 - ✓ Số phiếu không có ý kiến: 0 phiếu
7. Thông qua chọn Công ty TNHH Kiểm toán & Kế toán AAC là đơn vị thực hiện việc kiểm toán Báo cáo tài chính năm 2023 của Công ty
 - ✓ Số phiếu biểu quyết tán thành: 19 phiếu, đại diện cho 2.628.735 cổ phần, chiếm 100% cổ phần có quyền biểu quyết dự họp.
 - ✓ Số phiếu biểu quyết không tán thành: 0 phiếu
 - ✓ Số phiếu không có ý kiến: 0 phiếu

V. Thông qua Biên bản và Nghị quyết Đại hội:

Thư ký Đại hội đã trình bày Biên bản và Nghị quyết Đại hội đồng cổ đông thường niên năm 2023 của Công ty Cổ phần Vinatex Đà Nẵng.

Chủ tọa xin ý kiến biểu quyết của Đại hội để thông qua Nghị quyết Đại hội đồng cổ đông thường niên năm 2023 của Công ty Cổ phần Vinatex Đà Nẵng.

* Kết quả biểu quyết:

- ✓ Số phiếu biểu quyết tán thành: 19 phiếu, đại diện cho 2.628.735 cổ phần, chiếm 100% cổ phần có quyền biểu quyết dự họp
- ✓ Số phiếu biểu quyết không tán thành: 0 phiếu
- ✓ Số phiếu không có ý kiến: 0 phiếu

Biên bản này được Thư ký Đại hội ghi lại đầy đủ, phản ánh trung thực và chính xác diễn biến cuộc họp.


Cuộc họp Đại hội đồng cổ đông thường niên năm 2023 kết thúc vào lúc 15 giờ 45 phút cùng ngày.

Cuộc họp Đại hội đồng cổ đông thường niên năm 2023
Công ty Cổ phần Vinatex Đà Nẵng

THƯ KÝ

CHỦ TỌA


Phạm Vũ Băng


PHẠM PHÚ CƯỜNG



Số: 06 /2023/NQ-DHĐCĐ

Đà Nẵng, ngày 23 tháng 6 năm 2023

NGHỊ QUYẾT
ĐẠI HỘI ĐỒNG CỔ ĐÔNG THƯỜNG NIÊN NĂM 2023
CÔNG TY CỔ PHẦN VINATEX ĐÀ NẴNG

Căn cứ Luật Doanh nghiệp số 59/2020/QH14 được Quốc hội Nước Cộng hòa xã hội chủ nghĩa Việt Nam thông qua ngày 17 tháng 6 năm 2020;

Căn cứ Điều lệ tổ chức và hoạt động của Công ty cổ phần Vinatex Đà Nẵng;

Căn cứ biên bản cuộc họp Đại hội đồng cổ đông thường niên năm 2023 của Công ty Cổ phần Vinatex Đà Nẵng ngày 23/6/2023

Đại hội đồng cổ đông thường niên năm 2023 Công ty Cổ phần Vinatex Đà Nẵng đã nhất trí thông qua Nghị quyết như sau:

QUYẾT NGHỊ

Điều 1: Thống nhất thông qua Báo cáo kết quả SXKD năm 2022 và phương hướng nhiệm vụ SXKD năm 2023 (Kèm theo báo cáo)

Thống nhất thông qua phương hướng, giải pháp thực hiện nhiệm vụ SXKD năm 2023 với các chỉ tiêu cụ thể như sau:

- Tổng doanh thu bán hàng : 754 tỷ đồng
- Doanh thu CM : 19.667.000 USD
- Thu nhập bình quân : 10.500.000 đồng/người/tháng
- Lợi nhuận trước thuế : 15 tỷ đồng
- Cổ tức : 20%/VĐL

Điều 2: Thống nhất thông qua Báo cáo hoạt động của HĐQT năm 2022 và kế hoạch hoạt động năm 2023, Báo cáo của Ban Kiểm soát về đánh giá các hoạt động của Hội đồng Quản trị và Ban điều hành năm 2022 (Kèm theo báo cáo)

Điều 3: Thống nhất thông qua Báo cáo tài chính năm 2022 đã được kiểm toán bởi Công ty TNHH Kiểm toán & Kế toán AAC (Kèm theo báo cáo)

Điều 4: Thống nhất thông qua phương án phân phối lợi nhuận và chia cổ tức năm 2022:

- Lợi nhuận sau thuế TNDN 2022 : 11.661.066.734 đồng
- Phân phối lợi nhuận sau thuế năm 2022 : 2.332.213.346 đồng
 - ✓ Trích lập quỹ khen thưởng, phúc lợi : 1.166.106.673 đồng
 - ✓ Trích lập quỹ đầu tư phát triển : 1.166.106.673 đồng
- Chia cổ tức năm 2022: 20%/VĐL, chi bằng tiền



Điều 5: Thống nhất thông qua Tổng mức thù lao năm 2023 cho các thành viên HĐQT và Ban Kiểm soát là 624.000.000 đồng

Điều 6: Thống nhất chọn Công ty TNHH Kiểm toán & Kế toán AAC là đơn vị thực hiện việc Kiểm toán Báo cáo tài chính năm 2023 của Công ty.

Điều 7: Tổ chức thực hiện và hiệu lực thi hành

Nghị quyết này được Đại hội đồng cổ đông thường niên năm 2023 Công ty Cổ phần Vinatex Đà Nẵng nhất trí thông qua toàn văn tại cuộc họp và có hiệu lực kể từ ngày 23/6/2023.

Hội đồng quản trị, Ban kiểm soát, Ban Tổng Giám đốc chịu trách nhiệm tổ chức thực hiện nghị quyết này.

**TM.ĐẠI HỘI ĐỒNG CỔ ĐÔNG
CÔNG TY CỔ PHẦN VINATEX ĐÀ NẴNG**



CHỦ TỌA ĐẠI HỘI

Nơi nhận:

- UBCKNN, HNX;
- HĐQT, BKS;
- Ban DH;
- Các CD (Website Cty);
- Lưu TK.HĐQT.

PHẠM PHÚ CƯỜNG



Đà Nẵng, ngày 29 tháng 5 năm 2023

QUI CHẾ LÀM VIỆC ĐẠI HỘI ĐỒNG CỔ ĐÔNG THƯỜNG NIÊN NĂM 2023 CÔNG TY CỔ PHẦN VINATEX ĐÀ NẴNG



Căn cứ Luật doanh nghiệp số 59/2020/QH14 đã được Quốc hội nước Cộng hòa xã hội chủ nghĩa Việt Nam thông qua ngày 17/06/2020.

Căn cứ vào Điều lệ tổ chức và hoạt động của Công ty cổ phần Vinatex Đà Nẵng.

Đại hội đồng cổ đông thường niên năm 2023 của Công ty CP Vinatex Đà Nẵng được tổ chức và thực hiện theo qui chế sau đây:

Điều 1. Mục tiêu

- Đạt được sự đồng thuận cao nhất của cổ đông để hoàn thành nhiệm vụ của Đại hội đề ra.

- Đảm bảo nguyên tắc làm việc công khai, dân chủ, vì quyền lợi của cổ đông.

Điều 2. Điều kiện tiến hành Đại hội

Đại hội đồng cổ đông thường niên được tiến hành khi có số cổ đông hoặc đại diện cổ đông tham dự đại diện **trên 50%** tổng số cổ phần có quyền biểu quyết.

Điều 3. Ủy quyền tham dự Đại hội đồng cổ đông

- Cổ đông có thể ủy quyền cho đại diện của mình tham dự Đại hội đồng cổ đông của Công ty trong phạm vi quyền hạn của mình. Người được ủy quyền không nhất thiết phải là cổ đông của Công ty. Người được ủy quyền được thực hiện các quyền trong phạm vi được ủy quyền phù hợp với các qui định của pháp luật.

- Cổ đông có thể ủy quyền bằng Giấy ủy quyền (theo mẫu qui định) cho người đại diện thay mặt mình tham dự và biểu quyết tại Đại hội đồng cổ đông. Giấy ủy quyền phải gửi về Ban tổ chức Đại hội đúng thời hạn theo thông báo của Công ty.

Điều 4. Trật tự Đại hội đồng cổ đông:

- Tất cả các cổ đông đến tham dự Đại hội đúng giờ, ăn mặc chỉnh tề & làm thủ tục đăng ký với Ban tổ chức Đại hội.

- Giữ trật tự trong suốt thời gian diễn ra Đại hội, không hút thuốc lá, sử dụng điện thoại di động lịch sự.

Điều 5. Thông qua các vấn đề của Đại hội đồng cổ đông

1. Nguyên tắc:

Tất cả các vấn đề trong chương trình của Đại hội đều được thông qua bằng cách lấy ý kiến biểu quyết công khai của tất cả các cổ đông bằng Thẻ biểu quyết. Mỗi cổ đông được cấp một Thẻ biểu quyết trong đó ghi rõ: Họ và tên của cổ đông (hoặc họ và tên đại diện được ủy quyền), mã số cổ đông, số cổ phần được biểu quyết (sở hữu & ủy

quyền) của cổ đông và có đóng dấu treo của Công ty CP Vinatex Đà Nẵng ở góc trên, bên trái.

2. Cách biểu quyết:

Cổ đông biểu quyết (Tán thành, không tán thành, không có ý kiến) một vấn đề bằng cách giơ Thẻ biểu quyết.

3. Thông qua quyết định của Đại hội đồng cổ đông:

Việc biểu quyết thông qua các vấn đề xin ý kiến đạt được trên **50%** tổng số cổ phần biểu quyết chấp thuận của tất cả các cổ đông dự họp.

Đối với các quyết định của Đại hội cổ đông liên quan đến việc thay đổi cơ cấu tổ chức quản lý công ty, loại cổ phần và tổng số cổ phần của từng loại, thay đổi ngành nghề và lĩnh vực kinh doanh, tổ chức lại và giải thể công ty, dự án đầu tư hoặc bán tài sản có giá trị từ 35% tổng giá trị tài sản sản trở lên được ghi trong báo cáo tài chính gần nhất của Công ty thì phải được số cổ đông đại diện ít nhất **65%** tổng số phiếu biểu quyết của tất cả cổ đông có mặt trực tiếp hoặc thông qua đại diện được ủy quyền có mặt tại cuộc họp Đại hội CĐ chấp thuận.

Điều 6. Phát biểu ý kiến tại Đại hội đồng cổ đông

1. Nguyên tắc:

- Chỉ được tham gia đóng góp ý kiến trong thời gian qui định và thuộc phạm vi các vấn đề trình bày trong chương trình nội dung Đại hội đồng cổ đông.

- Phải giơ tay xin ý kiến của Chủ tọa Đại hội và chỉ được phát biểu sau khi Chủ tọa Đại hội cho phép. Mỗi đại biểu phát biểu không quá 03 phút, nội dung cần ngắn gọn, tránh trùng lặp.

- Các ý kiến đóng góp sẽ được tập hợp cùng lúc và được giải đáp tuần tự.

2. Cách thức phát biểu:

Cổ đông phát biểu ngắn gọn và tập trung vào đúng nội dung trọng tâm cần trao đổi, phù hợp với nội dung chương trình đã được Đại hội thông qua. Chủ tọa Đại hội sẽ sắp xếp cho các cổ đông phát biểu theo thứ tự đã đăng ký, đồng thời giải đáp thắc mắc của các cổ đông.

Điều 7. Trách nhiệm của Chủ tọa Đại hội

1. Điều khiển Đại hội theo đúng chương trình, các thể lệ qui chế đã được thông qua. Chủ tọa Đại hội làm việc theo nguyên tắc tập trung dân chủ và quyết định theo đa số.
2. Hướng dẫn Đại hội thảo luận, lấy kiến biểu quyết các vấn đề nằm trong nội dung chương trình của Đại hội và các vấn đề có liên quan trong suốt quá trình Đại hội; có quyền dừng các ý kiến phát biểu không đúng trọng tâm hoặc quá dài làm ảnh hưởng đến chương trình của Đại hội.
3. Giải quyết các vấn đề phát sinh (nếu có) trong suốt quá trình Đại hội.

Điều 8. Trách nhiệm của Ban thư ký

1. Ghi chép đầy đủ, trung thực toàn bộ nội dung diễn biến Đại hội và những vấn đề đã được cổ đông thông qua hoặc còn lưu ý của Đại hội.
2. Soạn thảo Biên bản họp Đại hội và Nghị quyết về các vấn đề đã được thông qua tại Đại hội.

41046
CÔNG TY
HÀNG
ATE
ĐÀ NẴNG
TP. Đ.

Điều 9. Trách nhiệm của Ban kiểm tra tư cách cổ đông

1. Kiểm tra tư cách và tình hình cổ đông, đại diện cổ đông đến dự Đại hội.
2. Báo cáo kết quả thẩm tra tư cách cổ đông tham dự Đại hội

Điều 10. Trách nhiệm của Ban kiểm phiếu:

1. Xác định kết quả biểu quyết của các cổ đông về các vấn đề thông qua tại Đại hội.
2. Nhanh chóng thông báo cho Chủ tọa Đại hội kết quả biểu quyết.

Điều 11. Biên bản, Nghị quyết họp Đại hội đồng cổ đông

- Biên bản họp và Nghị quyết của Đại hội đồng cổ đông phải được đọc & thông qua trước khi bế mạc Đại hội.

Điều 12. Hiệu lực thi hành

- Quy chế này gồm có 12 điều và có hiệu lực ngay sau khi được Đại hội biểu quyết thông qua.

- Cổ đông hoặc đại diện cổ đông và các thành viên tham dự Đại hội có trách nhiệm thực hiện Quy chế này.

TM. HỘI ĐỒNG QUẢN TRỊ
CHỦ TỊCH



PHẠM PHÚ CƯỜNG

Số: 01 /BC – VDN

Đà Nẵng, ngày 29 tháng 5 năm 2023

BÁO CÁO
KẾT QUẢ THỰC HIỆN NGHỊ QUYẾT ĐẠI HỘI CỔ ĐÔNG NĂM 2022
VÀ PHƯƠNG HƯỚNG, GIẢI PHÁP THỰC HIỆN NHIỆM VỤ NĂM 2023

PHẦN 1
ĐẶC ĐIỂM TÌNH HÌNH, KẾT QUẢ HOẠT ĐỘNG SXKD
VÀ THỰC HIỆN CÁC MẶT QUẢN LÝ NĂM 2022

I. TÌNH HÌNH CHUNG:

- Năm 2022 là một năm đầy những biến động khó khăn, đặc biệt còn khó khăn hơn cả giai đoạn Covid – 19 do nhiều nguyên nhân khách quan và chủ quan. Tuy nhiên kim ngạch xuất khẩu dệt may của Việt Nam trong năm 2022 ước đạt 44 tỷ đô la Mỹ, tăng 8,8% so với năm 2021.

- Cuộc chiến giữa Nga - Ukraine đã tạo ra khủng hoảng cho nền kinh tế toàn cầu, tuy doanh nghiệp dệt may tăng trưởng tốt trong nửa đầu năm 2022, song lại gặp rất nhiều khó khăn trong 6 tháng cuối năm 2022. Trong 6 tháng cuối năm 2022, các thị trường chính của dệt may Việt Nam rơi vào lạm phát, sức mua suy giảm mạnh, đến quý IV/2022 đơn hàng đã giảm đến 30%, có doanh nghiệp giảm đến 70% đơn hàng ở thị trường châu Âu. Đơn hàng may giảm xuống do cầu thế giới giảm, đặc biệt là tại 2 thị trường lớn Mỹ và EU, giá giảm khoảng 30%...

- Về thị trường xuất khẩu của hàng dệt may Việt Nam: Hoa Kỳ tiếp tục chiếm tỉ trọng lớn nhất với 42%, tiếp đến là Trung Quốc 11%, Nhật Bản và Hàn Quốc cùng chiếm 9%, thị trường khu vực ASEAN chiếm 6%, Nga 1% và còn lại là các thị trường khác. Ngoài quần áo, ngành dệt may Việt Nam cũng xuất khẩu vải với 2,13 tỷ USD, xơ sợi 4,083 tỷ USD, phụ liệu may 1,165 tỷ USD, vải địa 747 triệu USD

- Nhiều thị trường là đối tác thương mại quan trọng của Việt Nam như Trung Quốc, Nhật Bản, Đài Loan (Trung Quốc)... vẫn áp dụng các biện pháp nghiêm ngặt chống dịch, ảnh hưởng không nhỏ đến chuỗi cung ứng nguyên, phụ liệu và tiêu thụ sản phẩm dệt may của Việt Nam.

- Giá nguyên, nhiên phụ liệu tăng cao liên tục, cụ thể: Giá bông tăng 19,1%, giá dầu thô tăng 40%, giá xăng trong nước tăng 67%, chi phí vận tải cao gấp 3 lần so với bình quân 5 năm trở lại đây... làm cho chi phí của doanh nghiệp tăng khoảng từ 20-25%.

II. KẾT QUẢ THỰC HIỆN CÁC CHỈ TIÊU SXKD NĂM 2022:

Nội dung	ĐVT	Thực hiện năm 2021	Thực hiện năm 2022	So sánh cùng kỳ
Doanh thu bán hàng	Tỷ đồng	427	611	143,09%
Doanh thu CM	USD	9.985.000	11.291.000	113,08%
Lao động	Người	2.114	2.132	100,85%
Thu nhập bq	đồng/Ng/tháng	6.648.000	8.678.000	130,54%
L.nhuận trước thuế	Tỷ đồng	3,705	15,147	408,82%

Trong năm 2022, mặc dù dịch Covid 19 đã được kiểm soát trong nước, tuy vậy kinh tế thế giới suy thoái, cuộc chiến tranh giữa Nga – Ucraina kéo dài làm nhu cầu tiêu dùng thế giới giảm sút, đơn hàng giảm sút nghiêm trọng trong quý 4/2022.

Bên cạnh đó, trong năm 2022 thời tiết diễn biến phức tạp, các đợt bão & lũ lụt đã ảnh hưởng lớn đến hoạt động SXKD của Công ty.

Tuy vậy, với sự chỉ đạo quyết liệt của HĐQT, Ban điều hành Công ty cùng toàn thể CBCNV đã đoàn kết, nỗ lực thực hiện thắng lợi kết quả SXKD năm 2022, các chỉ số SXKD đều tăng trưởng cao so với cùng kỳ năm 2021 (Doanh thu tăng 43%, thu nhập tăng 30%, lợi nhuận tăng hơn 400%)

III. TÌNH HÌNH THỰC HIỆN CÁC MẶT QUẢN LÝ NĂM 2022:

1. Công tác Quản trị nguồn nhân lực:

- Tổ chức tiêm vaccine mũi 4 cho 100% CBCNV toàn Công ty, đảm bảo an toàn công tác phòng chống dịch Covid 19, ổn định hoạt động sản xuất.

- Cải thiện bữa ăn giữa ca, hỗ trợ tiền xăng xe đi lại cho người lao động.

- Đảm bảo việc làm ổn định cho CBCNV với mức thu nhập bình quân tăng 30% so với năm 2021. Tham gia đầy đủ các chế độ đối với người lao động: BHXH-BHYT-BHTN, bảo hiểm rủi ro.

- Mặc dù tình hình thị trường dật may gặp nhiều khó khăn, Công ty thực hiện đầy đủ các chế độ giúp cho CBCNV yên tâm gắn bó làm việc: Thưởng các ngày Lễ lớn (1/1, 30/4 & 1/5, 2/9), thưởng lương tháng 13, tặng quà cuối năm.

- Tổ chức phát động các phong trào thi đua lao động sản xuất, tổ chức Hội thi thợ giỏi, tạo khí thế sản xuất sôi nổi.

- Tăng cường công tác quản lý điều hành, luân chuyển cán bộ đáp ứng yêu cầu quản lý & kiện toàn bộ máy.

2. Công tác tổ chức sản xuất:

- Tuân thủ nghiêm ngặt qui trình tổ chức sản xuất tại các nhà máy & các phòng ban nghiệp vụ.

- Triển khai quyết liệt công tác sáng tạo, cải tiến, nâng cao năng suất lao động & nâng cao thu nhập của người lao động.

- Hàng tuần duy trì các cuộc họp của Hội đồng sáng tạo, chia sẻ các sáng kiến cải tiến giữa các đơn vị để học tập lẫn nhau & ứng dụng vào trong sản xuất của mỗi đơn vị.

- Kiểm soát tốt công tác chất lượng, ổn định chất lượng sản phẩm.

3. Công tác Tài chính Kế toán:

- Quản lý dòng tiền đảm bảo đủ nguồn vốn cho hoạt động SXKD của Công ty.

- Thực hiện công tác Kế toán quản trị, kiểm soát tốt chi phí, góp phần nâng cao hiệu quả SXKD.

- Duy trì việc phân tích, đánh giá chi phí & hiệu quả SXKD hàng tháng của từng khách hàng, của toàn Công ty.

- Tích cực thu hồi công nợ, tăng cường vòng quay vốn, giảm thiểu rủi ro

- Cân đối các khoản vay tại các tổ chức tín dụng, phát huy hiệu quả cao nhất.

4. Công tác Thị trường:

- Điều phối linh hoạt hàng hóa cho các nhà máy đảm bảo sản xuất ổn định, không để người lao động thiếu việc làm.

- Linh hoạt trong khai thác đơn hàng để giữ vững các khách hàng truyền thống (Sun S, PEI, Motives, Itochu, Chori), khai thác thêm nhiều khách hàng mới (Centric, Amazon).

- Nhảy bén trong việc đàm phán đơn hàng với giá cả phù hợp, số lượng đơn hàng lớn & liên tục, góp phần giúp cho sản xuất của các nhà máy ổn định & tăng năng suất lao động.

5. Các công tác khác:

- Tình hình an ninh trật tự của Công ty được giữ vững; công tác an toàn lao động, an toàn vệ sinh thực phẩm được kiểm soát.

- Thường xuyên tổ chức kiểm tra PCCC tại các đơn vị, phát hiện kịp thời những tồn tại rủi ro & đưa ra các biện pháp khắc phục.

- Duy trì công tác trách nhiệm xã hội, tổ chức đánh giá các chứng chỉ WRAP, C-TPAT, SLCP, Smeta để thuận lợi cho công tác đàm phán đơn hàng.

- Bên cạnh hoạt động SXKD, Công ty luôn quan tâm & tham gia tích cực các hoạt động xã hội: Ủng hộ học sinh miền núi, ủng hộ bộ đội hải đảo, tham gia hiến máu nhân đạo .v.v

AD
ON
OI
N
AN
AU

PHẦN II
PHƯƠNG HƯỚNG, NHIỆM VỤ & CÁC GIẢI PHÁP THỰC HIỆN
KẾ HOẠCH SXKD NĂM 2023

I. NHẬN ĐỊNH TÌNH HÌNH CHUNG:

- Năm 2023 dự báo còn nhiều khó khăn hơn nữa cho các ngành sản xuất xuất khẩu như dệt may, nhu cầu thế giới chưa có tín hiệu phục hồi do kinh tế vĩ mô thế giới vẫn ở trạng thái bất định. Dự báo tổng cầu dệt may thế giới giảm 8% so với năm 2022. Cũng theo dự báo, khó khăn sẽ kéo dài tới hết quý I, thậm chí tới quý II/2023. Bên cạnh đó là những đòi hỏi khắt khe đến từ các nhãn hàng như giảm đơn giá, đơn hàng số lượng nhỏ lẻ, thời gian giao hàng gấp, chất lượng sản phẩm cao hơn, tuân thủ các chính sách tiết kiệm năng lượng & giảm khí thải ...

- Hai kịch bản tăng trưởng xuất khẩu được ngành dệt may đưa ra, kịch bản tích cực có thể đạt kim ngạch 47-48 tỷ USD với kỳ vọng thị trường hồi phục vào nửa cuối năm 2023. Kịch bản kém tích cực hơn, dự kiến tăng trưởng xuất khẩu dệt may khoảng 45-46 tỷ USD.

- Áp lực lạm phát sẽ tiếp tục thách thức thị trường. Ngoài sự khác biệt giữa thời trang cao cấp và các phân khúc khác trong ngành dệt may, sự khác biệt giữa các vùng cũng sẽ được thể hiện rõ. Nền kinh tế Mỹ, mặc dù dự kiến sẽ chậm lại, nhưng được dự báo vẫn sẽ là thị trường có quy mô lớn hơn các nền kinh tế lớn khác. Chi tiêu cho các mặt hàng không thiết yếu và tiêu dùng nói chung được dự báo cũng sẽ giảm đi, và doanh thu bán lẻ sẽ được thúc đẩy bởi các chương trình khuyến mãi và giảm giá.

- Ngoài chuyển đổi sản xuất đơn hàng nhỏ, thời gian giao hàng nhanh, nhiều doanh nghiệp chuyển đổi cơ cấu sản xuất từ hàng dệt kim sang hàng dệt thoi và đặc biệt đa dạng hóa thị trường.

- Về dài hạn, dệt may đứng trước các thách thức lớn về yêu cầu chuyển đổi mạnh mẽ mô hình sản xuất theo hướng bền vững, xanh, tuần hoàn và đáp ứng các quy định mới liên quan đến lao động, nguồn gốc xuất xứ, khả năng tái chế của sản phẩm từ các thị trường chủ chốt như Mỹ, EU.

II. CÁC CHỈ TIÊU SXKD CHÍNH NĂM 2023:

Nội dung	ĐVT	Kế hoạch 2023
Tổng doanh thu bán hàng	Tỷ đồng	754
Tổng doanh thu CM	Triệu USD	19,667
Lao động bq	Người	2.386
Lợi nhuận trước thuế	Tỷ đồng	15
Thu nhập bình quân	đồng/người/tháng	10.500.000
Cổ tức	%	20

410
GT
HAI
ATI
ANG
TP. 5

III. NHỮNG GIẢI PHÁP THỰC HIỆN KẾ HOẠCH NĂM 2023:

Năm 2023, tình hình thị trường dật may tiếp tục gặp nhiều khó khăn, thách thức, sức mua giảm. Để thực hiện thắng lợi Kế hoạch SXKD năm 2023 cần thực hiện nhiều giải pháp đồng bộ như sau:

1. Giải pháp về Thị trường:

- Thường xuyên theo dõi diễn biến của thị trường, xây dựng các phương án dự phòng để ứng phó kịp thời với những biến động của thị trường do kinh tế thế giới suy thoái, đảm bảo đơn hàng sản xuất cho các nhà máy.

- Tiếp tục đẩy mạnh việc giao hàng, cân đối hàng hóa nhịp nhàng giữa các đơn vị, đảm bảo hài hòa & hiệu quả.

- Cân đối tỉ trọng giữa hàng FOB & gia công phù hợp ở mỗi thời điểm, không quá tập trung vào hàng FOB.

- Kiểm tra hàng tồn kho, kiểm soát thanh toán của khách hàng để phòng ngừa rủi ro.

- Xây dựng phương án thị trường tối ưu theo tốc độ tăng trưởng của năng suất lao động các đơn vị, xây dựng mối quan hệ hợp tác chặt chẽ với các khách hàng truyền thống (Sun S, Itochu, Chori, Quảng Việt), tìm kiếm thêm các khách hàng mới.

2. Giải pháp về Quản trị sản xuất:

- Thực hiện triệt để các qui chuẩn của qui trình tổ chức sản xuất đã ban hành.

- Tập trung nghiên cứu thiết bị công nghệ (Có thể đầu tư thiết bị Trung Quốc) để đổi mới công nghệ, tăng năng suất lao động. Đầu tư phải tiết kiệm nhất, sử dụng tối đa công năng của thiết bị.

- Tiếp tục đột phá, đàm phán với khách hàng tới cùng về kỹ thuật để sản xuất, đột phá về công nghệ và mạnh dạn áp dụng cơ khí hóa trong sản xuất.

- Thích ứng nhanh đối với việc chuyển đổi sản phẩm, không biệt chủng loại sản phẩm; không tổ chức tăng ca tăng giờ & làm ngày chủ nhật.

- Nghiên cứu các công đoạn khó, sản phẩm phức tạp, tăng tỉ lệ công đoạn áp dụng trên thiết bị lập trình để giảm thời gian chế tạo, không phụ thuộc vào trình độ tay nghề người lao động, góp phần tăng năng suất lao động.

- Duy trì & giữ vững chất lượng sản phẩm, phát triển bền vững, tạo niềm tin cho khách hàng & tăng năng lực cạnh tranh.

3. Giải pháp về nguồn nhân lực:

- Tiếp tục cuộc cách mạng về nguồn nhân lực, không phụ thuộc vào bất cứ cá nhân nào, đẩy mạnh công tác đào tạo, chuẩn bị nguồn nhân lực kế cận, hoán đổi nhân sự để tạo động lực phát triển.

- Tập trung tuyển dụng lao động có tay nghề để bổ sung lao động theo định biên, phân công lao động hợp lý.

198
X
A N A T

- Rà soát định biên lao động các đơn vị, đảm bảo đáp ứng yêu cầu hoạt động SXKD & tinh gọn bộ máy quản lý.

- Tiếp tục chăm lo đời sống vật chất & tinh thần cho người lao động, duy trì các chính sách phúc lợi để giữ chân người lao động cũ & thu hút thêm lao động mới.

- Tạo môi trường làm việc xanh, thân thiện, an toàn giúp cho người lao động an tâm làm việc & gắn bó với Công ty.

4. Giải pháp về Tài chính:

- Theo dõi tình hình diễn biến về tỉ giá, lãi suất để có cách xử lý linh hoạt phù hợp, đảm bảo công tác tài chính của Công ty.

- Cân đối dòng tiền thường xuyên liên tục, tích cực thu hồi công nợ khách hàng, giảm thiểu rủi ro.

- Theo dõi tình hình hàng tồn kho, kiểm tra chặt chẽ chi phí sản xuất tại các đơn vị, tiết kiệm chi phí, nâng cao hiệu quả SXKD của toàn Công ty.

- Bên cạnh việc cân đối các khoản vay của các Ngân hàng thương mại với lãi suất hợp lý, khai thác thêm các khoản vay của các Quỹ tài chính đảm bảo nguồn vốn phục vụ cho hoạt động SXKD của Công ty.

5. Các giải pháp khác:

- Duy trì các phong trào thi đua lao động sản xuất, tạo khí thế làm việc sôi nổi trong toàn hệ thống.

- Giữ vững công tác an ninh trật tự, công tác PCCC & phòng chống bão lụt.

- Triển khai đồng bộ công tác đánh giá trách nhiệm xã hội theo tiêu chuẩn của các khách hàng, tạo điều kiện khai thác đơn hàng.

- Tiếp tục triển khai các dự án: Điều chỉnh thời hạn dự án NMM XK Phù Mỹ đến năm 2053, điều chỉnh thời hạn dự án mở rộng NMM Phù Mỹ & tiến độ xây dựng, lập dự án XD NMM Mỹ Chánh, tiếp tục thuê mặt bằng KCN An Đồn để tổ chức sản xuất, tiếp tục nghiên cứu quỹ đất tại Cụm CN Cẩm Lệ, xây dựng VP Công ty, dự án Nghĩa Hành giai đoạn 2.

Năm 2023 tiếp tục là năm đầy khó khăn đối với kinh tế thế giới nói chung, kinh tế Việt Nam nói riêng và đặc biệt là đối với Vinatex Đà Nẵng.

Với sự chỉ đạo quyết liệt của Hội đồng quản trị, Ban điều hành Công ty cùng toàn thể CBCNV đoàn kết một lòng, tư duy & sáng tạo, quản trị chặt chẽ, nỗ lực vượt khó phấn đấu hoàn thành xuất sắc Kế hoạch SXKD năm 2023.



TM. HỘI ĐỒNG QUẢN TRỊ
Uy viên HĐQT – Tổng Giám đốc

HỒ HAI

CÔNG TY CỔ PHẦN VINATEX ĐÀ NẴNG
Địa chỉ: Số 25, đường Trần Quý Cáp, TP Đà Nẵng
Địa thoại: 0236.3823725 Fax: 0236.3823367

CỘNG HÒA XÃ HỘI CHỦ NGHĨA VIỆT NAM
Độc lập - Tự do - Hạnh phúc

Số: **02** /BC – HĐQT

Đà Nẵng, ngày **29** tháng **5** năm 2023

BÁO CÁO

KẾT QUẢ HOẠT ĐỘNG CỦA HỘI ĐỒNG QUẢN TRỊ NĂM 2022 **VÀ KẾ HOẠCH HÀNH ĐỘNG NĂM 2023**

I. Danh sách Hội đồng quản trị nhiệm kỳ 2020 – 2025:

Hội đồng quản trị Công ty CP Vinatex Đà Nẵng gồm có 01 Chủ tịch & 04 thành viên

- | | |
|---------------------------|-------------------|
| 1. Ông Phạm Phú Cường | – Chủ tịch HĐQT |
| 2. Ông Hồ Hai | – Thành viên HĐQT |
| 3. Ông Đặng Trọng Tâm | – Thành viên HĐQT |
| 4. Bà Nguyễn Thị Tịnh Tâm | – Thành viên HĐQT |
| 5. Ông Nguyễn Xuân Đông | – Thành viên HĐQT |

II. Tình hình hoạt động của HĐQT năm 2022:

- Trên cơ sở nghị quyết của Đại hội đồng cổ đông thường niên năm 2022, HĐQT xây dựng chương trình hoạt động hàng quý, năm và phân công nhiệm vụ cụ thể cho từng thành viên giám sát, kiểm tra mọi mặt hoạt động SXKD của Công ty, đồng thời chỉ đạo đối với Ban điều hành tổ chức, triển khai nghị quyết của Đại hội đồng cổ đông, các nghị quyết của HĐQT:

- Hàng tháng, HĐQT tổ chức họp để đánh giá kết quả SXKD trong kỳ, đánh giá những việc làm được, đánh giá những mặt còn tồn tại hạn chế, xây dựng kế hoạch & giải pháp cho kế hoạch còn lại nhằm hoàn thành các chỉ tiêu mà nghị quyết ĐHCĐ năm 2022 đã quyết nghị.

- HĐQT thường xuyên theo sát hoạt động SXKD của Công ty và đã có nhiều chỉ đạo, triển khai nhiều giải pháp quan trọng, kịp thời về thị trường, nhân sự, đầu tư, tài chính, công tác sáng tạo giúp cho hoạt động SXKD của Công ty được đạt hiệu quả cao.

- HĐQT đánh giá cao công tác quản trị, điều hành của Ban điều hành Công ty đã thực hiện tốt việc quản lý, sử dụng bảo toàn vốn, tài sản, lực lượng lao động của Công ty, đã hoàn thành tốt các định hướng & nhiệm vụ mà HĐQT và Đại hội đồng cổ đông đã đề ra. Các chỉ tiêu SXKD năm 2022 (Doanh thu, lợi nhuận, thu nhập ...) đều tăng trưởng cao so với năm 2021, Công ty đã thực hiện đầy đủ các nghĩa vụ đối với Nhà nước & các chế độ chính sách đối với người lao động.

- Trong năm 2022 không có phát sinh hợp đồng hoặc giao dịch giữa Công ty, Công ty con của Công ty với thành viên HĐQT và những người có liên quan cũng



nhu không phát sinh giao dịch giữa Công ty với công ty trong đó thành viên HĐQT là thành viên sáng lập hoặc là người quản lý doanh nghiệp.

- Trong năm 2022, HĐQT đã tổ chức 09 cuộc họp và ban hành các quyết nghị với nhiều chủ trương, quyết sách phù hợp với tình hình hoạt động SXKD của Công ty.

- Các thành viên HĐQT đã đoàn kết, tinh thần trách nhiệm cao, thực hiện tốt quyền hạn & nghĩa vụ của thành viên HĐQT theo đúng Điều lệ Công ty và qui định của pháp luật.

- Tổng mức thù lao cho HĐQT, BKS đã chi là 624 triệu đồng theo đúng nghị quyết ĐHCĐ 2022.

III. Kế hoạch hoạt động của HĐQT năm 2023:

- Năm 2023, tình hình thị trường dật may tiếp tục gặp nhiều khó khăn thách thức. Hội đồng quản trị tập trung chỉ đạo quyết liệt và giám sát chặt chẽ Ban điều hành trong việc triển khai thực hiện các nghị quyết của HĐQT về: Nguồn nhân lực, thị trường, công tác sáng tạo & cải tiến, hiệu quả đầu tư, quản trị sản xuất, tài chính, công nợ, thực hành tiết kiệm chống lãng phí...

- Triển khai các nhiệm vụ chiến lược nhằm hoàn thành Kế hoạch SXKD năm 2023 với các chỉ tiêu cụ thể:

Nội dung	ĐVT	Kế hoạch 2023
Tổng doanh thu bán hàng	Tỷ đồng	754
Tổng doanh thu CM	Triệu USD	19,667
Lao động bq	Người	2.386
Lợi nhuận trước thuế	Tỷ đồng	15
Thu nhập bình quân	đồng/người/tháng	10.500.000
Cổ tức dự kiến	%	20



- Chỉ đạo tổ chức Đại hội đồng cổ đông thường niên năm 2023.

- Tổ chức các phiên họp định kỳ, đột xuất để lắng nghe các báo cáo, kiến nghị của Ban điều hành, Ban kiểm soát trong hoạt động SXKD của Công ty.

- Tập trung công tác đào tạo nguồn nhân lực, công tác sáng tạo & cải tiến sản xuất, đầu tư chiều sâu về thiết bị công nghệ để giảm thiểu việc phụ thuộc vào tay nghề người lao động, tích cực khai thác thị trường.

- Thích ứng nhanh với điều kiện thị trường, chuyển đổi nhanh sản xuất với đa dạng hóa chủng loại sản phẩm, đảm bảo công tác chất lượng, giữ vững niềm tin với khách hàng.

- Tăng cường phối hợp với Ban kiểm soát để tiếp tục hoàn thiện các qui chế quản trị tài chính, nâng cao hiệu quả SXKD, nhận diện rủi ro & phòng ngừa rủi ro.

Trên đây là báo cáo hoạt động năm 2022 và kế hoạch hoạt động năm 2023 của Hội đồng quản trị Công ty CP Vinatex Đà Nẵng

Trân trọng cảm ơn

TM. HỘI ĐỒNG QUẢN TRỊ *bc*
CHỦ TỊCH



PHẠM PHÚ CƯỜNG



Đà Nẵng, ngày 29 tháng 5 năm 2023

BÁO CÁO CỦA BAN KIỂM SOÁT
TẠI CUỘC HỌP ĐẠI HỘI ĐỒNG CỔ ĐÔNG THƯỜNG NIÊN NĂM 2023
CÔNG TY CP VINATEX ĐÀ NẴNG

Kính thưa: - Quý đại biểu
- Quý cổ đông
- Hội đồng quản trị
- Ban điều hành Công ty

- Căn cứ điều 40 chương IX Điều lệ tổ chức và hoạt động Công ty Cổ phần Vinatex Đà Nẵng quy định về tổ chức, quyền hạn, nhiệm vụ của Ban kiểm soát.
- Căn cứ Quy chế tổ chức và hoạt động của Ban kiểm soát.
- Căn cứ báo cáo hoạt động SXKD năm 2022 và phương hướng kế hoạch năm 2023 của Công ty Cổ phần Vinatex Đà Nẵng.
- Căn cứ Báo cáo Tài chính năm 2022 của Công ty Cổ phần Vinatex Đà Nẵng và Báo cáo kiểm toán của Công ty TNHH Kiểm toán & Kế toán AAC.

Ban kiểm soát đã tiến hành kiểm tra trọng yếu một số lĩnh vực sau:

- ❖ Đánh giá hoạt động của HĐQT trong suốt niên độ từ 01/01/2022 đến 31/12/2022 liên quan đến những hoạt động thực hiện kế hoạch tài chính, hoạt động SXKD năm 2022 đã được cuộc họp Đại hội đồng cổ đông thường niên 2022 thông qua ngày 24/06/2022.
- ❖ Đánh giá tình hình triển khai thực hiện các nghị quyết của HĐQT trong công tác quản lý và điều hành của Ban Lãnh đạo Công ty.
- ❖ Kiểm soát, giám sát Báo cáo tài chính 2022 nhằm đánh giá tính hợp lý, hợp pháp của các số liệu tài chính trong công tác thống kê kế toán của Công ty.

Thay mặt Ban Kiểm soát, tôi xin báo cáo trước cuộc họp của Đại hội đồng cổ đông thường niên về kết quả kiểm tra giám sát tình hình hoạt động SXKD năm 2022 như sau:

I. Hoạt động của Ban Kiểm soát trong năm 2022:

Ban Kiểm soát có 03 thành viên, Ban Kiểm soát thực hiện giám sát hoạt động của HĐQT, Ban điều hành Công ty, kiểm tra hoạt động SXKD của các đơn vị trong Công ty trong việc thực hiện các nội dung nghị quyết của cuộc họp Đại hội đồng cổ đông.

Năm 2022, Ban Kiểm soát đã họp Ban từng quý theo qui định hiện hành, các cuộc họp được thực hiện trực tuyến. Nội dung các cuộc họp thông qua báo cáo kiểm tra tình hình quản lý, tuân thủ các qui định của Công ty và pháp luật, đánh giá tình hình hoạt động sản xuất kinh doanh quý, 6 tháng, năm của Công ty cũng như báo cáo thẩm tra của Ban Kiểm soát trình cuộc họp Đại hội cổ đông thường niên.

Về thù lao của Ban Kiểm soát thực hiện đúng theo nghị quyết của cuộc họp Đại hội cổ đông thường niên năm 2022 thông qua.

II. Tình hình thực hiện Kế hoạch SXKD năm 2022:

Trong năm 2022, như phần đánh giá nhận xét tình hình chung của Ban Điều hành về tình hình kinh tế - xã hội, chiến tranh thế giới nói chung, ngành Dệt May nói riêng có những khó khăn nhất định, nhất là những tháng cuối năm 2022.

Tuy nhiên, Ban điều hành Công ty dưới sự chỉ đạo quyết liệt của HĐQT, trên tinh thần đoàn kết thống nhất, đã đề ra nhiều giải pháp phù hợp với điều kiện thực tế sản xuất kinh doanh như tăng cường kiểm soát chất lượng sản phẩm, nâng cao chất lượng phục vụ khách hàng, thực hiện các phương án sản xuất phù hợp trong tình hình chung, từ đó đã huy động được năng lực sản xuất, duy trì ổn định việc làm, đảm bảo thu nhập để giữ chân người lao động, do vậy cơ bản Công ty đã đạt được 1 số thành quả nhất định.

1. Kết quả hoạt động SX-KD năm 2022 như sau (Đơn vị tính: Triệu đồng):

Chỉ tiêu	Công ty mẹ			Báo cáo hợp nhất		
	Năm 2022	Năm 2021	So sánh 2022/21 (%)	Năm 2022	Năm 2021	So sánh 2022/21 (%)
1. Doanh thu bán hàng và cung cấp dịch vụ	611.203	427.590	143	677.793	449.764	150
2. Các khoản giảm trừ doanh thu				118	567	20
3. D/thu thuần về bán hàng và cc dịch vụ	611.203	427.590	143	677.675	449.197	150
4. Giá vốn hàng bán	534.729	361.776	147	587.252	388.863	151
5. LN gộp về b/hàng và ccdv	76.473	65.814	116	90.423	60.333	149
6. D/ thu từ hoạt động t/chính	9.540	4.169	231	9.542	4.176	228
7. Chi phí tài chính	15.021	14.666	102	21.246	12.414	171
Trong đó: Chi phí lãi vay	6.221	5.105	121	11.161	10.197	109
8. Chi phí bán hàng	41.042	39.429	104	46.502	41.501	112
9. Chi phí quản lý doanh nghiệp	15.131	13.248	115	19.441	15.868	122
10. LN từ hoạt động k.doanh	14.818	2.639	569	14.456	- 4.767	
11. Thu nhập khác	443	1.166	37	443	1.166	37
12. Chi phí khác	114	100	114	134	107	125
13. Lợi nhuận khác	328	1.065	30	309	1.058	29
14. Tổng LN kế toán trước thuế	15.147	3.705	408	14.766	-3.709	
15. C/phí thuế TNDN hiện hành	3.486	290	1202	3.486	290	1202
16. Chi phí thuế TNDN hoãn lại				-256	1.469	
17. L/nhuận sau thuế TNDN	11.661	3.414	341	11.536	-5.468	

- Doanh thu bán hàng đạt 611 tỷ đồng, tăng gần 184 tỷ so với thực hiện năm 2021 (Năm 2021 đạt hơn 427 tỷ đồng). Nguyên nhân tăng doanh thu do năng suất lao động cải thiện đáng kể bên cạnh nguồn hàng cho các nhà máy cũng ổn định.

- Doanh thu CM của Công ty mẹ đạt gần 12,6 triệu USD, tăng hơn 2,6 triệu USD so với năm 2021 (Năm 2021 đạt gần 10 triệu USD)

2. Tình hình lao động và trích quỹ tiền lương năm 2022:

Tình hình lao động, cụ thể:

1/ Lao động đầu kỳ báo cáo (01/01/2022) :	2.114
2/ Lao động tăng trong kỳ :	662
3/ Lao động giảm trong kỳ :	644
4/ Lao động cuối kỳ báo cáo (31/12/2022) :	2.132
5/ Lao động bình quân :	1.900
6/ Lao động nữ :	1.759

Số lao động cuối năm tăng hơn so với số đầu năm nhưng không đáng kể, tuy nhiên biến động lao động vẫn còn lớn (tăng và giảm trong năm hơn 30%) nên chất lượng lao động còn hạn chế, từ đó ảnh hưởng đến năng suất lao động.

❖ Tình hình thực hiện trích quỹ tiền lương, thu nhập người lao động:

Năm 2022, Công ty đã trích quỹ lương là 243,9 tỷ đồng (Năm 2021 quỹ lương được trích 165 tỷ đồng) so với năm 2021 tăng hơn 78,9 tỷ đồng.

Thu nhập bình quân năm 2022 là hơn 8,6 triệu đồng/người/tháng, tăng hơn 30% so với thu nhập bình quân năm 2021 và chỉ đạt 95% so với chỉ tiêu đề ra của năm 2022 (9,125 triệuđ/người/tháng)

III. Giám sát tình hình Tài chính năm 2022:

Năm tài chính của Công ty bắt đầu từ 01/01 hàng năm và kết thúc vào 31/12 cùng năm. Theo báo cáo tài chính năm 2022 của Công ty cổ phần Vinatex Đà Nẵng đã được Công ty TNHH Kiểm toán & Kế toán AAC thực hiện kiểm toán, Ban Kiểm soát ghi nhận Báo cáo tài chính năm 2022 đã phản ánh kết quả SXKD trong năm báo cáo phù hợp với chuẩn mực kế toán và chế độ kế toán Việt Nam, Điều lệ Tổ chức và hoạt động của Vinatex Đà Nẵng.

Cân đối kế toán Công ty mẹ 31/12/2022 (ĐVT: VNĐ)

TÀI SẢN		Mã số	31/12/2022	01/01/2022
A.	TÀI SẢN NGẮN HẠN	100	355.037.005.935	240.740.050.124
I.	Tiền và các khoản tương đương tiền	110	27.281.932.864	13.932.161.438
II.	Đầu tư tài chính ngắn hạn	120	-	20.000.000.000
III.	Các khoản phải thu ngắn hạn	130	181.907.152.970	105.144.467.450
IV.	Hàng tồn kho	140	134.836.798.137	89.672.178.740
V.	Tài sản ngắn hạn khác	150	11.011.121.964	11.991.242.496
B.	TÀI SẢN DÀI HẠN	200	76.470.591.133	79.406.046.859
I.	Các khoản phải thu dài hạn	210	573.100.000	-
II.	Tài sản cố định	220	62.906.534.429	69.327.322.725
III.	Bất động sản đầu tư	230	-	-
IV.	Tài sản dở dang dài hạn	240	2.449.044.764	2.340.658.882
V.	Đầu tư tài chính dài hạn	250	8.376.724.200	7.113.434.097
VI.	Tài sản dài hạn khác	260	2.165.187.740	624.631.155
	TỔNG CỘNG TÀI SẢN	270	431.507.597.068	320.146.096.983

	NGUỒN VỐN	Mã số	31/12/2022 VND	01/01/2022 VND
C.	NỢ PHẢI TRẢ	300	350.798.803.627	247.945.898.526
I.	Nợ ngắn hạn	310	341.850.610.251	233.507.444.015
II.	Nợ dài hạn	330	8.948.193.376	14.438.454.511
D.	VỐN CHỦ SỞ HỮU	400	80.708.793.441	72.200.198.457
I.	Vốn chủ sở hữu	410	80.687.552.192	72.178.957.208
II.	Nguồn kinh phí và quỹ khác	430	21.241.249	21.241.249
	TỔNG CỘNG NGUỒN VỐN	440	431.507.597.068	320.146.096.983

*** Nhận xét (Công ty mẹ):**

❖ Công nợ phải thu:

- Công nợ phải thu đến 31/12/2022 là 181 tỷ đồng, tăng hơn cùng thời điểm của năm 2021 là 76 tỷ (Tại 31/12/2021 nợ phải thu của khách hàng là hơn 105 tỷ đồng), đặc biệt khách hàng Supreme nợ quá hạn hơn 39 tỷ (chiếm 73% tổng nợ quá hạn).
- Qua kiểm tra chúng tôi thấy Công ty đã thường xuyên có các giải pháp tích cực nhằm thu hồi công nợ, tuy nhiên do tình hình tiêu thụ hàng của khách chậm nên có kéo dài thời hạn trả.

❖ Hàng tồn kho: Hàng tồn kho quản lý tốt

- Hàng tồn kho cuối năm đã tăng hơn 50% so với năm trước do khâu vận chuyển xuất khẩu ừ ừ chậm giải phóng, chỉ số vòng quay hàng tồn kho năm 2022 đạt 4,76 vòng/năm, trong khi năm 2021 chỉ số này đạt 4,70 vòng/năm, vòng quay hàng tồn kho ngang bằng năm trước, nhìn chung công tác quản lý hàng tồn kho đạt yêu cầu.
- Hàng tồn kém mất phẩm chất 249 triệu, đã trích lập dự phòng (Công ty đang có kế hoạch giảm giá bán để thanh lý)

❖ Tình hình quản lý và trích khấu hao:

- Tổng giá trị nguyên giá tài sản cố định là : 227,57 tỷ đồng
- Tổng giá trị còn lại tài sản cố định là : 62,90 tỷ đồng
- Khấu hao trích trong năm 2022 là 12,34 tỷ đồng tăng hơn 50 triệu đồng so với 2021 (Năm 2021 khấu hao 12,29 tỷ đồng)
- Năm 2022 nguồn khấu hao thừa để trả nợ vay dài hạn, số còn lại bổ sung vốn tiếp tục đầu tư, và đến cuối năm 2022 nguồn vốn dài hạn đảm bảo cân đối tốt cho TS dài hạn.

❖ Tình hình vốn chủ sở hữu:

- Vốn chủ sở hữu 01/01/2022: 72,20 tỷ đồng
- Vốn chủ sở hữu 31/12/2022: 80,70 tỷ đồng
- Vốn chủ sở hữu cuối năm 2022 so với đầu năm 2022 tăng hơn 8,5 tỷ đồng do hiệu quả SXKD trong năm 2022 tăng rất nhiều so với năm 2021.

❖ Tình hình mua sắm mới & đầu tư XDCB:

- Năm 2022 Công ty mua sắm mới với số tiền trên 5,9 tỷ đồng, chủ yếu mua sắm máy móc thiết bị phục vụ SX.

❖ Tình hình đầu tư tài chính dài hạn:

- Tổng số vốn đầu tư dài hạn (theo giá gốc) tại 31/12/2022 là 30,903 tỷ đồng, Công ty đã đầu tư vào các đơn vị:

31
 HÃ
 TI
 NG
 P. Đ

- ✓ Công ty CP May Vinatex Nghĩa Hành (Công ty con) : 15,3 tỷ đồng
- ✓ Công ty CP May Vinatex Đức Phổ (Công ty liên kết) : 06 tỷ đồng
- ✓ Công ty TNHH Giặt Tẩy Nhà Bè (Công ty liên kết) : 9,3 tỷ đồng
- ✓ Công ty Dệt May Nam Định : 303 triệu đồng

Hiệu quả đầu tư tại các đơn vị đến nay tại các Công ty trên:

Đối với Công ty CP May Vinatex Đức Phổ năm 2022 hoạt động có lãi và hoàn nhập dự phòng thêm được hơn 1,681 tỷ đồng, còn với Công ty CP May Vinatex Nghĩa Hành năm 2022 tiếp tục chưa có lãi và Công ty đã lập dự phòng thêm hơn 397 triệu đồng, Công ty TNHH Giặt Tẩy Nhà Bè đã lập dự phòng 9,3 tỷ đồng.

- Tổng lập dự phòng cho đầu tư tài chính dài hạn đến cuối 2022 hơn 22,5 tỷ đồng.

IV. Đánh giá tình hình hoạt động của Hội đồng quản trị và Ban điều hành:

1. Đánh giá hoạt động của Hội Đồng Quản Trị:

Tình hình ngành Dệt May Việt Nam nói chung và Công ty CP Vinatex Đà Nẵng nói riêng trong các tháng đầu năm 2022 gặp nhiều thuận lợi và tăng trưởng tốt, mặc dù vẫn còn chịu các tác động tiêu cực đến hiệu quả SXKD như biến động giá nguyên phụ liệu, chi phí đầu vào tăng, lạm phát tăng ở Mỹ, EU... Tuy nhiên ở các tháng cuối năm 2022 ngành Dệt may gặp nhiều khó khăn và thách thức lớn do ảnh hưởng tình hình kinh tế chính trị thế giới, nhưng với sự quyết liệt của Hội đồng quản trị trong chỉ đạo, Ban điều hành đã khắc phục được những bất lợi, giữ vững sản xuất giúp Công ty thực hiện thắng lợi các chỉ tiêu nghị quyết Đại hội cổ đông năm 2022.

Các hoạt động của Công ty đều tuân thủ Luật Doanh nghiệp, Luật Chứng khoán, Điều lệ hoạt động của Công ty, Nghị quyết của Đại hội đồng Cổ đông và các quy định khác của pháp luật. Ngoài ra, Công ty đã thực hiện công bố thông tin theo quy định như các Nghị quyết các kỳ họp của Hội đồng quản trị, Báo cáo tình hình quản trị công ty.

Hội đồng quản trị thực hiện các cuộc họp định kỳ và 1 số trường hợp họp để giải quyết 1 số vấn đề đột xuất phát sinh. Ban kiểm soát đánh giá hoạt động của HĐQT trong năm 2022 là phù hợp với qui định của pháp luật, tuân thủ các qui định của Điều lệ Công ty và các qui chế hoạt động của HĐQT, đáp ứng kịp thời các yêu cầu hoạt động SXKD của Công ty.

2. Đánh giá hoạt động của Ban Điều hành:

Ban Điều hành cơ bản đã thực hiện tốt về chính sách của Nhà nước, đảm bảo việc làm và ổn định thu nhập cho người lao động.

Ban Kiểm soát đánh giá cao nỗ lực của Tổng Giám Đốc và Ban Điều hành các cấp trong quá trình thực hiện kế hoạch SXKD năm 2022.

Ban Điều hành Công ty với tinh thần đoàn kết thống nhất cao, đã đề ra nhiều giải pháp phù hợp với điều kiện thực tế sản xuất kinh doanh của Công ty, chú trọng nâng cao chất lượng dịch vụ khách hàng và giữ vững chất lượng sản phẩm, đảm bảo cân đối nguồn vốn phục vụ cho sản xuất kinh doanh ..., do đó đã duy trì ổn định sản xuất, tạo việc làm, đảm bảo tăng thu nhập để giữ chân người lao động, cộng với sự ủng hộ và nỗ lực của tập thể người lao động nên kết quả sản xuất kinh doanh trong năm 2022 cơ bản hoàn thành tốt các chỉ tiêu mà nghị quyết của cuộc họp Đại hội đồng cổ đông đã giao.

- ❖ Một số tồn tại, hạn chế trong công tác điều hành:

- Việc xử lý nợ phải thu của khách hàng tồn đọng còn kéo dài, hàng tồn kho kém phẩm chất chưa xử lý thật sự triệt để.
- Năng suất lao động chưa đồng đều giữa các nhà máy.
- Công tác thị trường dù có sự chuyển biến nhưng vẫn chưa khai thác được thị trường mới chất lượng.

V. Khuyến nghị với HĐQT, Ban điều hành:

1. Ưu tiên chú trọng công tác thị trường, khai thác thị trường chất lượng, có dòng hàng phù hợp với thực tiễn sản xuất, đảm bảo ổn định nhằm có điều kiện cải tiến quản lý, áp dụng công nghệ nhằm nâng cao hiệu quả SXKD.
2. Chú trọng công tác quản trị dòng tiền, quản trị hàng tồn kho, quản trị công nợ, khai thác và đảm bảo nhu cầu vốn phục vụ cho sản xuất kinh doanh và đầu tư. Chú trọng công tác thực hành tiết kiệm từ khâu quản lý đến khâu sản xuất, nâng cao năng lực cạnh tranh.
3. Tiếp tục đào tạo nguồn nhân lực bằng nhiều hình thức thích hợp, xây dựng hệ thống đánh giá năng lực quản lý điều hành về kết quả hoạt động SXKD của các phòng ban đơn vị trực thuộc, tạo sự minh bạch và khuyến khích nâng cao hiệu quả SXKD.
4. Tăng cường áp dụng những ứng dụng khoa học vào trong sản xuất, phát huy tính sáng tạo, đột phá về mặt công nghệ nhằm nâng cao năng suất lao động, nâng cao thu nhập của người lao động.
5. Tiếp tục thực hiện việc chăm sóc tốt hơn nữa đời sống của người lao động nhằm giữ chân và thu hút người lao động, đảm bảo nguồn lực lao động cho nhu cầu sản xuất kinh doanh.

Trên đây là toàn bộ báo cáo kiểm soát trong năm 2022 của Ban kiểm soát. Thông qua cuộc họp của Đại hội cổ đông lần này, Ban kiểm soát tiếp tục lắng nghe ý kiến đóng góp của các cổ đông và nhanh chóng tiếp thu, tổng hợp đề điều chỉnh báo cáo, cũng như rút kinh nghiệm thực hiện nhiệm vụ cho Ban Kiểm soát trong thời gian đến.

Kính chúc quý vị sức khoẻ

Chúc cuộc họp của Đại hội đồng cổ đông thành công tốt đẹp

Trân trọng cảm ơn.



Huỳnh Tấn Long

CÔNG TY CỔ PHẦN VINATEX ĐÀ NẴNG
Địa chỉ: Số 25, đường Trần Quý Cáp, TP Đà Nẵng
Địa thoại: 0236.3823725 Fax: 0236.3823367

CỘNG HOÀ XÃ HỘI CHỦ NGHĨA VIỆT NAM
Độc lập - Tự do - Hạnh phúc

Số: 01 /TT – VDN

Đà Nẵng, ngày 29 tháng 5 năm 2023

ĐẠI HỘI ĐỒNG CỔ ĐÔNG THƯỜNG NIÊN NĂM 2023

TỜ TRÌNH

Về việc thông qua Báo cáo tài chính năm 2022 đã được kiểm toán

Kính trình: Đại hội đồng cổ đông

Căn cứ Luật Doanh nghiệp số 59/2020/QH14 được Quốc hội Nước Cộng hòa xã hội chủ nghĩa Việt Nam thông qua ngày 17 tháng 6 năm 2020;

Căn cứ Điều lệ tổ chức và hoạt động của Công ty cổ phần Vinatex Đà Nẵng,

Hội đồng quản trị Công ty CP Vinatex Đà Nẵng kính trình Đại hội đồng cổ đông xem xét và thông qua Báo cáo tài chính năm 2022 đã được kiểm toán. Cụ thể:

Báo cáo tài chính hợp nhất và Báo cáo tài chính riêng năm 2022 đã được Công ty TNHH Kiểm toán & Kế toán AAC tiến hành kiểm toán theo đúng chuẩn mực, được công bố thông tin & đăng tải lên website Công ty theo qui định.

Kính trình Đại hội đồng cổ đông xem xét và biểu quyết thông qua

Trân trọng

TM. HỘI ĐỒNG QUẢN TRỊ
CHỦ TỊCH



PHẠM PHÚ CƯỜNG

Số: 03 /TT - VDN

Đà Nẵng, ngày 29 tháng 5 năm 2023

ĐẠI HỘI ĐỒNG CỔ ĐÔNG THƯỜNG NIÊN NĂM 2023

TỜ TRÌNH

Về tổng mức thù lao của HĐQT và BKS năm 2023

Kính trình: Đại hội đồng cổ đông

Căn cứ Luật Doanh nghiệp số 59/2020/QH14 được Quốc hội Nước Cộng hòa xã hội chủ nghĩa Việt Nam thông qua ngày 17 tháng 6 năm 2020;

Căn cứ điều lệ tổ chức & hoạt động của Công ty cổ phần Vinatex Đà Nẵng;

Căn cứ Kế hoạch SXKD năm 2023 của Công ty;

Căn cứ Báo cáo tài chính năm 2022 đã được Kiểm toán.

Hội đồng Quản trị kính trình Đại hội đồng cổ đông xem xét, phê duyệt tổng mức thù lao cho HĐQT, BKS năm 2023 cụ thể như sau:

T T	Chức danh	Chế độ làm việc	Số thành viên	Tiền thù lao 1 tháng	Số tháng	Tổng cộng
I	Hội đồng quản trị					
1	Chủ tịch HĐQT	Chuyên trách không thường trực	1	15.000.000	12	180.000.000
2	Thành viên HĐQT	Kiểm nhiệm	2	4.000.000	12	96.000.000
3	Thành viên HĐQT	Không điều hành	2	4.000.000	12	96.000.000
II	Ban kiểm soát					
1	Trưởng Ban KS	Kiểm nhiệm không thường trực	1	5.000.000	12	60.000.000
2	Kiểm soát viên	Chuyên trách thường trực	1	10.000.000	12	120.000.000
3	Kiểm soát viên	Kiểm nhiệm không thường trực	1	3.000.000	12	36.000.000
III	Thư ký HĐQT	Kiểm nhiệm	1	3.000.000	12	36.000.000
	TỔNG CỘNG					624.000.000

Kính trình Đại hội cổ đông xem xét và biểu quyết thông qua.

Trân trọng

TM. HỘI ĐỒNG QUẢN TRỊ
CHỦ TỊCH

PHẠM PHÚ CƯỜNG

Số: 04 /TT – VDN

Đà Nẵng, ngày 29 tháng 5 năm 2023

ĐẠI HỘI ĐỒNG CỔ ĐÔNG THƯỜNG NIÊN NĂM 2023

TỜ TRÌNH

VỀ VIỆC CHỌN CÔNG TY KIỂM TOÁN ĐỘC LẬP KIỂM TOÁN BÁO CÁO TÀI CHÍNH NĂM 2023

Kính trình: Đại hội đồng cổ đông

Căn cứ Luật Doanh nghiệp số 59/2020/QH14 được Quốc hội Nước Cộng hòa xã hội chủ nghĩa Việt Nam thông qua ngày 17 tháng 6 năm 2020;

Căn cứ Điều lệ tổ chức và hoạt động của Công ty cổ phần Vinatex Đà Nẵng,

Ban kiểm soát kính trình Đại hội đồng cổ đông xem xét việc chọn Công ty kiểm toán độc lập kiểm toán Báo cáo tài chính năm 2023 của Công ty như sau:

❖ Các tiêu thức lựa chọn:

- Đơn vị kiểm toán độc lập có uy tín, hoạt động hợp pháp tại Việt Nam và được Ủy ban CKNN chấp thuận kiểm toán các đơn vị có lợi ích công chúng.
- Đơn vị kiểm toán có đội ngũ kiểm toán viên có trình độ cao và nhiều kinh nghiệm, trung thực, khách quan.
- Chi phí kiểm toán hợp lý, phù hợp với nội dung, phạm vi và tiến độ kiểm toán do Công ty yêu cầu

❖ Danh sách Công ty kiểm toán đề xuất:

Trong năm 2023, Ủy ban chứng khoán Nhà nước chấp thuận cho 30 Công ty kiểm toán được kiểm toán Báo cáo tài chính các đơn vị có lợi ích công chúng.

Căn cứ các tiêu thức lựa chọn nêu trên, kính trình Đại hội đồng cổ đông xem xét chọn **Công ty TNHH Kiểm toán & Kế toán AAC** (Là đơn vị được Ủy ban chứng khoán Nhà nước chấp thuận được kiểm toán Báo cáo tài chính các đơn vị có lợi ích công chúng; Địa chỉ: Lô 78-80 đường 30/4 phường Hòa Cường Bắc, quận Hải Châu, TP.Đà Nẵng) là đơn vị thực hiện việc kiểm toán Báo cáo tài chính năm 2023 của Công ty.

Kính trình Đại hội đồng cổ đông xem xét và biểu quyết thông qua

Trân trọng

TM. BAN KIỂM SOÁT
TRƯỞNG BAN



Huyền Tâm Long



CÔNG TY TNHH KIỂM TOÁN VÀ KẾ TOÁN AAC
Thành viên của PrimeGlobal





**CÔNG TY CỔ PHẦN
VINATEX ĐÀ NẴNG**

Báo cáo tài chính riêng

Cho năm tài chính kết thúc ngày 31/12/2022

MỤC LỤC	Trang
Báo cáo của Ban Tổng Giám đốc	1 - 3
Báo cáo kiểm toán độc lập	4 - 5
Báo cáo tài chính	
• Bảng cân đối kế toán	6 - 7
• Báo cáo kết quả hoạt động kinh doanh	8
• Báo cáo lưu chuyển tiền tệ	9 - 10
• Thuyết minh Báo cáo tài chính	11 - 40

BÁO CÁO CỦA BAN TỔNG GIÁM ĐỐC

Ban Tổng Giám đốc Công ty Cổ phần Vinatex Đà Nẵng công bố báo cáo này cùng với Báo cáo tài chính cho năm tài chính kết thúc ngày 31/12/2022 đã được kiểm toán.

Thông tin khái quát

Công ty Cổ phần Vinatex Đà Nẵng (sau đây gọi tắt là “Công ty”) được thành lập từ việc cổ phần hoá Doanh nghiệp Nhà nước là Công ty Sản xuất – Xuất khẩu Dệt may Đà Nẵng theo Quyết định số 142/QĐ-BCN ngày 23/11/2004 của Bộ Công nghiệp. Công ty là đơn vị hạch toán độc lập, hoạt động theo Giấy chứng nhận đăng ký doanh nghiệp số 0400410498 ngày 08/08/2005 của Sở Kế hoạch và Đầu tư Thành phố Đà Nẵng (Giấy chứng nhận đăng ký doanh nghiệp này đã được điều chỉnh 9 lần và lần điều chỉnh gần nhất vào ngày 03/11/2021), Luật Doanh nghiệp, Điều lệ Công ty và các quy định pháp lý hiện hành có liên quan.

Công ty đã thực hiện đăng ký và giao dịch cổ phiếu phổ thông trên sàn Upcom tại Sở Giao dịch Chứng khoán Hà Nội vào ngày 15/07/2010 với mã chứng khoán là VDN.

Vốn điều lệ: 29.939.100.000 đồng.

Công ty có 3 đơn vị hạch toán phụ thuộc, 1 Công ty con và 2 Công ty liên kết.

Các Đơn vị trực thuộc:

- Nhà máy May Phù Mỹ - Chi nhánh Công ty CP Vinatex Đà Nẵng;
- Nhà máy May Dung Quất - Chi nhánh Công ty CP Vinatex Đà Nẵng;
- Nhà máy May An Đồn – Công ty CP Vinatex Đà Nẵng;

Công ty con: Công ty CP May Vinatex Nghĩa Hành;

Công ty liên kết: Công ty CP May Vinatex Đức Phổ và Công ty TNHH Giặt Tẩy Nhà Bè.

Trụ sở chính

- Địa chỉ: 25 Trần Quý Cáp, Quận Hải Châu, Thành phố Đà Nẵng
- Điện thoại: (84) 0236.3827116
- Fax: (84) 0236.3823367
- Website: www.vinatexdn.com.vn

Ngành nghề kinh doanh

- Sản xuất hàng may mặc xuất khẩu, hàng thêu đan, áo len;
- Bán buôn phụ liệu may mặc và giày dép;
- Bán buôn vải, hàng may sẵn, giày dép;
- Bán buôn máy móc, thiết bị và phụ tùng máy dệt, may, da giày;
- Khách sạn; Kinh doanh nhà hàng;
- Bán lẻ hàng thủ công mỹ nghệ; Đại lý mua bán hàng hóa;
- Lắp đặt hệ thống điện;
- Bán mô tô, xe máy;
- Xây dựng nhà các loại; Kinh doanh bất động sản, quyền sử dụng đất thuộc chủ sở hữu, chủ sử dụng hoặc đi thuê;

BÁO CÁO CỦA BAN TỔNG GIÁM ĐỐC (tiếp theo)

- Vận tải hàng hóa bằng đường bộ; Dịch vụ giao nhận, bảo quản hàng hóa xuất nhập khẩu;
- Trồng rau, đậu các loại và trồng hoa;
- Trồng cây hàng năm khác;
- Trồng cây ăn quả;
- Hoạt động dịch vụ trồng trọt;
- Hoạt động dịch vụ sau thu hoạch.

Nhân sự

Tổng số công nhân viên hiện có đến cuối năm tài chính là 2.133 người.

Các thành viên của Hội đồng quản trị, Ban Kiểm soát, Ban Tổng Giám đốc và Kế toán trưởng trong năm tài chính và đến ngày lập Báo cáo tài chính này gồm có:

Hội đồng quản trị

- | | | |
|--------------------------|----------|------------------------------|
| • Ông Phạm Phú Cường | Chủ tịch | Tái bổ nhiệm ngày 26/06/2020 |
| • Ông Hồ Hai | Ủy viên | Tái bổ nhiệm ngày 26/06/2020 |
| • Bà Nguyễn Thị Tịnh Tâm | Ủy viên | Tái bổ nhiệm ngày 26/06/2020 |
| • Ông Nguyễn Xuân Đông | Ủy viên | Tái bổ nhiệm ngày 26/06/2020 |
| • Ông Đặng Trọng Tâm | Ủy viên | Bổ nhiệm ngày 26/06/2020 |

Ban Kiểm soát

- | | | |
|-------------------------|------------|------------------------------|
| • Ông Huỳnh Tấn Long | Trưởng ban | Tái bổ nhiệm ngày 26/06/2020 |
| • Ông Lương Chương | Ủy viên | Tái bổ nhiệm ngày 26/06/2020 |
| • Ông Nguyễn Thăng Long | Ủy viên | Bổ nhiệm ngày 26/06/2020 |

Ban Tổng Giám đốc và Kế toán trưởng

- | | | |
|-----------------------|--------------------|--------------------------|
| • Ông Hồ Hai | Tổng Giám đốc | Bổ nhiệm ngày 01/10/2009 |
| • Ông Văn Hữu Thành | Phó Tổng Giám đốc | Bổ nhiệm ngày 19/04/2010 |
| • Ông Đặng Trọng Tâm | Phó Tổng Giám đốc | Bổ nhiệm ngày 11/01/2016 |
| • Ông Trần Văn Tiến | Giám đốc điều hành | Bổ nhiệm ngày 15/05/2014 |
| • Ông Nguyễn Thành An | Giám đốc điều hành | Bổ nhiệm ngày 11/01/2016 |
| • Ông Phạm Vũ Bằng | Giám đốc điều hành | Bổ nhiệm ngày 06/01/2020 |
| • Bà Lê Đình Bích Hợp | Kế toán trưởng | Bổ nhiệm ngày 15/05/2014 |

BÁO CÁO CỦA BAN TỔNG GIÁM ĐỐC (tiếp theo)

Kiểm toán độc lập

Báo cáo tài chính này được kiểm toán bởi Công ty TNHH Kiểm toán và Kế toán AAC (Trụ sở chính: Lô 78-80, Đường 30 Tháng 4, Quận Hải Châu, Thành phố Đà Nẵng; Điện thoại: (84) 0236.3655886; Fax: (84) 0236.3655887; Website: www.aac.com.vn; Email: aac@dng.vnn.vn).

Trách nhiệm của Ban Tổng Giám đốc trong việc lập và trình bày Báo cáo tài chính

Ban Tổng Giám đốc Công ty chịu trách nhiệm lập và trình bày trung thực, hợp lý Báo cáo tài chính này trên cơ sở:

- Tuân thủ các quy định của các Chuẩn mực kế toán Việt Nam, Chế độ kế toán doanh nghiệp Việt Nam và các quy định pháp lý hiện hành khác có liên quan;
- Lựa chọn các chính sách kế toán thích hợp và áp dụng các chính sách đó một cách nhất quán;
- Đưa ra các phán đoán và ước tính kế toán một cách hợp lý và thận trọng;
- Lập Báo cáo tài chính trên cơ sở hoạt động liên tục;
- Chịu trách nhiệm về kiểm soát nội bộ mà Ban Tổng Giám đốc xác định là cần thiết để đảm bảo cho việc lập và trình bày Báo cáo tài chính không có sai sót trọng yếu do gian lận hoặc nhầm lẫn.

Các thành viên của Ban Tổng Giám đốc Công ty, bằng báo cáo này xác nhận rằng: Báo cáo tài chính bao gồm Bảng cân đối kế toán, Báo cáo kết quả hoạt động kinh doanh, Báo cáo lưu chuyển tiền tệ và Thuyết minh Báo cáo tài chính kèm theo đã phản ánh trung thực và hợp lý về tình hình tài chính của Công ty tại thời điểm 31/12/2022 cũng như kết quả hoạt động kinh doanh và tình hình lưu chuyển tiền tệ trong năm tài chính kết thúc cùng ngày, phù hợp với các Chuẩn mực kế toán Việt Nam, Chế độ kế toán doanh nghiệp Việt Nam hiện hành và các quy định pháp lý có liên quan đến việc lập và trình bày Báo cáo tài chính.



Thay mặt Ban Tổng Giám đốc
Tổng Giám đốc

Hồ Hai

Đà Nẵng, ngày 14 tháng 03 năm 2023



CÔNG TY TNHH KIỂM TOÁN VÀ KẾ TOÁN AAC

THÀNH VIÊN CỦA PRIMEGLOBAL

CHUYÊN NGÀNH KIỂM TOÁN - KẾ TOÁN - TÀI CHÍNH

Trụ sở chính: Lô 78 - 80, Đường 30 Tháng 4, Quận Hải Châu, Thành phố Đà Nẵng

Tel: +84 (236) 3 655 886; Fax: +84 (236) 3 655 887; Email: aac@dng.vnn.vn; Website: http://www.aac.com.vn

Số: 292/2023/BCKT-AAC

BÁO CÁO KIỂM TOÁN ĐỘC LẬP

**Kính gửi: Các Cổ đông, Hội đồng quản trị và Ban Tổng Giám đốc
Công ty Cổ phần Vinatex Đà Nẵng**

Chúng tôi đã kiểm toán Báo cáo tài chính lập ngày 14/03/2023 của Công ty Cổ phần Vinatex Đà Nẵng (sau đây gọi tắt là "Công ty") đính kèm từ trang 6 đến trang 40, bao gồm: Bảng cân đối kế toán tại ngày 31/12/2022, Báo cáo kết quả hoạt động kinh doanh, Báo cáo lưu chuyển tiền tệ cho năm tài chính kết thúc cùng ngày và Bản thuyết minh báo cáo tài chính.

Trách nhiệm của Ban Tổng Giám đốc

Ban Tổng Giám đốc Công ty chịu trách nhiệm về việc lập và trình bày trung thực, hợp lý Báo cáo tài chính của Công ty theo Chuẩn mực kế toán Việt Nam, Chế độ kế toán doanh nghiệp Việt Nam và các quy định pháp lý có liên quan đến việc lập và trình bày Báo cáo tài chính và chịu trách nhiệm về kiểm soát nội bộ mà Ban Tổng Giám đốc xác định là cần thiết để đảm bảo cho việc lập và trình bày Báo cáo tài chính không có sai sót trọng yếu do gian lận hoặc nhầm lẫn.

Trách nhiệm của Kiểm toán viên

Trách nhiệm của chúng tôi là đưa ra ý kiến về Báo cáo tài chính dựa trên kết quả của cuộc kiểm toán. Chúng tôi đã tiến hành kiểm toán theo các Chuẩn mực kiểm toán Việt Nam. Các chuẩn mực này yêu cầu chúng tôi tuân thủ chuẩn mực và các quy định về đạo đức nghề nghiệp, lập kế hoạch và thực hiện cuộc kiểm toán để đạt được sự đảm bảo hợp lý về việc liệu Báo cáo tài chính của Công ty có còn sai sót trọng yếu hay không.

Công việc kiểm toán bao gồm thực hiện các thủ tục nhằm thu thập các bằng chứng kiểm toán về các số liệu và thuyết minh trên Báo cáo tài chính. Các thủ tục kiểm toán được lựa chọn dựa trên xét đoán của kiểm toán viên, bao gồm đánh giá rủi ro có sai sót trọng yếu trong Báo cáo tài chính do gian lận hoặc nhầm lẫn. Khi thực hiện đánh giá các rủi ro này, kiểm toán viên đã xem xét kiểm soát nội bộ của Công ty liên quan đến việc lập và trình bày Báo cáo tài chính trung thực, hợp lý nhằm thiết kế các thủ tục kiểm toán phù hợp với tình hình thực tế, tuy nhiên không nhằm mục đích đưa ra ý kiến về hiệu quả của kiểm soát nội bộ của Công ty. Công việc kiểm toán cũng bao gồm đánh giá tính thích hợp của các chính sách kế toán được áp dụng và tính hợp lý của các ước tính kế toán của Ban Tổng Giám đốc cũng như đánh giá việc trình bày tổng thể Báo cáo tài chính.

Chúng tôi tin tưởng rằng các bằng chứng kiểm toán mà chúng tôi đã thu thập được là đầy đủ và thích hợp làm cơ sở cho ý kiến kiểm toán của chúng tôi.

Ý kiến của Kiểm toán viên

Theo ý kiến của chúng tôi, xét trên các khía cạnh trọng yếu, Báo cáo tài chính đã phản ánh trung thực và hợp lý về tình hình tài chính của Công ty tại ngày 31/12/2022 cũng như kết quả hoạt động kinh doanh và tình hình lưu chuyển tiền tệ cho năm tài chính kết thúc cùng ngày, phù hợp Chuẩn mực kế toán Việt Nam, Chế độ kế toán doanh nghiệp Việt Nam và các quy định pháp lý có liên quan đến việc lập và trình bày Báo cáo tài chính.

1/11/2023
E.A.

Vấn đề cần nhấn mạnh

Chúng tôi xin lưu ý đến vấn đề trình bày tại Thuyết minh số 3, Báo cáo tài chính đính kèm là Báo cáo tài chính năm 2022 của riêng Công ty mẹ. Báo cáo tài chính này cần được đọc cùng với Báo cáo tài chính hợp nhất năm 2022 để người sử dụng có được các thông tin đầy đủ về tình hình tài chính hợp nhất, kết quả hoạt động kinh doanh hợp nhất và tình hình lưu chuyển tiền tệ hợp nhất của Công ty.

Ý kiến kiểm toán của chúng tôi không liên quan đến vấn đề cần nhấn mạnh này.

Công ty TNHH Kiểm toán và Kế toán AAC



Trần Thị Thu Hiền - Phó Tổng Giám đốc
Số Giấy CN ĐKHN kiểm toán: 0753-2023-010-1
Đà Nẵng, ngày 14 tháng 03 năm 2023

Đinh Thị Ngọc Thùy - Kiểm toán viên
Số Giấy CN ĐKHN kiểm toán: 1463-2023-010-1

10/03/2023

BẢNG CÂN ĐỐI KẾ TOÁN

Ngày 31 tháng 12 năm 2022

Mẫu số B 01 - DN

Ban hành theo TT số 200/2014/TT - BTC

ngày 22/12/2014 của Bộ Tài chính

TÀI SẢN	Mã số	Thuyết minh	31/12/2022 VND	01/01/2022 VND
A. TÀI SẢN NGẮN HẠN	100		355.037.005.935	240.740.050.124
I. Tiền và các khoản tương đương tiền	110		27.281.932.864	13.932.161.438
1. Tiền	111	5	22.281.932.864	13.932.161.438
2. Các khoản tương đương tiền	112	6	5.000.000.000	-
II. Đầu tư tài chính ngắn hạn	120		-	20.000.000.000
1. Chứng khoán kinh doanh	121		-	-
2. Đầu tư nắm giữ đến ngày đáo hạn	123		-	20.000.000.000
III. Các khoản phải thu ngắn hạn	130		181.907.152.970	105.144.467.450
1. Phải thu ngắn hạn của khách hàng	131	7	153.782.011.892	79.037.535.322
2. Trả trước cho người bán ngắn hạn	132	8	27.986.563.533	27.183.514.361
3. Phải thu ngắn hạn khác	136	9.a	3.334.413.110	2.119.253.332
4. Dự phòng phải thu ngắn hạn khó đòi	137	10	(3.195.835.565)	(3.195.835.565)
IV. Hàng tồn kho	140	11	134.836.798.137	89.672.178.740
1. Hàng tồn kho	141		135.033.424.486	90.082.669.670
2. Dự phòng giảm giá hàng tồn kho	149		(196.626.349)	(410.490.930)
V. Tài sản ngắn hạn khác	150		11.011.121.964	11.991.242.496
1. Chi phí trả trước ngắn hạn	151	12.a	1.624.772.593	908.544.067
2. Thuế GTGT được khấu trừ	152		9.336.126.267	11.028.655.325
3. Thuế và các khoản khác phải thu Nhà nước	153	20	50.223.104	54.043.104
B. TÀI SẢN DÀI HẠN	200		76.470.591.133	79.406.046.859
I. Các khoản phải thu dài hạn	210		573.100.000	-
1. Phải thu dài hạn của khách hàng	211	8.b	-	-
2. Phải thu dài hạn khác	216	9.b	573.100.000	-
II. Tài sản cố định	220		62.906.534.429	69.327.322.725
1. Tài sản cố định hữu hình	221	13	53.875.859.659	60.115.020.835
- Nguyên giá	222		216.159.749.563	221.073.955.501
- Giá trị hao mòn lũy kế	223		(162.283.889.904)	(160.958.934.666)
2. Tài sản cố định thuê tài chính	224	14	596.492.000	795.308.000
- Nguyên giá	225		2.982.284.000	2.982.284.000
- Giá trị hao mòn lũy kế	226		(2.385.792.000)	(2.186.976.000)
3. Tài sản cố định vô hình	227	15	8.434.182.770	8.416.993.890
- Nguyên giá	228		9.456.002.478	9.212.052.478
- Giá trị hao mòn lũy kế	229		(1.021.819.708)	(795.058.588)
III. Bất động sản đầu tư	230		-	-
IV. Tài sản dở dang dài hạn	240		2.449.044.764	2.340.658.882
1. Chi phí sản xuất, kinh doanh dở dang dài hạn	241		-	-
2. Chi phí xây dựng cơ bản dở dang	242	16	2.449.044.764	2.340.658.882
V. Đầu tư tài chính dài hạn	250	17	8.376.724.200	7.113.434.097
1. Đầu tư vào công ty con	251		15.300.000.000	15.300.000.000
2. Đầu tư vào công ty liên doanh, liên kết	252		15.300.000.000	15.300.000.000
3. Đầu tư góp vốn vào đơn vị khác	253		303.000.000	303.000.000
4. Dự phòng đầu tư tài chính dài hạn	254		(22.526.275.800)	(23.789.565.903)
VI. Tài sản dài hạn khác	260		2.165.187.740	624.631.155
1. Chi phí trả trước dài hạn	261	12.b	2.165.187.740	624.631.155
2. Tài sản thuế thu nhập hoãn lại	262		-	-
TỔNG CỘNG TÀI SẢN	270		431.507.597.068	320.146.096.983

BÁO CÁO KẾT QUẢ HOẠT ĐỘNG KINH DOANH
Cho năm tài chính kết thúc ngày 31/12/2022

Mẫu số B 02 - DN
Ban hành theo TT số 200/2014/TT - BTC
ngày 22/12/2014 của Bộ Tài chính

CHỈ TIÊU	Mã số	Thuyết minh	Năm 2022 VND	Năm 2021 VND
1. Doanh thu bán hàng & cung cấp dịch vụ	01	27	611.203.072.687	427.590.810.651
2. Các khoản giảm trừ doanh thu	02		-	-
3. Doanh thu thuần về bán hàng & cc dịch vụ	10		611.203.072.687	427.590.810.651
4. Giá vốn hàng bán	11	28	534.729.668.574	361.776.387.157
5. Lợi nhuận gộp về bán hàng & cc dịch vụ	20		76.473.404.113	65.814.423.494
6. Doanh thu hoạt động tài chính	21	29	9.540.829.173	4.169.950.061
7. Chi phí tài chính	22	30	15.021.347.722	14.666.664.139
<i>Trong đó: Chi phí lãi vay</i>	23		6.221.127.865	5.105.181.828
8. Chi phí bán hàng	25	31.a	41.042.395.224	39.429.297.171
9. Chi phí quản lý doanh nghiệp	26	31.b	15.131.592.355	13.248.994.014
10. Lợi nhuận thuần từ hoạt động kinh doanh	30		14.818.897.985	2.639.418.231
11. Thu nhập khác	31	32	443.672.732	1.166.567.503
12. Chi phí khác	32	33	114.740.294	100.592.982
13. Lợi nhuận khác	40		328.932.438	1.065.974.521
14. Tổng lợi nhuận kế toán trước thuế	50		15.147.830.423	3.705.392.752
15. Chi phí thuế TNDN hiện hành	51	34	3.486.763.689	290.557.745
16. Chi phí thuế TNDN hoãn lại	52		-	-
17. Lợi nhuận sau thuế TNDN	60		11.661.066.734	3.414.835.007



Đà Nẵng, ngày 14 tháng 03 năm 2023

Kế toán trưởng

Lê Đình Bích Hợp

Người lập biểu

Trần Thị Thi

101 5 H và 1 11

BÁO CÁO LƯU CHUYỂN TIỀN TỆ
Cho năm tài chính kết thúc ngày 31/12/2022

Mẫu số B 03 - DN
Ban hành theo TT số 200/2014/TT - BTC
ngày 22/12/2014 của Bộ Tài chính

CHỈ TIÊU	Mã số	Thuyết minh	Năm 2022 VND	Năm 2021 VND
I. Lưu chuyển tiền từ hoạt động kinh doanh				
1. Lợi nhuận trước thuế	01		15.147.830.423 ✓	3.705.392.752
2. Điều chỉnh cho các khoản				
- Khấu hao Tài sản cố định	02	13, 14, 15	12.344.256.596 ✓	12.290.749.784
- Các khoản dự phòng	03	10,11,17	(1.477.154.684)	7.583.708.597
- Lãi, lỗ chênh lệch tỷ giá hối đoái do đánh giá lại các khoản mục tiền tệ có gốc ngoại tệ	04		2.223.546.385 ✓	755.104.611
- Lãi, lỗ từ hoạt động đầu tư	05	29,32	(991.262.164)	(265.587.283)
- Chi phí lãi vay	06	30	6.221.127.865 ✓	5.105.181.828
3. Lợi nhuận từ hđ kd trước thay đổi vốn lưu động	08		33.468.344.421	29.174.550.289
- Tăng, giảm các khoản phải thu	09		(79.886.068.791) ✓	27.170.456.318
- Tăng, giảm hàng tồn kho	10		(44.950.754.816) ✓	(27.277.469.185)
- Tăng, giảm các khoản phải trả (Không kể lãi vay phải trả, thuế thu nhập doanh nghiệp phải nộp)	11		86.441.655.553 ✓	4.115.135.245
- Tăng, giảm chi phí trả trước	12	12	(2.256.785.111) ✓	338.472.648
- Tiền lãi vay đã trả	14	21, 30	(6.255.683.580) ✓	(5.134.096.582)
- Thuế thu nhập doanh nghiệp đã nộp	15	20	(423.061.075) ✓	(235.046.444)
- Tiền thu khác từ hoạt động kinh doanh	16		5.894.000 ✓	-
- Tiền chi khác từ hoạt động kinh doanh	17		(725.000.000)	(75.000.000)
Lưu chuyển tiền thuần từ hoạt động kinh doanh	20		(14.581.459.399)	28.077.002.289
II. Lưu chuyển tiền từ hoạt động đầu tư				
1. Tiền chi để mua sắm XD TSCĐ và các TS DH khác	21	13,15,16	(6.031.854.182) ✓	(5.261.920.061)
2. Tiền thu từ TLý, nhượng bán TSCĐ và các TS DH khác	22	32	368.453.690 ✓	-
3. Tiền chi cho vay, mua các công cụ nợ của đơn vị khác	23		-	(20.000.000.000)
4. Tiền thu hồi cho vay, bán lại các CC nợ của đơn vị khác	24		20.000.000.000 ✓	-
5. Tiền chi đầu tư góp vốn vào đơn vị khác	25	17	-	(1.100.000.000)
6. Tiền thu lãi cho vay, cổ tức và lợi nhuận được chia	27	9, 29	874.466.008 ✓	1.600.982
Lưu chuyển tiền thuần từ hoạt động đầu tư	30		15.211.065.516	(26.360.319.079)

BÁO CÁO LƯU CHUYỂN TIỀN TỆ (tiếp theo)
Cho năm tài chính kết thúc ngày 31/12/2022

CHỈ TIÊU	Mã số	Thuyết minh	Năm 2022 VND	Năm 2021 VND
III. Lưu chuyển tiền từ hoạt động tài chính				
1. Tiền thu từ đi vay	33	23	485.865.831.953	397.220.453.498
2. Tiền trả nợ gốc vay	34	23	(469.744.599.909)	(391.385.760.003)
3. Cổ tức, lợi nhuận đã trả cho chủ sở hữu	36	22a, 24c	(2.972.150.000)	(2.060.555.000)
Lưu chuyển tiền thuần từ hoạt động tài chính	40		13.149.082.044	3.774.138.495
Lưu chuyển tiền thuần trong năm	50		13.778.688.161	5.490.821.705
Tiền và tương đương tiền đầu năm	60	5	13.932.161.438	8.419.003.130
Ảnh hưởng của thay đổi tỷ giá hối đoái quy đổi ngoại tệ	61		(428.916.735)	22.336.603
Tiền và tương đương tiền cuối năm	70	5	27.281.932.864	13.932.161.438



Tổng Giám đốc

Hồ Hải

Đà Nẵng, ngày 14 tháng 03 năm 2023

Kế toán trưởng

Lê Đình Bích Hợp

Người lập biểu

Trần Thị Thi

17/03/2023

THUYẾT MINH BÁO CÁO TÀI CHÍNH

(Thuyết minh này là bộ phận hợp thành
và cần được đọc đồng thời với Báo cáo tài chính)

Mẫu số B 09 - DN
Ban hành theo TT số 200/2014/TT - BTC
ngày 22/12/2014 của Bộ Tài chính

1. Đặc điểm hoạt động

1.1. Khái quát chung

Công ty Cổ phần Vinatex Đà Nẵng (sau đây gọi tắt là “Công ty”) được thành lập từ việc cổ phần hoá Doanh nghiệp Nhà nước là Công ty Sản xuất – Xuất khẩu Dệt may Đà Nẵng theo Quyết định số 142/QĐ-BCN ngày 23/11/2004 của Bộ Công nghiệp. Công ty là đơn vị hạch toán độc lập, hoạt động theo Giấy chứng nhận đăng ký doanh nghiệp số 0400410498 ngày 08/08/2005 của Sở Kế hoạch và Đầu tư Thành phố Đà Nẵng (Giấy chứng nhận đăng ký doanh nghiệp này đã được điều chỉnh 9 lần và lần điều chỉnh gần nhất vào ngày 03/11/2021), Luật Doanh nghiệp, Điều lệ Công ty và các quy định pháp lý hiện hành có liên quan.

Công ty đã thực hiện đăng ký và giao dịch cổ phiếu phổ thông trên sàn Upcom tại Sở Giao dịch Chứng khoán Hà Nội vào ngày 15/07/2010 với mã chứng khoán là VDN.

Vốn điều lệ: 29.939.100.000 đồng.

1.2. Lĩnh vực kinh doanh chính: Sản xuất hàng may mặc.

1.3. Ngành nghề kinh doanh

- Sản xuất hàng may mặc xuất khẩu, hàng thêu đan, áo len;
- Bán buôn phụ liệu may mặc và giày dép;
- Bán buôn vải, hàng may sẵn, giày dép;
- Bán buôn máy móc, thiết bị và phụ tùng máy dệt, may, da giày;
- Khách sạn; Kinh doanh nhà hàng;
- Bán lẻ hàng thủ công mỹ nghệ; Đại lý mua bán hàng hóa;
- Lắp đặt hệ thống điện;
- Bán mô tô, xe máy;
- Xây dựng nhà các loại; Kinh doanh bất động sản, quyền sử dụng đất thuộc chủ sở hữu, chủ sử dụng hoặc đi thuê;
- Vận tải hàng hóa bằng đường bộ; Dịch vụ giao nhận, bảo quản hàng hóa xuất nhập khẩu.
- Trồng rau, đậu các loại và trồng hoa;
- Trồng cây hàng năm khác;
- Trồng cây ăn quả;
- Hoạt động dịch vụ trồng trọt;
- Hoạt động dịch vụ sau thu hoạch.

THUYẾT MINH BÁO CÁO TÀI CHÍNH (tiếp theo)

(Thuyết minh này là bộ phận hợp thành và cần được đọc đồng thời với Báo cáo tài chính)

1.4. Cấu trúc doanh nghiệp

Tại ngày 31/12/2022, Công ty có 3 đơn vị trực thuộc hạch toán phụ thuộc, có tổ chức kế toán riêng; 1 công ty con và 2 công ty liên kết như sau:

Danh sách các đơn vị trực thuộc:

- Nhà máy May Phù Mỹ - Chi nhánh Công ty CP Vinatex Đà Nẵng;
- Nhà máy May Dung Quất - Chi nhánh Công ty CP Vinatex Đà Nẵng;
- Nhà máy May An Đôn – Công ty CP Vinatex Đà Nẵng.

Công ty con: Công ty CP May Vinatex Nghĩa Hành

- Địa chỉ: Cụm CN Đồng Dinh, Thị trấn Chợ Chùa, Huyện Nghĩa Hành, Tỉnh Quảng Ngãi
- Ngành nghề kinh doanh chính: Sản xuất hàng may mặc
- Tỷ lệ quyền biểu quyết của Công ty: 51%
- Tỷ lệ lợi ích của Công ty: 51%

Công ty liên kết: Công ty CP May Vinatex Đức Phổ

- Địa chỉ: Cụm CN Phổ Hòa, xã Phổ Hòa, Huyện Đức Phổ, Tỉnh Quảng Ngãi
- Ngành nghề kinh doanh chính: Sản xuất hàng may mặc
- Tỷ lệ quyền biểu quyết của Công ty: 24%
- Tỷ lệ lợi ích của Công ty: 24%

Công ty liên kết: Công ty TNHH Giặt tẩy Nhà Bè

- Địa chỉ: Cụm Công nghiệp Trung An, Ấp Bình Tạo, xã Trung An, Thành phố Mỹ Tho, Tỉnh Tiền Giang, Việt Nam
- Ngành nghề kinh doanh chính: Hoàn thiện sản phẩm dệt
- Tỷ lệ quyền biểu quyết của Công ty: 31%
- Tỷ lệ lợi ích của Công ty: 31%

2. Niên độ kế toán, đơn vị tiền tệ sử dụng trong kế toán

Niên độ kế toán của Công ty bắt đầu từ ngày 01 tháng 01 và kết thúc ngày 31 tháng 12.

Đơn vị tiền tệ dùng để ghi sổ kế toán và trình bày Báo cáo tài chính là Đồng Việt Nam (VND).

3. Chuẩn mực và chế độ kế toán áp dụng

Công ty áp dụng Hệ thống Chuẩn mực kế toán Việt Nam, Chế độ kế toán doanh nghiệp Việt Nam được hướng dẫn tại Thông tư số 200/2014/TT-BTC ngày 22/12/2014 và Thông tư số 53/2016/TT-BTC ngày 21/3/2016 về việc sửa đổi, bổ sung một số điều của Thông tư số 200/2014/TT-BTC do Bộ Tài chính ban hành.

Tại ngày 31/12/2022, Công ty có công ty con; Theo đó, năm 2022 Công ty lập đồng thời Báo cáo tài chính của riêng Công ty mẹ và Báo cáo tài chính hợp nhất. Người sử dụng Báo cáo nên đọc Báo cáo

THUYẾT MINH BÁO CÁO TÀI CHÍNH (tiếp theo)

(Thuyết minh này là bộ phận hợp thành và cần được đọc đồng thời với Báo cáo tài chính)

tài chính riêng của Công ty mẹ này cùng với Báo cáo tài chính hợp nhất năm 2022 để có được các thông tin đầy đủ về tình hình tài chính hợp nhất, kết quả hoạt động kinh doanh hợp nhất và tình hình lưu chuyển tiền tệ hợp nhất của Công ty.

4. Tóm tắt các chính sách kế toán chủ yếu

4.1 Chênh lệch tỷ giá hối đoái áp dụng trong kế toán

Các nghiệp vụ phát sinh bằng ngoại tệ được chuyển đổi sang đồng Việt Nam theo tỷ giá giao dịch thực tế của ngân hàng thương mại nơi Công ty giao dịch vào ngày phát sinh nghiệp vụ.

Tại ngày kết thúc niên độ kế toán, các khoản mục tiền tệ có gốc ngoại tệ phân loại là tài sản được đánh giá lại theo tỷ giá mua vào và các khoản mục tiền tệ có gốc ngoại tệ phân loại là nợ phải trả được đánh giá lại theo tỷ giá bán ra của ngân hàng thương mại nơi Công ty thường xuyên có giao dịch. Riêng các khoản ngoại tệ gửi ngân hàng thì được đánh giá lại theo tỷ giá mua và các khoản nợ vay ngoại tệ thì được đánh giá lại theo tỷ giá bán ra của chính ngân hàng nơi Công ty mở tài khoản ngoại tệ và có phát sinh nợ vay.

Chênh lệch tỷ giá được thực hiện theo quy định tại Chuẩn mực kế toán Việt Nam số 10 “Ảnh hưởng của việc thay đổi tỷ giá hối đoái”. Theo đó, chênh lệch tỷ giá ngoại tệ phát sinh trong kỳ và chênh lệch tỷ giá do đánh giá lại số dư ngoại tệ cuối kỳ của các khoản mục tiền tệ có gốc ngoại tệ được phản ánh vào kết quả hoạt động kinh doanh trong kỳ.

4.2 Tiền và các khoản tương đương tiền

- Tiền bao gồm: Tiền mặt tại quỹ, tiền gửi ngân hàng không kỳ hạn và tiền đang chuyển.

Các khoản tương đương tiền là các khoản đầu tư ngắn hạn có thời hạn thu hồi không quá 3 tháng kể từ ngày đầu tư, có khả năng chuyển đổi dễ dàng thành một lượng tiền xác định và không có rủi ro trong việc chuyển đổi thành tiền tại thời điểm báo cáo.

4.3 Đầu tư tài chính

Đầu tư nắm giữ đến ngày đáo hạn

Các khoản đầu tư nắm giữ đến ngày đáo hạn là các khoản tiền gửi có kỳ hạn (bao gồm cả các loại tín phiếu, kỳ phiếu), trái phiếu, cổ phiếu ưu đãi mà bên phát hành bắt buộc phải mua lại tại một thời điểm nhất định trong tương lai, các khoản cho vay nắm giữ đến ngày đáo hạn với mục đích thu lãi hàng kỳ và các khoản đầu tư nắm giữ đến ngày đáo hạn khác.

Các khoản đầu tư nắm giữ đến ngày đáo hạn được ghi nhận theo giá ghi sổ sau khi đã đánh giá lại. Số dư phòng tồn thất được ghi giảm trực tiếp vào giá trị ghi sổ của khoản đầu tư.

Đầu tư vào công ty con, công ty liên kết và đầu tư góp vốn dài hạn vào công ty khác

Công ty con là doanh nghiệp chịu sự kiểm soát của Công ty. Mỗi quan hệ là công ty con thường được thể hiện thông qua việc Công ty nắm giữ (trực tiếp hoặc gián tiếp) trên 50% quyền biểu quyết và có quyền chi phối các chính sách tài chính và hoạt động của công ty con.

Công ty liên kết là doanh nghiệp mà Công ty có ảnh hưởng đáng kể. Ảnh hưởng đáng kể thể hiện ở quyền tham gia vào việc đưa ra các quyết định về chính sách và hoạt động của công ty liên kết nhưng không phải kiểm soát hoặc đồng kiểm soát các chính sách này. Mỗi quan hệ là công ty liên kết thường được thể hiện thông qua việc Công ty nắm giữ (trực tiếp hoặc gián tiếp) từ 20% đến dưới 50% quyền biểu quyết ở công ty đó.

Đầu tư góp vốn dài hạn vào công ty khác là khoản đầu tư mà công ty không có quyền kiểm soát hoặc đồng kiểm soát, không có ảnh hưởng đáng kể đối với công ty nhận đầu tư.

THUYẾT MINH BÁO CÁO TÀI CHÍNH (tiếp theo)

(Thuyết minh này là bộ phận hợp thành và cần được đọc đồng thời với Báo cáo tài chính)

Các khoản đầu tư vào công ty con, công ty liên kết và đầu tư góp vốn dài hạn vào công ty khác được ghi nhận theo giá gốc trừ đi dự phòng. Các khoản cổ tức, lợi nhuận được chia bằng tiền hoặc phi tiền tệ cho giai đoạn trước ngày đầu tư được ghi giảm giá trị khoản đầu tư.

Dự phòng

Dự phòng đối với các khoản đầu tư vào công ty con, công ty liên kết được lập nếu các khoản đầu tư này bị suy giảm giá trị hoặc bị lỗ dẫn đến khả năng mất vốn của Công ty. Riêng khoản đầu tư góp vốn dài hạn vào công ty khác, việc lập dự phòng được thực hiện như sau:

- Đối với khoản đầu tư vào cổ phiếu niêm yết hoặc giá trị hợp lý khoản đầu tư được xác định tin cậy, việc lập dự phòng dựa trên giá thị trường của cổ phiếu;
- Trong trường hợp không xác định được giá trị hợp lý của cổ phiếu thì dự phòng được trích lập căn cứ vào khoản lỗ của bên nhận đầu tư.

Đối với các công ty nhận đầu tư là đối tượng phải lập báo cáo tài chính hợp nhất thì dự phòng tổn thất được trích lập căn cứ vào báo cáo tài chính hợp nhất. Các trường hợp khác, dự phòng trích lập trên cơ sở báo cáo tài chính của công ty nhận đầu tư.

4.4 Các khoản nợ phải thu

Các khoản nợ phải thu bao gồm: Phải thu khách hàng và phải thu khác.

- Phải thu khách hàng là các khoản phải thu mang tính chất thương mại, phát sinh từ các giao dịch có tính chất mua bán giữa Công ty và người mua;
- Phải thu khác là các khoản phải thu không có tính chất thương mại, không liên quan đến giao dịch mua bán, nội bộ.

Các khoản nợ phải thu được ghi nhận theo giá gốc trừ đi dự phòng nợ phải thu khó đòi. Dự phòng nợ phải thu khó đòi thể hiện phần giá trị dự kiến bị tổn thất tại thời điểm cuối niên độ kế toán đối với các khoản nợ đã quá hạn thu hồi, Công ty đã đòi nhiều lần nhưng vẫn chưa thu được hoặc chưa đến thời hạn thu hồi nhưng khách nợ đã lâm vào tình trạng phá sản hoặc đang làm thủ tục giải thể, mất tích, bỏ trốn.

4.5 Hàng tồn kho

Hàng tồn kho được ghi nhận theo giá thấp hơn giữa giá gốc và giá trị thuần có thể thực hiện được.

Giá trị hàng tồn kho được tính theo phương pháp nhập trước xuất trước và được hạch toán theo phương pháp kê khai thường xuyên với giá gốc được xác định như sau:

- Nguyên vật liệu, hàng hóa: bao gồm chi phí mua, chi phí chế biến và các chi phí liên quan trực tiếp khác phát sinh để có được hàng tồn kho ở địa điểm và trạng thái hiện tại;
- Thành phẩm: bao gồm chi phí nguyên vật liệu trực tiếp, chi phí nhân công trực tiếp và chi phí chung có liên quan trực tiếp được phân bổ dựa trên mức độ hoạt động bình thường.

Giá trị thuần có thể thực hiện là giá bán ước tính trừ đi chi phí ước tính để hoàn thành hàng tồn kho và chi phí ước tính cần thiết cho việc tiêu thụ chúng.

Dự phòng giảm giá hàng tồn kho được trích lập cho từng mặt hàng khi giá trị thuần có thể thực hiện được của mặt hàng đó nhỏ hơn giá gốc.

THUYẾT MINH BÁO CÁO TÀI CHÍNH (tiếp theo)

(Thuyết minh này là bộ phận hợp thành và cần được đọc đồng thời với Báo cáo tài chính)

4.6 Tài sản cố định hữu hình

Nguyên giá

Tài sản cố định hữu hình được phản ánh theo nguyên giá trừ đi khấu hao lũy kế.

Nguyên giá bao gồm giá mua và toàn bộ các chi phí mà Công ty bỏ ra để có được tài sản cố định hữu hình tính đến thời điểm đưa tài sản cố định đó vào trạng thái sẵn sàng sử dụng. Các chi phí phát sinh sau ghi nhận ban đầu chỉ được ghi tăng nguyên giá tài sản cố định hữu hình nếu các chi phí này chắc chắn làm tăng lợi ích kinh tế trong tương lai do sử dụng tài sản đó. Các chi phí không thỏa mãn điều kiện trên được ghi nhận là chi phí trong kỳ.

Khấu hao

Tài sản cố định hữu hình được khấu hao theo phương pháp đường thẳng dựa trên thời gian hữu dụng ước tính của tài sản. Thời gian khấu hao phù hợp với Thông tư số 45/2013/TT-BTC ngày 25/4/2013 của Bộ Tài chính. Cụ thể như sau:

<u>Loại tài sản</u>	<u>Thời gian khấu hao (năm)</u>
Nhà cửa, vật kiến trúc	6 – 25
Máy móc, thiết bị	4 – 7
Phương tiện vận tải	6 – 10
Thiết bị dụng cụ quản lý	3 – 10

4.7 Tài sản cố định thuê tài chính

Nguyên giá

Tài sản cố định thuê tài chính được phản ánh theo nguyên giá trừ đi khấu hao lũy kế.

Hợp đồng thuê tài sản được phân loại là thuê tài chính nếu theo các điều khoản của hợp đồng, Công ty đã nhận phần lớn rủi ro và lợi ích gắn liền với quyền sở hữu. Nguyên giá tài sản cố định thuê tài chính được ghi nhận bằng giá trị của tài sản thuê tại thời điểm khởi đầu thuê tài sản cộng với các chi phí trực tiếp phát sinh ban đầu liên quan đến hoạt động thuê tài chính. Giá trị của tài sản thuê tại thời điểm khởi đầu thuê tài sản là giá trị hợp lý của tài sản thuê. Trường hợp giá trị hợp lý cao hơn giá trị hiện tại của khoản thanh toán tiền thuê tối thiểu thì giá trị của tài sản thuê là giá trị hiện tại của khoản thanh toán tiền thuê tối thiểu.

Khấu hao

Chính sách khấu hao tài sản cố định thuê tài chính nhất quán với chính sách khấu hao tài sản cố định cùng loại của Công ty. Theo đó, tài sản thuê tài chính thực hiện khấu hao theo phương pháp đường thẳng dựa trên thời gian hữu dụng ước tính của tài sản. Thời gian khấu hao phù hợp với Thông tư số 45/2013/TT-BTC ngày 25/4/2013 của Bộ Tài chính. Trường hợp Công ty không chắc chắn sẽ có quyền sở hữu tài sản khi hết hạn hợp đồng thuê và thời gian thuê ngắn hơn thời gian hữu dụng ước tính của tài sản thuê, Công ty thực hiện khấu hao theo thời gian đi thuê.

Thời gian khấu hao tài sản cố định thuê tài chính tại Công ty cụ thể như sau:

<u>Loại tài sản</u>	<u>Thời gian khấu hao (năm)</u>
Nhà cửa, vật kiến trúc	15

THUYẾT MINH BÁO CÁO TÀI CHÍNH (tiếp theo)

(Thuyết minh này là bộ phận hợp thành và cần được đọc đồng thời với Báo cáo tài chính)

4.8 Tài sản cố định vô hình

Nguyên giá

Tài sản cố định vô hình được phản ánh theo nguyên giá trừ đi khấu hao lũy kế.

Nguyên giá tài sản cố định vô hình là toàn bộ các chi phí mà Công ty phải bỏ ra để có được tài sản cố định vô hình tính đến thời điểm đưa tài sản đó vào trạng thái sẵn sàng sử dụng.

Quyền sử dụng đất

TSCĐ vô hình là quyền sử dụng đất bao gồm:

- Quyền sử dụng đất được nhà nước giao có thu tiền sử dụng đất hoặc nhận chuyển nhượng quyền sử dụng đất hợp pháp (bao gồm quyền sử dụng đất có thời hạn, quyền sử dụng đất không thời hạn);
- Tiền thuê đất trả trước (đã trả cho cả thời gian thuê hoặc đã trả trước cho nhiều năm mà thời hạn thuê đất đã được trả tiền còn lại ít nhất là 05 năm) cho hợp đồng thuê đất trước ngày có hiệu lực của Luật Đất đai năm 2003 và được cơ quan có thẩm quyền cấp giấy chứng nhận quyền sử dụng đất.

Nguyên giá quyền sử dụng đất bao gồm tất cả các chi phí có liên quan trực tiếp đến việc đưa đất vào trạng thái sẵn sàng sử dụng.

Khấu hao

Tài sản cố định vô hình là quyền sử dụng đất không có thời hạn thì không thực hiện khấu hao. Đối với quyền sử dụng đất có thời hạn thì thời gian trích khấu hao là thời gian được phép sử dụng đất của Công ty.

Tài sản cố định vô hình khác được khấu hao theo phương pháp đường thẳng dựa trên thời gian hữu dụng ước tính của tài sản. Thời gian khấu hao phù hợp với Thông tư số 45/2013/TT-BTC ngày 25/4/2013 của Bộ Tài chính.

Thời gian khấu hao tài sản cố định vô hình tại Công ty cụ thể như sau:

<u>Loại tài sản</u>	<u>Thời gian khấu hao (năm)</u>
Phần mềm máy tính	3

4.9 Thuê tài sản

Thuê hoạt động là việc thuê tài sản cố định mà phần lớn rủi ro và lợi ích gắn liền với quyền sở hữu tài sản thuộc về bên cho thuê. Khoản thanh toán tiền thuê dưới hình thức thuê hoạt động được hạch toán vào báo cáo kết quả hoạt động kinh doanh theo phương pháp đường thẳng dựa trên thời hạn thuê hoạt động.

4.10 Chi phí trả trước

Chi phí trả trước được phân loại thành chi phí trả trước ngắn hạn và chi phí trả trước dài hạn. Đây là các chi phí thực tế đã phát sinh nhưng có liên quan đến kết quả hoạt động sản xuất kinh doanh của nhiều thời kỳ. Căn cứ vào tính chất, mức độ chi phí, Công ty lựa chọn phương pháp và tiêu thức phân bổ phù hợp trong thời gian mà lợi ích kinh tế được dự kiến tạo ra.

11.01.2022

THUYẾT MINH BÁO CÁO TÀI CHÍNH (tiếp theo)

(Thuyết minh này là bộ phận hợp thành và cần được đọc đồng thời với Báo cáo tài chính)

4.11 Các khoản nợ phải trả

Các khoản nợ phải trả bao gồm: Phải trả người bán và phải trả khác.

- Phải trả người bán là các khoản phải trả mang tính chất thương mại, phát sinh từ các giao dịch có tính chất mua bán giữa nhà cung cấp và Công ty;
- Phải trả khác là các khoản phải trả không có tính chất thương mại, không liên quan đến giao dịch mua bán, nội bộ.

Các khoản nợ phải trả được ghi nhận theo giá gốc, được phân loại thành nợ phải trả ngắn hạn và dài hạn căn cứ theo kỳ hạn nợ còn lại tại ngày kết thúc niên độ kế toán.

Các khoản nợ phải trả được Công ty theo dõi chi tiết theo đối tượng, kỳ hạn gốc, kỳ hạn nợ còn lại và theo nguyên tệ.

4.12 Chi phí phải trả

Các khoản phải trả được ghi nhận cho số tiền phải trả trong tương lai liên quan đến hàng hóa và dịch vụ đã nhận được không phụ thuộc vào việc Công ty đã nhận được hóa đơn của nhà cung cấp hay chưa.

4.13 Vay và nợ phải trả thuê tài chính

Các khoản vay và nợ phải trả thuê tài chính được phản ánh theo giá gốc và được phân loại thành nợ ngắn hạn, dài hạn căn cứ theo kỳ hạn nợ còn lại tại ngày kết thúc niên độ kế toán.

Các khoản vay và nợ phải trả thuê tài chính được Công ty theo dõi chi tiết theo đối tượng, theo các khế ước vay, kỳ hạn gốc, kỳ hạn nợ còn lại và theo nguyên tệ.

Chi phí đi vay

Chi phí đi vay bao gồm lãi tiền vay và các chi phí khác phát sinh liên quan trực tiếp đến các khoản vay của Công ty. Chi phí đi vay được ghi nhận vào chi phí hoạt động trong kỳ phát sinh, trừ khi thỏa mãn điều kiện được vốn hoá theo quy định của Chuẩn mực kế toán “Chi phí đi vay”.

Chi phí đi vay liên quan đến khoản vay riêng biệt chỉ sử dụng cho mục đích đầu tư, xây dựng hoặc hình thành một tài sản cụ thể của Công ty thì được vốn hóa vào nguyên giá tài sản đó. Đối với các khoản vốn vay chung thì số chi phí đi vay có đủ điều kiện vốn hoá trong kỳ kế toán được xác định theo tỷ lệ vốn hoá đối với chi phí lũy kế bình quân gia quyền phát sinh cho việc đầu tư xây dựng hoặc sản xuất tài sản đó.

Việc vốn hóa chi phí đi vay sẽ tạm ngừng lại trong các giai đoạn mà quá trình đầu tư, xây dựng hoặc sản xuất tài sản dở dang bị gián đoạn, trừ khi sự gián đoạn đó là cần thiết. Thời điểm chấm dứt việc vốn hóa chi phí đi vay là khi các hoạt động chủ yếu cần thiết cho việc chuẩn bị đưa tài sản dở dang vào sử dụng hoặc bán đã hoàn thành.

THUYẾT MINH BÁO CÁO TÀI CHÍNH (tiếp theo)

(Thuyết minh này là bộ phận hợp thành và cần được đọc đồng thời với Báo cáo tài chính)

4.14 Vốn chủ sở hữu

Vốn góp của chủ sở hữu

Vốn góp của chủ sở hữu phản ánh số vốn thực tế đã góp của các cổ đông.

Thặng dư vốn cổ phần

Thặng dư vốn cổ phần phản ánh số chênh lệch giữa giá phát hành với mệnh giá, chi phí trực tiếp liên quan đến phát hành cổ phiếu; Chênh lệch giữa giá tái phát hành với giá trị sổ sách, chi phí trực tiếp liên quan đến tái phát hành cổ phiếu quỹ; Cấu phần vốn của trái phiếu chuyển đổi khi đến hạn.

Cổ phiếu quỹ

Cổ phiếu quỹ là khoản tiền phải trả để mua lại cổ phiếu do Công ty đã phát hành và các chi phí liên quan trực tiếp đến giao dịch mua lại này.

Phân phối lợi nhuận

Lợi nhuận sau thuế thu nhập doanh nghiệp được trích lập các quỹ và chia cho cổ đông theo Điều lệ Công ty hoặc theo Quyết định của Đại hội đồng cổ đông.

Cổ tức trả cho cổ đông không vượt quá số lợi nhuận sau thuế chưa phân phối và có cân nhắc đến các khoản mục phi tiền tệ nằm trong lợi nhuận sau thuế chưa phân phối có thể ảnh hưởng đến luồng tiền và khả năng chi trả cổ tức.

4.15 Ghi nhận doanh thu và thu nhập khác

- Doanh thu bán hàng và cung cấp dịch vụ được ghi nhận khi có khả năng thu được các lợi ích kinh tế và có thể xác định được một cách chắc chắn, đồng thời thỏa mãn điều kiện sau:
 - ✓ Doanh thu bán hàng được ghi nhận khi những rủi ro đáng kể và quyền sở hữu về sản phẩm đã được chuyển giao cho người mua và không còn khả năng đáng kể nào làm thay đổi quyết định của hai bên về giá bán hoặc khả năng trả lại hàng;
 - ✓ Doanh thu cung cấp dịch vụ được ghi nhận khi đã hoàn thành dịch vụ. Trường hợp dịch vụ được thực hiện trong nhiều kỳ kế toán thì việc xác định doanh thu trong từng kỳ được thực hiện căn cứ vào tỷ lệ hoàn thành dịch vụ tại ngày kết thúc kỳ kế toán.
- Doanh thu hoạt động tài chính được ghi nhận khi doanh thu được xác định tương đối chắc chắn và có khả năng thu được lợi ích kinh tế từ giao dịch đó.
 - ✓ Tiền lãi được ghi nhận trên cơ sở thời gian và lãi suất thực tế;
 - ✓ Cổ tức và lợi nhuận được chia được ghi nhận khi Công ty được quyền nhận cổ tức hoặc lợi nhuận từ việc góp vốn. Cổ tức bằng cổ phiếu không được ghi nhận là doanh thu tài chính. Cổ tức nhận được liên quan đến giai đoạn trước đầu tư được hạch toán giảm giá trị khoản đầu tư.
- Thu nhập khác là các khoản thu nhập ngoài hoạt động sản xuất, kinh doanh của Công ty, được ghi nhận khi có thể xác định được một cách tương đối chắc chắn và có khả năng thu được các lợi ích kinh tế.

THUYẾT MINH BÁO CÁO TÀI CHÍNH (tiếp theo)

(Thuyết minh này là bộ phận hợp thành và cần được đọc đồng thời với Báo cáo tài chính)

4.16 Các khoản giảm trừ doanh thu

Các khoản giảm trừ doanh thu bao gồm chiết khấu thương mại, giảm giá hàng bán và hàng bán bị trả lại.

Trường hợp doanh thu đã ghi nhận kỳ trước nhưng sau ngày kết thúc kỳ kế toán mới phát sinh các khoản giảm trừ doanh thu tương ứng thì được ghi giảm doanh thu theo nguyên tắc sau:

- Nếu phát sinh trước thời điểm phát hành báo cáo tài chính thì điều chỉnh giảm doanh thu của kỳ lập báo cáo;
- Nếu phát sinh sau thời điểm phát hành báo cáo tài chính thì hạch toán giảm doanh thu của kỳ sau.

4.17 Giá vốn hàng bán

Giá vốn của sản phẩm, hàng hóa và dịch vụ tiêu thụ được ghi nhận đúng kỳ, theo nguyên tắc phù hợp với doanh thu và nguyên tắc thận trọng.

Các khoản chi phí vượt trên mức bình thường của hàng tồn kho và dịch vụ cung cấp được ghi nhận ngay vào giá vốn hàng bán trong năm, không tính vào giá thành sản phẩm, dịch vụ.

4.18 Chi phí tài chính

Chi phí tài chính phản ánh các khoản chi phí hoặc các khoản lỗ liên quan đến các hoạt động đầu tư tài chính: Chi phí lãi vay, dự phòng tổn thất đầu tư vào đơn vị khác, khoản lỗ phát sinh khi bán ngoại tệ, lỗ tỷ giá hối đoái.

4.19 Chi phí bán hàng, chi phí quản lý doanh nghiệp

Chi phí bán hàng phản ánh các chi phí thực tế phát sinh trong quá trình bán sản phẩm, hàng hoá, cung cấp dịch vụ.

Chi phí quản lý doanh nghiệp phản ánh các chi phí thực tế phát sinh liên quan đến quản lý chung của doanh nghiệp.

4.20 Chi phí thuế TNDN hiện hành, chi phí thuế TNDN hoãn lại

Chi phí thuế thu nhập doanh nghiệp bao gồm thuế thu nhập hiện hành và thuế thu nhập hoãn lại.

Thuế thu nhập hiện hành là khoản thuế được tính dựa trên thu nhập chịu thuế trong kỳ với thuế suất có hiệu lực tại ngày kết thúc niên độ kế toán. Thu nhập chịu thuế chênh lệch so với lợi nhuận kế toán là do điều chỉnh các khoản chênh lệch tạm thời giữa thuế và kế toán cũng như điều chỉnh các khoản thu nhập và chi phí không phải chịu thuế hay không được khấu trừ.

Thuế thu nhập hoãn lại được xác định cho các khoản chênh lệch tạm thời tại ngày kết thúc niên độ kế toán giữa cơ sở tính thuế thu nhập của các tài sản và nợ phải trả và giá trị ghi sổ của chúng cho mục đích báo cáo tài chính.

4.21 Công cụ tài chính

Ghi nhận ban đầu

Tài sản tài chính

Tại ngày ghi nhận ban đầu, tài sản tài chính được ghi nhận theo giá gốc cộng các chi phí giao dịch có liên quan trực tiếp đến việc mua sắm tài sản tài chính đó. Tài sản tài chính của Công ty bao gồm: Tiền mặt, tiền gửi, các khoản phải thu khách hàng, phải thu khác và các khoản đầu tư tài chính.

THUYẾT MINH BÁO CÁO TÀI CHÍNH (tiếp theo)

(Thuyết minh này là bộ phận hợp thành và cần được đọc đồng thời với Báo cáo tài chính)

Nợ phải trả tài chính

Tại ngày ghi nhận ban đầu, nợ phải trả tài chính được ghi nhận theo giá gốc cộng các chi phí giao dịch có liên quan trực tiếp đến việc phát hành nợ phải trả tài chính đó. Nợ phải trả tài chính của Công ty bao gồm các khoản vay, phải trả người bán, chi phí phải trả và phải trả khác.

Đánh giá lại sau lần ghi nhận ban đầu

Hiện tại, chưa có quy định về đánh giá lại công cụ tài chính sau ghi nhận ban đầu.

4.22 Thuế suất và các lệ phí nộp Ngân sách mà Công ty đang áp dụng

- Thuế GTGT:
 - ✓ Thuế suất 0%: Áp dụng cho hoạt động dệt may xuất khẩu;
 - ✓ Thuế suất 10%: Áp dụng đối với các hoạt động bán hàng dệt may trong nước, bán hàng hóa và cung cấp các dịch vụ khác. Giai đoạn từ ngày 01/2/2022 đến 31/12/2022, Công ty áp dụng thuế suất 8% theo Nghị định số 15/2022/NĐ-CP của Chính phủ.
- Thuế thu nhập doanh nghiệp:
 - ✓ Thu nhập của Nhà máy May Phù Mỹ: Phần thu nhập tăng thêm do đầu tư mở rộng được hưởng ưu đãi thuế TNDN theo diện đầu tư mở rộng (ưu đãi miễn giảm thuế theo địa bàn). Huyện Phù Mỹ thuộc địa bàn kinh tế - xã hội đặc biệt khó khăn, do đó được miễn Thuế thu nhập doanh nghiệp trong bốn năm, giảm 50% số thuế phải nộp trong chín năm tiếp theo. Việc đầu tư mở rộng hoàn thành đưa vào sử dụng tháng 9/2016, vì năm 2016 thời gian hoạt động dưới 3 tháng nên Công ty đăng ký tính ưu đãi về miễn giảm thuế từ năm 2017. Theo đó, thu nhập của Nhà máy sẽ được miễn thuế 4 năm (từ năm 2017 đến năm 2020) và giảm 50% trong 9 năm (từ năm 2021 đến năm 2029). Ưu đãi trên theo quy định tại Thông tư số 96/2015/TT-BTC ngày 22/06/2015 của Bộ Tài chính.
 - ✓ Thu nhập từ các hoạt động khác: Áp dụng mức thuế suất là 20%.
- Các loại thuế khác và lệ phí nộp theo quy định hiện hành.

4.23 Các bên liên quan

Các bên được coi là liên quan nếu một bên có khả năng (trực tiếp hoặc gián tiếp) kiểm soát hoặc có ảnh hưởng đáng kể đối với bên kia trong việc ra quyết định về các chính sách tài chính và hoạt động.

Đơn vị tính: VND

5. Tiền

	31/12/2022	01/01/2022
Tiền mặt	81.654.000	19.584.500
Tiền gửi ngân hàng không kỳ hạn	22.200.278.864	13.912.576.938
Cộng	22.281.932.864	13.932.161.438

THAI OIL P&G / 181

THUYẾT MINH BÁO CÁO TÀI CHÍNH (tiếp theo)

(Thuyết minh này là bộ phận hợp thành và cần được đọc đồng thời với Báo cáo tài chính)

6. Các khoản tương đương tiền

	31/12/2022	01/01/2022
Tiền gửi Ngân hàng kỳ hạn 1 tháng	5.000.000.000	-
Cộng	5.000.000.000	-

7. Phải thu ngắn hạn của khách hàng

	31/12/2022	01/01/2022
Supreme International LLC (*)	39.393.630.531	41.964.711.752
Chori	4.167.589.622	4.783.450.763
Fishman and Tobin Inc (F & T Apparel, LLC)	87.623.654.570	12.771.576.723
Sun-S	12.948.313.680	3.712.794.345
Các đối tượng khác	9.648.823.489	15.805.001.739
Cộng	153.782.011.892	79.037.535.322

(*) Hầu hết nợ phải thu này đang được thế chấp cho khoản vay ngắn hạn tại Ngân hàng TMCP Đông Nam Á - Chi nhánh Đà Nẵng, Ngân hàng TMCP Quân đội - Chi nhánh Đà Nẵng, Ngân hàng TMCP Ngoại thương - Chi nhánh Đà Nẵng.

8. Trả trước cho người bán ngắn hạn

	31/12/2022	01/01/2022
Công ty CP May Vinatex Đức Phổ	11.000.000.000	12.500.000.000
Công ty CP May Vinatex Nghĩa Hành	15.648.941.795	12.245.974.152
Các đối tượng khác	1.337.621.738	2.437.540.209
Cộng	27.986.563.533	27.183.514.361

31/12/2022

THUYẾT MINH BÁO CÁO TÀI CHÍNH (tiếp theo)

(Thuyết minh này là bộ phận hợp thành và cần được đọc đồng thời với Báo cáo tài chính)

9. Phải thu ngắn hạn khác

a. Ngắn hạn

	31/12/2022		01/01/2022	
	Giá trị	Dự phòng	Giá trị	Dự phòng
Lãi dự thu	12.328.767	-	263.986.301	-
Tạm ứng	13.979.603	-	13.167.350	-
Phải thu đền bù bảo hiểm	1.725.611.331	-	-	-
Bù Mạnh Hùng	167.124.536	167.124.536	167.124.536	167.124.536
BHXX Huyện Phú Mỹ	435.575.886	-	358.914.162	-
BHXX Tỉnh Quảng Ngãi	198.477.883	-	172.289.265	-
Sở Kế hoạch và Đầu tư tỉnh Bình Định	-	-	573.100.000	-
Phải thu khác	781.315.104	41.223.464	570.671.718	34.874.714
Cộng	3.334.413.110	208.348.000	2.119.253.332	201.999.250

b. Dài hạn

	31/12/2022		01/01/2022	
	Giá trị	Dự phòng	Giá trị	Dự phòng
Sở Kế hoạch và Đầu tư tỉnh Bình Định	573.100.000	-	-	-
Cộng	573.100.000	-	-	-

10. Dự phòng phải thu ngắn hạn khó đòi

	31/12/2022	01/01/2022
Dự phòng cho các khoản nợ phải thu quá hạn	3.195.835.565	3.195.835.565
- Từ 3 năm trở lên	3.195.835.565	3.195.835.565
Cộng	3.195.835.565	3.195.835.565

THUYẾT MINH BÁO CÁO TÀI CHÍNH (tiếp theo)

(Thuyết minh này là bộ phận hợp thành và cần được đọc đồng thời với Báo cáo tài chính)

11. Hàng tồn kho

	31/12/2022		01/01/2022	
	Giá gốc	Dự phòng	Giá gốc	Dự phòng
Hàng mua đang đi trên đường	3.611.666.732	-	1.549.283.231	-
Nguyên liệu, vật liệu	18.797.366.039	-	21.122.092.907	-
Công cụ, dụng cụ	13.163.296	13.163.296	15.170.516	13.163.296
Chi phí SX, KD dở dang	66.667.228.401	-	34.368.608.665	-
Thành phẩm	32.320.456.990	183.463.053	27.191.591.542	397.327.634
Hàng gửi bán	13.623.543.028	-	5.835.922.809	-
Cộng	135.033.424.486	196.626.349	90.082.669.670	410.490.930

- Giá trị hàng tồn kho ứ đọng, kém phẩm chất, khó/chậm tiêu thụ tại thời điểm 31/12/2022 là 249.463.053 đồng. Hiện nay, Công ty đang có kế hoạch giảm giá bán để thanh lý các mặt hàng này.
- Giá trị hàng tồn kho luân chuyển dùng để thế chấp, cầm cố đảm bảo các khoản nợ tại thời điểm 31/12/2022 khoảng 80 tỷ đồng.

12. Chi phí trả trước

a. Ngắn hạn

	31/12/2022	01/01/2022
Chi phí công cụ dụng cụ chờ phân bổ	144.844.589	92.913.239
Tiền bảo hiểm	598.146.289	375.486.739
Tiền thuê đất	-	12.452.860
Chi phí sửa chữa	96.196.439	9.204.667
Chi phí trả trước ngắn hạn khác	785.585.276	418.486.562
Cộng	1.624.772.593	908.544.067

b. Dài hạn

	31/12/2022	01/01/2022
Chi phí công cụ dụng cụ chờ phân bổ	378.745.189	367.512.719
Chi phí sửa chữa lớn	1.236.551.494	114.295.851
Tiền bảo vệ và phát triển đất trồng lúa	410.644.867	-
Các khoản khác	139.246.190	142.822.585
Cộng	2.165.187.740	624.631.155

070
G1
H.I
/AK
- TP

THUYẾT MINH BÁO CÁO TÀI CHÍNH (tiếp theo)

(Thuyết minh này là bộ phận hợp thành và cần được đọc đồng thời với Báo cáo tài chính)

13. Tài sản cố định hữu hình

	Nhà cửa, vật kiến trúc VND	Máy móc thiết bị VND	P.tiện vận tải truyền dẫn VND	Thiết bị, dụng cụ quản lý VND	Cộng VND
Nguyên giá					
Số đầu năm	94.223.162.180	115.388.450.186	7.932.524.551	3.529.818.584	221.073.955.501
Phân loại lại	(368.500.000)	368.500.000	-	-	-
Mua sắm trong năm	-	4.277.708.300	1.154.900.000	246.910.000	5.679.518.300
Giảm trong năm	-	10.143.101.261	-	450.622.977	10.593.724.238
Số cuối năm	93.854.662.180	109.891.557.225	9.087.424.551	3.326.105.607	216.159.749.563
Khấu hao					
Số đầu năm	52.691.636.210	99.301.854.067	5.719.328.917	3.246.115.472	160.958.934.666
Phân loại lại	(368.500.000)	368.500.000	-	-	-
Khấu hao trong năm	4.220.152.709	6.799.939.787	728.215.408	170.371.572	11.918.679.476
Giảm trong năm	-	10.143.101.261	-	450.622.977	10.593.724.238
Số cuối năm	56.543.288.919	96.327.192.593	6.447.544.325	2.965.864.067	162.283.889.904
Giá trị còn lại					
Số đầu năm	41.531.525.970	16.086.596.119	2.213.195.634	283.703.112	60.115.020.835
Số cuối năm	37.311.373.261	13.564.364.632	2.639.880.226	360.241.540	53.875.859.659

- Giá trị còn lại của TSCĐ hữu hình đã thế chấp, cầm cố đảm bảo nợ vay tại ngày 31/12/2022 là 40.570.957.697 đồng.
- Nguyên giá TSCĐ hữu hình đã khấu hao hết nhưng vẫn còn sử dụng tại ngày 31/12/2022 là 94.369.218.377 đồng.

14. Tài sản cố định thuê tài chính

	Nhà cửa, vật kiến trúc	Cộng
Nguyên giá		
Số đầu năm	2.982.284.000	2.982.284.000
Thuê tài chính trong năm	-	-
Giảm trong năm	-	-
Số cuối năm	2.982.284.000	2.982.284.000
Khấu hao		
Số đầu năm	2.186.976.000	2.186.976.000
Khấu hao trong năm	198.816.000	198.816.000
Giảm trong năm	-	-
Số cuối năm	2.385.792.000	2.385.792.000
Giá trị còn lại		
Số đầu năm	795.308.000	795.308.000
Số cuối năm	596.492.000	596.492.000

THUYẾT MINH BÁO CÁO TÀI CHÍNH (tiếp theo)

(Thuyết minh này là bộ phận hợp thành và cần được đọc đồng thời với Báo cáo tài chính)

15. Tài sản cố định vô hình

	Quyền sử dụng đất	Phần mềm máy tính	Cộng
Nguyên giá			
Số đầu năm	7.979.882.783	1.232.169.695	9.212.052.478
Mua trong năm	-	243.950.000	243.950.000
Giảm trong năm	-	-	-
Số cuối năm	7.979.882.783	1.476.119.695	9.456.002.478
Khấu hao			
Số đầu năm	-	795.058.588	795.058.588
Khấu hao trong năm	-	226.761.120	226.761.120
Giảm trong năm	-	-	-
Số cuối năm	-	1.021.819.708	1.021.819.708
Giá trị còn lại			
Số đầu năm	7.979.882.783	437.111.107	8.416.993.890
Số cuối năm	7.979.882.783	454.299.987	8.434.182.770

- Giá trị còn lại của TSCĐ vô hình đã thế chấp, cầm cố đảm bảo nợ vay tại ngày 31/12/2022 là 4.605.839.847 đồng.
- Nguyên giá TSCĐ vô hình đã khấu hao hết nhưng vẫn còn sử dụng tại ngày 31/12/2022 là 532.169.695 đồng.

16. Chi phí xây dựng cơ bản dở dang

	31/12/2022	01/01/2022
Trung tâm Thương mại Dệt may 81 Thái Phiên	2.278.318.104	2.240.724.704
Đầu tư cải tạo mở rộng qui mô SX tại NM May Phù Mỹ	143.453.933	72.661.451
Chi phí thiết kế thi công PCCC Phù Mỹ	27.272.727	27.272.727
Cộng	2.449.044.764	2.340.658.882

1/01/2022
01/01/2022

THUYẾT MINH BẢO CÁO TÀI CHÍNH (tiếp theo)

(Thuyết minh này là bộ phận hợp thành và cần được đọc đồng thời với Báo cáo tài chính)

17. Đầu tư tài chính dài hạn

	31/12/2022		01/01/2022				
	Tình hình hoạt động	Tỷ lệ vốn	Số lượng cổ phiếu	Giá gốc	Dự phòng	Giá gốc	Dự phòng
Đầu tư vào Công ty con							
- Công ty CP May Vinatex Nghĩa Hành (i)	Đang hoạt động	51,00%	1.530.000	15.300.000.000	9.982.193,083	15.300.000.000	9.584.909,235
Đầu tư vào Công ty liên doanh, liên kết							
- Công ty CP May Vinatex Đức Phổ (i)	Đang hoạt động	24,00%	600.000	6.000.000.000	3.223.389,900	6.000.000.000	4.904,656,668
- Công ty TNHH Giải tẩy Nhà Bè (ii)	Đang hoạt động	31,0%	9.300.000.000	9.300.000.000	9.300.000,000	9.300.000.000	9.300.000,000
Đầu tư vào đơn vị khác							
- Tổng Công ty CP Dệt may Nam Định (NDT) (iii)	Đang hoạt động	0,2%	30.000	303.000.000	20.692,817	303.000.000	-
Cộng			30.903.000.000	22.526.275.800	30.903.000.000	23.789.565.903	

(i) Các cổ phiếu này chưa được niêm yết tại các Sở giao dịch chứng khoán. Công ty cũng không có được nguồn dữ liệu tham khảo nào đáng tin cậy về thị giá của chúng. Do đó, chúng tôi không có cơ sở xác định giá trị hợp lý của các khoản đầu tư nêu trên. Dự phòng được trích lập căn cứ vào Báo cáo tài chính năm 2022 của các Công ty nhận đầu tư.

(ii) Công ty không không có được nguồn dữ liệu tham khảo nào đáng tin cậy để xác định giá trị hợp lý của khoản đầu tư này. Dự phòng được trích lập căn cứ vào Báo cáo tài chính năm 2022 Công ty nhận đầu tư.

(iii) Giá trị dự phòng của cổ phiếu NDT được xác định theo giá tham chiếu bình quân trong 30 ngày giao dịch liền kề gần nhất trước thời điểm lập báo cáo tài chính năm 2022.

THUYẾT MINH BÁO CÁO TÀI CHÍNH (tiếp theo)

(Thuyết minh này là bộ phận hợp thành và cần được đọc đồng thời với Báo cáo tài chính)

18. Phải trả người bán ngắn hạn

	31/12/2022	01/01/2022
Hangzhou Specialty Textile Trading Co.,Ltd	9.377.251.494	5.060.475
Công ty CP Thiết bị Âu Á	3.297.989.244	905.832.000
Decent Point Ltd	8.575.436.649	1.412.125.205
Các đối tượng khác	34.120.056.905	23.928.937.024
Cộng	55.370.734.292	26.251.954.704

19. Người mua trả tiền trước ngắn hạn

	31/12/2022	01/01/2022
Motives International (Hong Kong) Limited	1.332.451.210	-
Logo TT DWC LLC Dubai	147.888.627	147.888.627
Motives (Far East) Limited	265.349.265	265.349.265
Các đối tượng khác	275.779.889	209.489.757
Cộng	2.021.468.991	622.727.649

20. Thuế và các khoản phải nộp, phải thu Nhà nước

	Số đầu năm		Số phải nộp trong năm	Số thực nộp trong năm	Số cuối năm	
	Phải thu	Phải nộp			Phải thu	Phải nộp
Thuế giá trị gia tăng	-	5.839.997.791	2.888.536.299	42.082.432	-	8.686.451.658
Thuế xuất nhập khẩu	54.043.104	-	68.319.704	64.499.704	50.223.104	-
Thuế thu nhập doanh nghiệp	-	248.639.750	3.486.763.689	423.061.075	-	3.312.342.364
Thuế thu nhập cá nhân	-	64.487.331	1.086.183.298	881.809.960	-	268.860.669
Thuế nhà đất, tiền thuê đất	-	-	1.162.416.051	1.162.416.051	-	-
Các loại thuế khác	-	-	142.435.036	142.435.036	-	-
Cộng	54.043.104	6.153.124.872	8.834.654.077	2.716.304.258	50.223.104	12.267.654.691

Các báo cáo thuế của Công ty sẽ chịu sự kiểm tra của Cơ quan thuế, số thuế được trình bày trên Báo cáo tài chính này có thể sẽ thay đổi theo quyết định của Cơ quan thuế.

THUYẾT MINH BÁO CÁO TÀI CHÍNH (tiếp theo)

(Thuyết minh này là bộ phận hợp thành và cần được đọc đồng thời với Báo cáo tài chính)

21. Chi phí phải trả ngắn hạn

	31/12/2022	01/01/2022
Trích trước chi phí lãi vay	72.523.892	107.079.607
Phí thanh toán quốc tế	1.046.354.728	129.740.827
Chi phí làm hàng Supreme	-	4.789.204.853
Chi phí thuê gia công ngoài	2.720.315.400	-
Các khoản trích trước khác	593.653.037	446.463.877
Cộng	4.432.847.057	5.472.489.164

22. Phải trả khác

a. Ngắn hạn

	31/12/2022	01/01/2022
Kinh phí công đoàn	4.822.242.858	4.324.573.257
Bảo hiểm xã hội, y tế, bảo hiểm thất nghiệp	10.058.288.608	815.612.578
Cổ tức, lợi nhuận phải trả	1.045.716.167	1.036.136.167
Phải trả khác	4.737.568.206	1.090.189.569
- Tập đoàn Dệt may Việt Nam	-	5.000.000
- Thù lao HĐQT và BKS	366.990.833	526.590.833
- Tiền chờ tăng vốn điều lệ	1.490.000.000	-
- Các khoản phải trả khác	2.880.577.373	558.598.736
Cộng	20.663.815.839	7.266.511.571

b. Dài hạn

	31/12/2022	01/01/2022
Nhận ký quỹ, ký cược dài hạn	10.000.000	10.000.000
Cộng	10.000.000	10.000.000

MG * H.H.H.

THUYẾT MINH BÁO CÁO TÀI CHÍNH (tiếp theo)

(Thuyết minh này là bộ phận hợp thành và cần được đọc đồng thời với Báo cáo tài chính)

23. Vay và nợ thuê tài chính

a. Vay và nợ thuê tài chính ngắn hạn

	Đầu năm	Tăng trong năm	Giảm trong năm	Cuối năm
Vay ngắn hạn	139.784.382.264	480.665.359.505	462.354.150.902	158.095.590.867
- Ngân hàng TMCP Quân đội - CN ĐN	71.043.160.948	249.722.300.496	247.062.345.440	73.703.116.004
- Ngân hàng TMCP Ngoại thương - CN ĐN	13.127.449.253	50.602.487.524	43.900.041.298	19.829.895.479
- Ngân hàng TMCP Đông Nam Á - CN ĐN	43.088.797.814	147.959.538.730	126.485.757.160	64.562.579.384
- Ngân hàng TMCP Kỹ thương - CN ĐN	8.018.860.749	30.172.414.293	38.191.275.042	-
- CN Ngân Hàng Chính sách xã hội TP Đà Nẵng	4.506.113.500	2.208.618.462	6.714.731.962	-
Vay dài hạn đến hạn trả	4.998.865.498	8.608.670.006	7.390.449.007	6.217.086.497
- Ngân hàng TMCP Quân đội - CN ĐN	1.179.484.123	3.896.060.766	2.687.141.192	2.388.403.697
- Ngân hàng TMCP Công thương - CN ĐN	3.819.381.375	4.712.609.240	4.703.307.815	3.828.682.800
Nợ thuê tài chính đến hạn	198.816.000	-	-	198.816.000
- Ủy ban Nhân dân Huyện Phú Mỹ	198.816.000	-	-	198.816.000
Cộng	144.982.063.762	489.274.029.511	469.744.599.909	164.511.493.364

b. Vay và nợ thuê tài chính dài hạn

	Đầu năm	Tăng trong năm	Giảm trong năm	Cuối năm
Vay dài hạn	17.439.116.009	3.118.408.871	7.390.449.007	13.167.075.873
- Ngân hàng TMCP Quân đội - CN ĐN (a)	4.540.308.877	3.043.526.136	2.687.141.192	4.896.693.821
- Ngân hàng TMCP Công thương - CN ĐN (c)	12.898.807.132	74.882.735	4.703.307.815	8.270.382.052
Nợ thuê tài chính	2.187.020.000	-	-	2.187.020.000
- Ủy ban Nhân dân Huyện Phú Mỹ (d)	2.187.020.000	-	-	2.187.020.000
Cộng	19.626.136.009	3.118.408.871	7.390.449.007	15.354.095.873
Trong đó:				
- Vay dài hạn đến hạn trả trong vòng				
1 năm	4.998.865.498			6.217.086.497
- Ngân hàng TMCP Quân đội - CN ĐN	1.179.484.123			2.388.403.697
- Ngân hàng TMCP Công thương - CN ĐN	3.819.381.375			3.828.682.800
- Nợ thuê tài chính đến hạn	198.816.000			198.816.000
Vay và nợ thuê tài chính dài hạn	14.428.454.511			8.938.193.376

Đến thời điểm 31/12/2022, Công ty đã ký các hợp đồng vay sau:

a) Vay Ngân hàng TMCP Quân đội – Chi nhánh tại Đà Nẵng theo các hợp đồng vay:

- Hợp đồng tín dụng số 35222.18.301.50297.TD ngày 02/10/2018 để mua xe Toyota Innova Venturer GS, TGN 140L-MUTMKU. Thời hạn vay là 60 tháng tính từ ngày giải ngân món vay đầu tiên. Lãi suất cho vay áp dụng theo từng thời kỳ và được ghi trên từng khế ước nhận nợ. Hợp đồng vay được thế chấp bằng ô tô con theo Giấy chứng nhận đăng ký xe ô tô số 061739 biển kiểm soát 43A-385.77.

THUYẾT MINH BÁO CÁO TÀI CHÍNH (tiếp theo)

(Thuyết minh này là bộ phận hợp thành và cần được đọc đồng thời với Báo cáo tài chính)

- Hợp đồng tín dụng số 42347.18.301.50297.TD ngày 23/11/2018 để mua xe Toyota Land Cruiser Prado VX TRJ150L-GKTEK. Thời hạn vay là 60 tháng tính từ ngày giải ngân món vay đầu tiên. Lãi suất cho vay áp dụng theo từng thời kỳ và được ghi trên từng khế ước nhận nợ. Hợp đồng vay được thế chấp bằng ô tô con theo Giấy chứng nhận đăng ký xe ô tô số 064743 biển kiểm soát 43A-402.35.
 - Hợp đồng tín dụng số 16582.19.301.50297.TD ngày 22/08/2019 để đầu tư máy móc thiết bị ngành may phục vụ hoạt động sản xuất kinh doanh. Thời hạn cho vay đối với các máy móc thiết bị có giá trị < 30.000.000 VND: tối đa 24 tháng kể từ ngày tiếp theo ngày giải ngân; đối với các máy móc thiết bị còn lại thời hạn tối đa: 48 tháng; Thời hạn cho vay cụ thể sẽ được quy định cụ thể trong từng văn bản nhận nợ. Lãi suất cho vay áp dụng theo từng thời kỳ và được ghi trên từng văn bản nhận nợ. Hợp đồng vay được thế chấp bất động sản tại thửa đất số 111, tờ bản đồ số 7, địa chỉ: 81 Thái Phiên, Phường Phước Ninh, Quận Hải Châu, Thành phố Đà Nẵng; hàng tồn kho; khoản phải thu từ các đối tác; động sản: 1 máy kiểm vải có xả khổ 1,8m theo Hợp đồng kinh tế số 01-2019/MG-VNTĐN ngày 26/03/2019, hóa đơn VAT số 0000196 ngày 28/03/2019 do Công ty TNHH Cơ khí Minh Giang xuất cho Công ty.
 - Hợp đồng tín dụng số 6715.21.301.50297.TD ngày 23/04/2021 để mua máy móc thiết bị ngành may phục vụ hoạt động sản xuất kinh doanh. Thời hạn cho vay đối với các máy móc thiết bị có giá trị < 30.000.000 VND: tối đa 24 tháng kể từ ngày tiếp theo ngày giải ngân; đối với các máy móc thiết bị còn lại thời hạn tối đa: 48 tháng; Thời hạn cho vay cụ thể sẽ được quy định cụ thể trong từng văn bản nhận nợ. Lãi suất cho vay áp dụng theo từng thời kỳ và được ghi trên từng văn bản nhận nợ. Hợp đồng vay được thế chấp bất động sản tại thửa đất số 111, tờ bản đồ số 7, địa chỉ: 81 Thái Phiên, Phường Phước Ninh, Quận Hải Châu, Thành phố Đà Nẵng; hàng tồn kho; công trình xây dựng trên đất là nhà xưởng giai đoạn II tại thị trấn Phù Mỹ, Huyện Phù Mỹ theo Hợp đồng thuê đất số 78-2005/HĐ_TĐ ngày 22/05/2005 giữa UBND tỉnh Bình Định và Công ty Sản xuất XNK dệt may Đà Nẵng và toàn bộ máy móc thiết bị hình thành từ vốn vay.
 - Hợp đồng tín dụng số 34498.22.301.50297.TD ngày 04/10/2022 để mua máy móc thiết bị ngành may phục vụ hoạt động sản xuất kinh doanh. Thời hạn cho vay đối với các máy móc thiết bị có giá trị < 30.000.000 VND: tối đa 24 tháng kể từ ngày tiếp theo ngày giải ngân; đối với các máy móc thiết bị còn lại thời hạn tối đa: 48 tháng; Thời hạn cho vay cụ thể sẽ được quy định cụ thể trong từng văn bản nhận nợ. Lãi suất cho vay áp dụng theo từng thời kỳ và được ghi trên từng văn bản nhận nợ. Hợp đồng vay được thế chấp bất động sản tại thửa đất số 111, tờ bản đồ số 7, địa chỉ: 81 Thái Phiên, Phường Phước Ninh, Quận Hải Châu, Thành phố Đà Nẵng; hàng tồn kho; công trình xây dựng trên đất là nhà xưởng giai đoạn II tại thị trấn Phù Mỹ, Huyện Phù Mỹ theo Hợp đồng thuê đất số 78-2005/HĐ_TĐ ngày 22/05/2005 giữa UBND tỉnh Bình Định và Công ty Sản xuất XNK dệt may Đà Nẵng và toàn bộ máy móc thiết bị hình thành từ vốn vay.
- b) Vay Ngân hàng TMCP Công thương Việt Nam – Chi nhánh tại Đà Nẵng theo Hợp đồng tín dụng số 01/2017-HĐCVĐADT/NHCT480-VINATEX DA NANG ngày 29/06/2017 để Đầu tư mở rộng Nhà máy may Dung Quất. Thời hạn vay của hợp đồng là 84 tháng tính từ ngày giải ngân. Lãi suất cho vay áp dụng theo từng thời kỳ. Hợp đồng vay được thế chấp bằng Quyền sử dụng đất và tài sản gắn liền với đất hình thành từ vốn vay.
- c) Thuê tài chính với Ủy ban Nhân dân Huyện Phù Mỹ theo Hợp đồng số 01/VH/2010/HĐTD ngày 25/06/2010 về thuê nhà xưởng, vật kiến trúc. Thời hạn thuê là 15 năm kể từ thời điểm nhận nợ đầu tiên. Lãi suất cho thuê 0%.

11/01/2023

THUYẾT MINH BÁO CÁO TÀI CHÍNH (tiếp theo)*(Thuyết minh này là bộ phận hợp thành và cần được đọc đồng thời với Báo cáo tài chính)***24. Vốn chủ sở hữu****a. Bảng đối chiếu biến động của Vốn chủ sở hữu**

	Vốn góp của chủ sở hữu	Thặng dư vốn cổ phần	Cổ phiếu quỹ	Quỹ đầu tư phát triển	Lợi nhuận sau thuế chưa phân phối	Cộng
Số dư tại 01/01/2021	29.939.100.000	1.543.300.000	(182.700.000)	19.994.989.288	20.624.955.218	71.919.644.506
Tăng trong năm	-	-	-	173.792.305	3.414.835.007	3.588.627.312
Giảm trong năm	-	-	-	-	3.329.314.610	3.329.314.610
Số dư tại 31/12/2021	29.939.100.000	1.543.300.000	(182.700.000)	20.168.781.593	20.710.475.615	72.178.957.208
Số dư tại 01/01/2022	29.939.100.000	1.543.300.000	(182.700.000)	20.168.781.593	20.710.475.615	72.178.957.208
Tăng trong năm	-	-	-	170.741.750	11.661.066.734	11.831.808.484
Giảm trong năm	-	-	-	-	3.323.213.500	3.323.213.500
Số dư tại 31/12/2022	29.939.100.000	1.543.300.000	(182.700.000)	20.339.523.343	29.048.328.849	80.687.552.192

THUYẾT MINH BÁO CÁO TÀI CHÍNH (tiếp theo)

(Thuyết minh này là bộ phận hợp thành và cần được đọc đồng thời với Báo cáo tài chính)

b. Cổ phiếu

	31/12/2022	01/01/2022
	Cổ phiếu	Cổ phiếu
Số lượng cổ phiếu đăng ký phát hành	2.993.910	2.993.910
Số lượng cổ phiếu đã bán ra công chúng	2.993.910	2.993.910
- Cổ phiếu phổ thông	2.993.910	2.993.910
- Cổ phiếu ưu đãi	-	-
Số lượng cổ phiếu được mua lại (cổ phiếu quỹ)	12.180	12.180
- Cổ phiếu phổ thông	12.180	12.180
- Cổ phiếu ưu đãi	-	-
Số lượng cổ phiếu đang lưu hành	2.981.730	2.981.730
- Cổ phiếu phổ thông	2.981.730	2.981.730
- Cổ phiếu ưu đãi	-	-
Mệnh giá cổ phiếu đang lưu hành: 10.000VND		

c. Lợi nhuận sau thuế chưa phân phối

	Năm 2022	Năm 2021
Lợi nhuận năm trước chuyển sang	20.710.475.615	20.624.955.218
Lợi nhuận sau thuế thu nhập doanh nghiệp năm này	11.661.066.734	3.414.835.007
Phân phối lợi nhuận	3.323.213.500	3.329.314.610
- Phân phối lợi nhuận năm trước (*)	3.323.213.500	3.329.314.610
+ Trích quỹ đầu tư phát triển	170.741.750	173.792.305
+ Trích quỹ khen thưởng phúc lợi	170.741.750	173.792.305
+ Trả cổ tức	2.981.730.000	2.981.730.000
- Tạm phân phối lợi nhuận năm này	-	-
Lợi nhuận sau thuế chưa phân phối cuối năm	29.048.328.849	20.710.475.615

(*) Công ty thực hiện phân phối lợi nhuận theo Nghị quyết Đại hội đồng cổ đông thường niên số 03/2022/NQ-ĐHĐCĐ ngày 24/06/2022.

d. Cổ tức

Đại hội đồng cổ đông thường niên năm 2022 ngày 24/06/2022 đã thông qua phương án trả cổ tức năm 2021 bằng tiền với tỷ lệ 10% vốn điều lệ (tương ứng 2.981.730.000 đồng). Công ty đã chốt quyền nhận cổ tức này vào ngày 02/08/2022, ngày thực hiện chi trả là 24/08/2022.

25. Nguồn kinh phí

	Năm 2022	Năm 2021
Nguồn kinh phí năm trước chuyển sang	21.241.249	21.241.249
Nguồn kinh phí còn lại cuối năm	21.241.249	21.241.249

THUYẾT MINH BÁO CÁO TÀI CHÍNH (tiếp theo)

(Thuyết minh này là bộ phận hợp thành và cần được đọc đồng thời với Báo cáo tài chính)

26. Các khoản mục ngoài Bảng Cân đối kế toán

a. Tài sản nhận giữ hộ

	31/12/2022	01/01/2022
Nguyên vật liệu nhận giữ hộ để gia công (VND)	95.882.775.238	111.552.439.489

b. Ngoại tệ

	31/12/2022	01/01/2022
Ngoại tệ các loại		
- USD	802.302,88	510.406,58
- EUR	234,61	234,61

27. Doanh thu bán hàng và cung cấp dịch vụ

	Năm 2022	Năm 2021
Doanh thu bán thành phẩm	609.179.873.053	425.818.433.276
Doanh thu hoạt động khác	2.023.199.634	1.772.377.375
Cộng	611.203.072.687	427.590.810.651

28. Giá vốn hàng bán

	Năm 2022	Năm 2021
Giá vốn của thành phẩm đã bán	533.472.125.960	359.833.495.579
Giá vốn của các hoạt động khác	1.471.407.195	1.558.248.306
Trích lập / (Hoàn nhập) dự phòng giảm giá hàng tồn kho	(213.864.581)	384.643.272
Cộng	534.729.668.574	361.776.387.157

29. Doanh thu hoạt động tài chính

	Năm 2022	Năm 2021
Lãi tiền gửi, tiền cho vay	607.808.474	265.587.283
Cổ tức, lợi nhuận được chia	15.000.000	-
Lãi chênh lệch tỷ giá	8.918.020.699	3.904.362.778
Cộng	9.540.829.173	4.169.950.061

131
TEM
1/01

THUYẾT MINH BÁO CÁO TÀI CHÍNH (tiếp theo)

(Thuyết minh này là bộ phận hợp thành và cần được đọc đồng thời với Báo cáo tài chính)

30. Chi phí tài chính

	Năm 2022	Năm 2021
Chi phí lãi vay	6.221.127.865	5.105.181.828
Lỗ chênh lệch tỷ giá	10.063.509.960	2.362.416.986
Trích lập (Hoàn nhập) dự phòng tổn thất đầu tư tài chính	(1.263.290.103)	7.199.065.325
Cộng	15.021.347.722	14.666.664.139

31. Chi phí bán hàng và chi phí quản lý doanh nghiệp

a. Các khoản chi phí bán hàng phát sinh trong năm

	Năm 2022	Năm 2021
Chi phí nguyên vật liệu, công cụ dùng cho bán hàng	-	2.052.364
Tiền lương nhân viên bán hàng	10.434.308.588	2.368.815.365
Chi phí vận chuyển	23.149.766.203	32.718.188.368
Chi phí dịch vụ mua ngoài	2.937.533.594	1.928.353.252
Các khoản khác	4.520.786.839	2.411.887.822
Cộng	41.042.395.224	39.429.297.171

b. Các khoản chi phí quản lý doanh nghiệp phát sinh trong năm

	Năm 2022	Năm 2021
Chi phí nguyên vật liệu, công cụ	760.846.344	580.639.473
Tiền lương nhân viên quản lý	7.225.633.469	8.272.824.864
Chi phí khấu hao tài sản cố định	1.266.824.164	1.159.637.384
Chi phí dịch vụ mua ngoài	3.944.914.552	2.144.449.280
Các khoản khác	1.933.373.826	1.091.443.013
Cộng	15.131.592.355	13.248.994.014

32. Thu nhập khác

	Năm 2022	Năm 2021
Lãi thanh lý, nhượng bán tài sản cố định	368.453.690	-
Thu nhập từ xử lý công nợ	-	1.014.426.381
Tiền phạt thu được	69.196.230	112.052.738
Các khoản khác	6.022.812	40.088.384
Cộng	443.672.732	1.166.567.503

THUYẾT MINH BÁO CÁO TÀI CHÍNH (tiếp theo)

(Thuyết minh này là bộ phận hợp thành và cần được đọc đồng thời với Báo cáo tài chính)

33. Chi phí khác

	Năm 2022	Năm 2021
Xử lý công nợ	-	44.796.000
Các khoản bị phạt	66.285.418	5.517.853
Các khoản khác	48.454.876	50.279.129
Cộng	114.740.294	100.592.982

34. Chi phí thuế thu nhập doanh nghiệp hiện hành

	Năm 2022	Năm 2021
Tổng lợi nhuận kế toán trước thuế	15.147.830.423	3.705.392.752
Điều chỉnh các khoản thu nhập chịu thuế	4.714.283.090	(197.185.195)
- Điều chỉnh tăng	5.204.125.955	394.316.519
+ Lỗi chênh lệch tỷ giá chưa thực hiện năm nay	4.737.717.224	161.017.171
+ Chi phụ cấp HĐQT không trực tiếp điều hành	132.000.000	66.000.000
+ Các khoản CP không tính vào CP tính thuế	108.691.008	50.313.853
+ Lãi chênh lệch tỷ giá chưa thực hiện năm trước thành đã thực hiện năm nay	109.432.009	699.781
+ Chi phí khấu hao tương ứng với nguyên giá trên 1,6 tỷ đồng của xe ô tô chở người dưới 9 chỗ ngồi	116.285.714	116.285.714
- Điều chỉnh giảm	489.842.865	591.501.714
+ Cổ tức lợi nhuận được chia	15.000.000	-
+ Lãi chênh lệch tỷ giá chưa thực hiện năm nay	313.825.694	109.432.009
+ Lỗi chênh lệch tỷ giá chưa thực hiện năm trước thành đã thực hiện năm nay	161.017.171	482.069.705
Tổng thu nhập chịu thuế	19.862.113.513	3.508.207.557
Từ hoạt động ưu đãi	2.405.278.809	1.732.938.059
Từ hoạt động không ưu đãi	17.456.834.704	1.775.269.498
Thuế thu nhập doanh nghiệp theo thuế suất hiện hành	3.731.894.822	528.347.706
Từ hoạt động ưu đãi	240.527.881	173.293.806
Từ hoạt động không ưu đãi	3.491.366.941	355.053.900
Thuế thu nhập doanh nghiệp được giảm	245.131.133	278.580.437
+ Chi thêm cho lao động nữ	245.131.133	278.580.437
Chi phí thuế TNDN hiện hành phát sinh năm này	3.486.763.689	249.767.269
Điều chỉnh chi phí thuế thu nhập doanh nghiệp hiện hành năm trước vào chi phí thuế TNDN hiện hành năm này	-	40.790.476
Chi phí thuế thu nhập doanh nghiệp hiện hành	3.486.763.689	290.557.745

THUYẾT MINH BÁO CÁO TÀI CHÍNH (tiếp theo)

(Thuyết minh này là bộ phận hợp thành và cần được đọc đồng thời với Báo cáo tài chính)

35. Chi phí sản xuất kinh doanh theo yếu tố

	Năm 2022	Năm 2021
Chi phí nguyên liệu, vật liệu	267.711.564.010	163.090.081.568
Chi phí nhân công	294.180.989.001	200.559.033.149
Chi phí khấu hao tài sản cố định	12.344.256.596	12.290.749.784
Chi phí dịch vụ mua ngoài	48.666.198.883	49.097.018.335
Chi phí khác bằng tiền	13.659.001.449	13.555.144.309
Cộng	636.562.009.939	438.592.027.145

36. Quản lý rủi ro

a. Quản lý rủi ro vốn

Thông qua công tác quản trị nguồn vốn, Công ty xem xét, quyết định duy trì số dư nguồn vốn và nợ phải trả thích hợp trong từng thời kỳ để vừa đảm bảo hoạt động liên tục vừa tối đa hóa lợi ích của các cổ đông.

b. Quản lý rủi ro tài chính

Rủi ro tài chính bao gồm rủi ro thị trường (rủi ro về lãi suất, rủi ro về tỷ giá, rủi ro về giá), rủi ro tín dụng và rủi ro thanh khoản.

Quản lý rủi ro thị trường: Hoạt động kinh doanh của Công ty sẽ chủ yếu chịu rủi ro khi có sự biến động lớn về lãi suất, tỷ giá và giá.

Quản lý rủi ro về lãi suất

Rủi ro lãi suất của Công ty phát sinh chủ yếu từ các khoản vay đã ký kết. Để giảm thiểu rủi ro này, Công ty đã ước tính ảnh hưởng của chi phí lãi vay đến kết quả kinh doanh từng thời kỳ cũng như phân tích, dự báo để lựa chọn các thời điểm trả nợ thích hợp. Ban Tổng Giám đốc cho rằng rủi ro về biến động lãi suất ngoài dự tính của Công ty ở mức thấp.

Quản lý rủi ro về tỷ giá

Do có các giao dịch mua bán hàng và vay nợ có gốc ngoại tệ, Công ty sẽ chịu rủi ro khi có biến động về tỷ giá. Rủi ro này được Công ty quản lý thông qua các biện pháp như: duy trì hợp lý cơ cấu vay ngoại tệ và nội tệ, tối ưu hóa thời hạn thanh toán các khoản nợ, lựa chọn thời điểm mua và thanh toán các khoản ngoại tệ phù hợp, dự báo tỷ giá ngoại tệ trong tương lai, sử dụng tối ưu nguồn tiền hiện có để cân bằng giữa rủi ro tỷ giá và rủi ro thanh khoản.

0
K
J
V
b

THUYẾT MINH BÁO CÁO TÀI CHÍNH (tiếp theo)

(Thuyết minh này là bộ phận hợp thành và cần được đọc đồng thời với Báo cáo tài chính)

Giá trị ghi số của các công cụ tài chính có gốc ngoại tệ tại thời điểm cuối kỳ như sau:

	31/12/2022	01/01/2022
Tài sản tài chính		
Tiền	802.537,49	510.641,19
- USD	802.302,88	510.406,58
- EUR	234,61	234,61
Phải thu khách hàng (USD)	6.379.143,04	3.268.912,13
Nợ phải trả tài chính		
Các khoản vay và nợ (USD)	6.443.611,35	6.044.092,51
Phải trả người bán (USD)	1.111.408,95	549.066,67

Quản lý rủi ro về giá

Công ty mua nguyên phụ liệu, vật tư, thiết bị từ nhà cung cấp trong nước và nhập khẩu nguyên vật liệu, do đó sẽ chịu sự rủi ro từ việc thay đổi giá đầu vào. Để giảm thiểu rủi ro này, Công ty ký kết các hợp đồng trực tiếp với các nhà cung cấp chính bên cạnh việc đa dạng hoá các nguồn cung cấp của Công ty.

Quản lý rủi ro tín dụng

Rủi ro tín dụng là rủi ro mà một bên tham gia trong hợp đồng không có khả năng thực hiện được nghĩa vụ của mình dẫn đến tổn thất về tài chính cho Công ty. Công ty quản lý rủi ro này thông qua việc xây dựng chính sách tín dụng phù hợp và thường xuyên theo dõi, đôn đốc tình hình thu hồi nợ để đánh giá xem Công ty có chịu rủi ro tín dụng hay không. Đối với các khách hàng ở nước ngoài, Công ty thường qui định phương thức thanh toán trong Hợp đồng là thanh toán bằng L/C. Đối với những khách hàng không thanh toán đúng hạn, Công ty đã thực hiện phân loại tuổi nợ và trích lập dự phòng, đồng thời tiến hành các thủ tục khởi kiện dân sự. Ban Tổng Giám đốc cho rằng rủi ro tín dụng trọng yếu với khách hàng của Công ty ở mức thấp.

Quản lý rủi ro thanh khoản

Để quản lý rủi ro thanh khoản, đáp ứng các nhu cầu về vốn, nghĩa vụ tài chính hiện tại và trong tương lai, Công ty thường xuyên theo dõi và duy trì đủ mức dự phòng tiền, tối ưu hóa các dòng tiền nhận rồi, tận dụng được tín dụng từ khách hàng và đối tác, chủ động kiểm soát các khoản nợ đến hạn, sắp đến hạn trong sự tương quan với tài sản đến hạn và nguồn thu có thể tạo ra trong thời kỳ đó,...

707
Đ.T
I.H
KẾ
C
TP.

THUYẾT MINH BÁO CÁO TÀI CHÍNH (tiếp theo)

(Thuyết minh này là bộ phận hợp thành và cần được đọc đồng thời với Báo cáo tài chính)

Tổng hợp các khoản nợ phải trả tài chính của Công ty theo thời hạn thanh toán như sau:

31/12/2022	Không quá 1 năm	Trên 1 năm	Tổng
Phải trả người bán	55.370.734.292	-	55.370.734.292
Chi phí phải trả	4.432.847.057	-	4.432.847.057
Vay và nợ thuê tài chính	164.511.493.364	8.938.193.376	173.449.686.740
Phải trả khác	5.783.284.373	10.000.000	5.793.284.373
Cộng	230.098.359.086	8.948.193.376	239.046.552.462

01/01/2022	Không quá 1 năm	Trên 1 năm	Tổng
Phải trả người bán	26.251.954.704	-	26.251.954.704
Chi phí phải trả	5.472.489.164	-	5.472.489.164
Vay và nợ thuê tài chính	144.982.063.762	14.428.454.511	159.410.518.273
Phải trả khác	2.126.325.736	10.000.000	2.136.325.736
Cộng	178.832.833.366	14.438.454.511	193.271.287.877

Ban Tổng Giám đốc cho rằng Công ty có rủi ro thanh khoản nhưng tin tưởng rằng có thể tạo ra đủ nguồn tiền để đáp ứng các nghĩa vụ tài chính khi đến hạn.

Tổng hợp các tài sản tài chính hiện có tại Công ty được trình bày trên cơ sở tài sản thuần như sau:

31/12/2022	Không quá 1 năm	Trên 1 năm	Tổng
Tiền và các khoản tương đương tiền	27.281.932.864	-	27.281.932.864
Đầu tư tài chính	-	282.307.183	282.307.183
Phải thu khách hàng	150.794.524.327	-	150.794.524.327
Phải thu khác	752.420.407	573.100.000	1.325.520.407
Cộng	178.828.877.598	855.407.183	179.684.284.781

01/01/2022	Không quá 1 năm	Trên 1 năm	Tổng
Tiền và các khoản tương đương tiền	13.932.161.438	-	13.932.161.438
Đầu tư tài chính	20.000.000.000	303.000.000	20.303.000.000
Phải thu khách hàng	76.043.699.007	-	76.043.699.007
Phải thu khác	1.372.883.305	-	1.372.883.305
Cộng	111.348.743.750	303.000.000	111.651.743.750

178 - 2021/2022

THUYẾT MINH BÁO CÁO TÀI CHÍNH (tiếp theo)

(Thuyết minh này là bộ phận hợp thành và cần được đọc đồng thời với Báo cáo tài chính)

37. Thông tin về các bên liên quan

a. Các bên liên quan

	Mối quan hệ
Tập đoàn Dệt may Việt Nam	Công ty đầu tư
Công ty CP May Vinatex Nghĩa Hành	Công ty con
Công ty CP May Vinatex Đức Phở	Công ty liên kết
Công ty TNHH Giặt tẩy Nhà Bè	Công ty liên kết

b. Các giao dịch trọng yếu với các bên liên quan phát sinh trong năm

	Giao dịch	Năm 2022	Năm 2021
Công ty CP May Vinatex Nghĩa Hành	Mua hàng	3.820.381.354	4.365.704.167
	Bán hàng	5.356.074.193	5.371.486.507

c. Số dư với các bên liên quan tại ngày kết thúc niên độ kế toán

	Khoản mục	31/12/2022	01/01/2022
Công ty CP May Vinatex Nghĩa Hành	Trả trước cho người bán	15.648.941.795	12.245.974.152
	Phải trả người bán	2.124.569.617	--
	Phải thu ngắn hạn của khách hàng	49.298.266	13.446.207
Công ty CP May Vinatex Đức Phở	Trả trước cho người bán ngắn hạn	11.000.000.000	12.500.000.000
Tập đoàn Dệt may Việt Nam	Phải trả khác ngắn hạn	-	5.000.000

d. Thu nhập của các thành viên chủ chốt

Bên liên quan	Chức vụ		Năm 2022	Năm 2021
Ông Phạm Phú Cường	Chủ tịch HĐQT	Thù lao HĐQT	270.000.000	90.000.000
		Lương, thưởng	460.000.000	302.500.000
Ông Nguyễn Xuân Đông	Thành viên HĐQT	Thù lao HĐQT	72.000.000	24.000.000
		Lương, thưởng	95.000.000	55.000.000
Bà Nguyễn Thị Tịnh Tâm	Thành viên HĐQT	Thù lao HĐQT	72.000.000	24.000.000
		Lương, thưởng	20.000.000	20.000.000
Ông Hồ Hai	Thành viên HĐQT	Thù lao HĐQT	72.000.000	24.000.000
		Tổng Giám đốc	Lương, thưởng	1.025.343.332
Ông Đặng Trọng Tâm	Thành viên HĐQT	Thù lao HĐQT	72.000.000	24.000.000
		Phó Tổng Giám đốc	Lương, thưởng	1.092.627.526
Ông Văn Hữu Thành	Phó Tổng Giám đốc	Lương, thưởng	683.717.591	482.935.414

THUYẾT MINH BÁO CÁO TÀI CHÍNH (tiếp theo)

(Thuyết minh này là bộ phận hợp thành và cần được đọc đồng thời với Báo cáo tài chính)

Bên liên quan	Chức vụ		Năm 2022	Năm 2021
Ông Trần Văn Tiến	Giám Đốc Điều Hành	Lương, thưởng	547.182.503	387.228.911
Bà Đào Thị Lược	Giám Đốc Điều Hành	Lương, thưởng	-	103.829.770
Ông Nguyễn Thành An	Giám Đốc Điều Hành	Lương, thưởng	705.787.119	494.008.102
Ông Phạm Vũ Bằng	Giám Đốc Điều Hành	Lương, thưởng	733.219.997	506.350.736
		Thù lao	54.000.000	18.000.000
Bà Lê Đình Bích Hợp	Kế toán trưởng	Lương, thưởng	662.167.996	439.388.911
Ông Huỳnh Tấn Long	Trưởng Ban Kiểm Soát	Thù lao BKS	90.000.000	30.000.000
		Lương, thưởng	60.000.000	40.000.000
Ông Lương Chương	Thành viên Ban Kiểm soát	Thù lao BKS	120.000.000	120.000.000
		Lương, thưởng	61.000.000	43.400.000
Ông Nguyễn Thăng Long	Thành viên Ban Kiểm soát	Thù lao BKS	54.000.000	18.000.000
		Lương, thưởng	20.000.000	10.000.000
Bà Nguyễn Thị Phương Mai	Thành viên Ban Kiểm soát	Thù lao BKS	-	-
		Lương, thưởng	-	10.000.000

38. Sự kiện phát sinh sau ngày kết thúc niên độ kế toán

Ngày 17/01/2023, Công ty đã hoàn thành việc phát hành cổ phiếu theo chương trình ESOP (số lượng phát hành là 149.000 cổ phiếu). Công ty đang hoàn tất các thủ tục để đăng ký lưu ký bổ sung và điều chỉnh Giấy chứng nhận đăng ký doanh nghiệp theo số vốn điều lệ mới.

Ngoài ra, không có sự kiện quan trọng nào khác phát sinh sau ngày kết thúc niên độ kế toán yêu cầu phải điều chỉnh hoặc công bố trong Báo cáo tài chính.

39. Số liệu so sánh

Là số liệu trong Báo cáo tài chính của năm tài chính kết thúc ngày 31/12/2021 đã được kiểm toán bởi AAC.



Tổng Giám đốc

Hồ Đài

Kế toán trưởng

Lê Đình Bích Hợp

Người lập biểu

Trần Thị Thi


Đà Nẵng, ngày 14 tháng 03 năm 2023





CÔNG TY TNHH KIỂM TOÁN VÀ KẾ TOÁN AAC

Thành viên của PrimeGlobal





**CÔNG TY CỔ PHẦN
VINATEX ĐÀ NẴNG**

Báo cáo tài chính hợp nhất

Cho năm tài chính kết thúc ngày 31/12/2022

MỤC LỤC

Trang

Báo cáo của Ban Tổng Giám đốc	1 - 3
Báo cáo kiểm toán độc lập	4
Báo cáo tài chính hợp nhất	
• Bảng cân đối kế toán hợp nhất	5 - 6
• Báo cáo kết quả hoạt động kinh doanh hợp nhất	7
• Báo cáo lưu chuyển tiền tệ hợp nhất	8 - 9
• Thuyết minh Báo cáo tài chính hợp nhất	10 - 43

T M S C

BÁO CÁO CỦA BAN TỔNG GIÁM ĐỐC

Ban Tổng Giám đốc Công ty Cổ phần Vinatex Đà Nẵng công bố báo cáo này cùng với Báo cáo tài chính hợp nhất cho năm tài chính kết thúc ngày 31/12/2022 đã được kiểm toán.

Thông tin khái quát

Công ty Cổ phần Vinatex Đà Nẵng (sau đây gọi tắt là “Công ty”) được thành lập từ việc cổ phần hoá Doanh nghiệp Nhà nước là Công ty Sản xuất – Xuất khẩu Dệt may Đà Nẵng theo Quyết định số 142/QĐ-BCN ngày 23/11/2004 của Bộ Công nghiệp. Công ty là đơn vị hạch toán độc lập, hoạt động theo Giấy chứng nhận đăng ký doanh nghiệp số 0400410498 ngày 08/08/2005 của Sở Kế hoạch và Đầu tư Thành phố Đà Nẵng (Giấy chứng nhận đăng ký doanh nghiệp này đã được điều chỉnh 9 lần và lần điều chỉnh gần nhất vào ngày 03/11/2021), Luật Doanh nghiệp, Điều lệ Công ty và các quy định pháp lý hiện hành có liên quan.

Công ty đã thực hiện đăng ký và giao dịch cổ phiếu phổ thông trên thị trường Upcom tại Sở Giao dịch Chứng khoán Hà Nội vào ngày 15/07/2010 với mã chứng khoán là VDN.

Vốn điều lệ: 29.939.100.000 đồng.

Trụ sở chính

- Địa chỉ: 25 Trần Quý Cáp, Quận Hải Châu, Thành phố Đà Nẵng
- Điện thoại: (84) 0236.3827116
- Fax: (84) 0236.3823367
- Website: www.vinatexdn.com.vn

Ngành nghề kinh doanh

- Sản xuất hàng may mặc xuất khẩu, hàng thêu đan, áo len;
- Bán buôn phụ liệu may mặc và giày dép;
- Bán buôn vải, hàng may sẵn, giày dép;
- Bán buôn máy móc, thiết bị và phụ tùng máy dệt, may, da giày;
- Khách sạn; Kinh doanh nhà hàng;
- Bán lẻ hàng thủ công mỹ nghệ; Đại lý mua bán hàng hóa;
- Lắp đặt hệ thống điện;
- Bán mô tô, xe máy;
- Xây dựng nhà các loại; Kinh doanh bất động sản, quyền sử dụng đất thuộc chủ sở hữu, chủ sử dụng hoặc đi thuê;
- Vận tải hàng hóa bằng đường bộ; Dịch vụ giao nhận, bảo quản hàng hóa xuất nhập khẩu;
- Trồng rau, đậu các loại và trồng hoa;
- Trồng cây hàng năm khác;
- Trồng cây ăn quả;
- Hoạt động dịch vụ trồng trọt;
- Hoạt động dịch vụ sau thu hoạch.

BÁO CÁO CỦA BAN TỔNG GIÁM ĐỐC (tiếp theo)

Nhân sự

Tổng số công nhân viên hiện có đến cuối năm tài chính là 2.697 người.

Các thành viên của Hội đồng quản trị, Ban Kiểm soát, Ban Tổng Giám đốc và Kế toán trưởng trong năm tài chính và đến ngày lập Báo cáo tài chính hợp nhất này gồm có:

Hội đồng quản trị

- | | | |
|--------------------------|----------|------------------------------|
| • Ông Phạm Phú Cường | Chủ tịch | Tái bổ nhiệm ngày 26/06/2020 |
| • Ông Hồ Hai | Ủy viên | Tái bổ nhiệm ngày 26/06/2020 |
| • Bà Nguyễn Thị Tịnh Tâm | Ủy viên | Tái bổ nhiệm ngày 26/06/2020 |
| • Ông Nguyễn Xuân Đông | Ủy viên | Tái bổ nhiệm ngày 26/06/2020 |
| • Ông Đặng Trọng Tâm | Ủy viên | Bổ nhiệm ngày 26/06/2020 |

Ban Kiểm soát

- | | | |
|-------------------------|------------|------------------------------|
| • Ông Huỳnh Tấn Long | Trưởng ban | Tái bổ nhiệm ngày 26/06/2020 |
| • Ông Lương Chương | Ủy viên | Tái bổ nhiệm ngày 26/06/2020 |
| • Ông Nguyễn Thăng Long | Ủy viên | Bổ nhiệm ngày 26/06/2020 |

Ban Tổng Giám đốc và Kế toán trưởng

- | | | |
|-----------------------|--------------------|--------------------------|
| • Ông Hồ Hai | Tổng Giám đốc | Bổ nhiệm ngày 01/10/2009 |
| • Ông Văn Hữu Thành | Phó Tổng Giám đốc | Bổ nhiệm ngày 19/04/2010 |
| • Ông Đặng Trọng Tâm | Phó Tổng Giám đốc | Bổ nhiệm ngày 11/01/2016 |
| • Ông Trần Văn Tiến | Giám đốc điều hành | Bổ nhiệm ngày 15/05/2014 |
| • Ông Nguyễn Thành An | Giám đốc điều hành | Bổ nhiệm ngày 11/01/2016 |
| • Ông Phạm Vũ Bằng | Giám đốc điều hành | Bổ nhiệm ngày 06/01/2020 |
| • Bà Lê Đình Bích Hợp | Kế toán trưởng | Bổ nhiệm ngày 15/05/2014 |

Kiểm toán độc lập

Báo cáo tài chính hợp nhất này được kiểm toán bởi Công ty TNHH Kiểm toán và Kế toán AAC (Trụ sở chính: Lô 78-80, Đường 30 Tháng 4, Quận Hải Châu, Thành phố Đà Nẵng; Điện thoại: (84) 0236.3655886; Fax: (84) 0236.3655887; Website: www.aac.com.vn; Email: aac@dng.vnn.vn).

Trách nhiệm của Ban Tổng Giám đốc trong việc lập và trình bày Báo cáo tài chính hợp nhất

Ban Tổng Giám đốc Công ty chịu trách nhiệm lập và trình bày trung thực, hợp lý Báo cáo tài chính hợp nhất này trên cơ sở:

- Tuân thủ các quy định của các Chuẩn mực kế toán Việt Nam, Chế độ kế toán doanh nghiệp Việt Nam và các quy định pháp lý hiện hành khác có liên quan;
- Lựa chọn các chính sách kế toán thích hợp và áp dụng các chính sách đó một cách nhất quán;
- Đưa ra các phán đoán và ước tính kế toán một cách hợp lý và thận trọng;
- Lập Báo cáo tài chính hợp nhất trên cơ sở hoạt động liên tục;

BÁO CÁO CỦA BAN TỔNG GIÁM ĐỐC (tiếp theo)

- Chịu trách nhiệm về kiểm soát nội bộ mà Ban Tổng Giám đốc xác định là cần thiết để đảm bảo cho việc lập và trình bày Báo cáo tài chính hợp nhất không có sai sót trọng yếu do gian lận hoặc nhầm lẫn.

Các thành viên của Ban Tổng Giám đốc Công ty, bằng báo cáo này xác nhận rằng: Báo cáo tài chính hợp nhất bao gồm Bảng cân đối kế toán hợp nhất, Báo cáo kết quả hoạt động kinh doanh hợp nhất, Báo cáo lưu chuyển tiền tệ hợp nhất và Thuyết minh Báo cáo tài chính hợp nhất kèm theo đã phản ánh trung thực và hợp lý về tình hình tài chính hợp nhất của Công ty tại thời điểm 31/12/2022 cũng như kết quả hoạt động kinh doanh hợp nhất và tình hình lưu chuyển tiền tệ hợp nhất trong năm tài chính kết thúc cùng ngày, phù hợp với các Chuẩn mực kế toán Việt Nam, Chế độ kế toán doanh nghiệp Việt Nam hiện hành và các quy định pháp lý có liên quan đến việc lập và trình bày Báo cáo tài chính hợp nhất.



Hải Châu

Đà Nẵng, ngày 14 tháng 03 năm 2023

12/03/2023



CÔNG TY TNHH KIỂM TOÁN VÀ KẾ TOÁN AAC

THÀNH VIÊN CỦA PRIMEGLOBAL

CHUYÊN NGÀNH KIỂM TOÁN - KẾ TOÁN - TÀI CHÍNH

Trụ sở chính: Lô 78 - 80, Đường 30 Tháng 4, Quận Hải Châu, Thành phố Đà Nẵng

Tel: +84 (236) 3 655 886; Fax: +84 (236) 3 655 887; Email: aac@dng.vnn.vn; Website: http://www.aac.com.vn

Số: 293/2023/BCKT-AAC

BÁO CÁO KIỂM TOÁN ĐỘC LẬP

Kính gửi: Các Cổ đông, Hội đồng quản trị và Ban Tổng Giám đốc Công ty Cổ phần Vinatex Đà Nẵng

Chúng tôi đã kiểm toán Báo cáo tài chính hợp nhất được lập ngày 14/03/2023 của Công ty Cổ phần Vinatex Đà Nẵng (sau đây gọi tắt là "Công ty") đính kèm từ trang 5 đến trang 43, bao gồm: Bảng cân đối kế toán hợp nhất tại ngày 31/12/2022, Báo cáo kết quả hoạt động kinh doanh hợp nhất, Báo cáo lưu chuyển tiền tệ hợp nhất cho năm tài chính kết thúc cùng ngày và Bản thuyết minh báo cáo tài chính hợp nhất.

Trách nhiệm của Ban Tổng Giám đốc

Ban Tổng Giám đốc Công ty chịu trách nhiệm về việc lập và trình bày trung thực, hợp lý Báo cáo tài chính hợp nhất của Công ty theo Chuẩn mực kế toán Việt Nam, Chế độ kế toán doanh nghiệp Việt Nam và các quy định pháp lý có liên quan đến việc lập và trình bày Báo cáo tài chính hợp nhất và chịu trách nhiệm về kiểm soát nội bộ mà Ban Tổng Giám đốc xác định là cần thiết để đảm bảo cho việc lập và trình bày Báo cáo tài chính hợp nhất không có sai sót trọng yếu do gian lận hoặc nhầm lẫn.

Trách nhiệm của Kiểm toán viên

Trách nhiệm của chúng tôi là đưa ra ý kiến về Báo cáo tài chính hợp nhất dựa trên kết quả của cuộc kiểm toán. Chúng tôi đã tiến hành kiểm toán theo các Chuẩn mực kiểm toán Việt Nam. Các chuẩn mực này yêu cầu chúng tôi tuân thủ chuẩn mực và các quy định về đạo đức nghề nghiệp, lập kế hoạch và thực hiện cuộc kiểm toán để đạt được sự đảm bảo hợp lý về việc liệu Báo cáo tài chính hợp nhất của Công ty có còn sai sót trọng yếu hay không.

Công việc kiểm toán bao gồm thực hiện các thủ tục nhằm thu thập các bằng chứng kiểm toán về các số liệu và thuyết minh trên Báo cáo tài chính hợp nhất. Các thủ tục kiểm toán được lựa chọn dựa trên xét đoán của kiểm toán viên, bao gồm đánh giá rủi ro có sai sót trọng yếu trong Báo cáo tài chính hợp nhất do gian lận hoặc nhầm lẫn. Khi thực hiện đánh giá các rủi ro này, Kiểm toán viên đã xem xét kiểm soát nội bộ của Công ty liên quan đến việc lập và trình bày Báo cáo tài chính hợp nhất trung thực, hợp lý nhằm thiết kế các thủ tục kiểm toán phù hợp với tình hình thực tế, tuy nhiên không nhằm mục đích đưa ra ý kiến về hiệu quả của kiểm soát nội bộ của Công ty. Công việc kiểm toán cũng bao gồm đánh giá tính thích hợp của các chính sách kế toán được áp dụng và tính hợp lý của các ước tính kế toán của Ban Tổng Giám đốc cũng như đánh giá việc trình bày tổng thể Báo cáo tài chính hợp nhất.

Chúng tôi tin tưởng rằng các bằng chứng kiểm toán mà chúng tôi đã thu thập được là đầy đủ và thích hợp làm cơ sở cho ý kiến kiểm toán của chúng tôi.

Ý kiến của Kiểm toán viên

Theo ý kiến của chúng tôi, xét trên các khía cạnh trọng yếu, Báo cáo tài chính hợp nhất đã phản ánh trung thực và hợp lý về tình hình tài chính hợp nhất của Công ty tại ngày 31/12/2022 cũng như kết quả hoạt động kinh doanh hợp nhất và tình hình lưu chuyển tiền tệ hợp nhất cho năm tài chính kết thúc cùng ngày, phù hợp Chuẩn mực kế toán Việt Nam, Chế độ kế toán doanh nghiệp Việt Nam và các quy định pháp lý có liên quan đến việc lập và trình bày Báo cáo tài chính hợp nhất.



Trần Thị Thu Hiền – Phó Tổng Giám đốc
Số Giấy CN ĐKHN kiểm toán: 0753-2023-010-1

Đà Nẵng, ngày 14 tháng 03 năm 2023

Đinh Thị Ngọc Thùy – Kiểm toán viên
Số Giấy CN ĐKHN kiểm toán: 1463-2023-010-1

15/01/2023

BẢNG CÂN ĐỐI KẾ TOÁN HỢP NHẤT
Ngày 31 tháng 12 năm 2022

Mẫu số B 01-DN/HN
Ban hành theo TT số 202/2014/TT - BTC
ngày 22/12/2014 của Bộ Tài chính

TÀI SẢN	Mã số	Thuyết minh	31/12/2022 VND	01/01/2022 VND
A. TÀI SẢN NGẮN HẠN	100		348.628.046.901	239.906.281.817
I. Tiền và các khoản tương đương tiền	110	5	27.386.920.310	14.812.682.849
1. Tiền	111		22.386.920.310	14.812.682.849
2. Các khoản tương đương tiền	112		5.000.000.000	-
II. Đầu tư tài chính ngắn hạn	120		-	20.000.000.000
1. Chứng khoán kinh doanh	121		-	-
2. Đầu tư nắm giữ đến ngày đáo hạn	123	6	-	20.000.000.000
III. Các khoản phải thu ngắn hạn	130		171.819.354.066	98.920.167.302
1. Phải thu ngắn hạn của khách hàng	131	7	158.804.957.475	84.694.292.364
2. Trả trước cho người bán ngắn hạn	132	8	12.609.558.021	15.087.540.209
3. Phải thu ngắn hạn khác	136	9.a	3.600.674.135	2.334.170.294
4. Dự phòng phải thu ngắn hạn khó đòi	137	10	(3.195.835.565)	(3.195.835.565)
IV. Hàng tồn kho	140	11	138.365.195.873	94.136.734.482
1. Hàng tồn kho	141		138.680.746.933	94.547.225.412
2. Dự phòng giảm giá hàng tồn kho	149		(315.551.060)	(410.490.930)
V. Tài sản ngắn hạn khác	150		11.056.576.652	12.036.697.184
1. Chi phí trả trước ngắn hạn	151	12.a	1.670.227.281	953.998.755
2. Thuế GTGT được khấu trừ	152		9.336.126.267	11.028.655.325
3. Thuế và các khoản khác phải thu Nhà nước	153	20	50.223.104	54.043.104
B. TÀI SẢN DÀI HẠN	200		145.597.981.234	149.241.477.553
I. Các khoản phải thu dài hạn	210		1.903.958.000	1.330.858.000
1. Phải thu dài hạn của khách hàng	211		-	-
2. Phải thu dài hạn khác	216	9.b	1.903.958.000	1.330.858.000
II. Tài sản cố định	220		133.987.685.486	141.988.254.718
1. Tài sản cố định hữu hình	221	13	124.939.010.716	132.751.952.828
- Nguyên giá	222		297.377.285.466	298.639.766.504
- Giá trị hao mòn lũy kế	223		(172.438.274.750)	(165.887.813.676)
2. Tài sản cố định thuê tài chính	224	14	596.492.000	795.308.000
- Nguyên giá	225		2.982.284.000	2.982.284.000
- Giá trị hao mòn lũy kế	226		(2.385.792.000)	(2.186.976.000)
3. Tài sản cố định vô hình	227	15	8.452.182.770	8.440.993.890
- Nguyên giá	228		9.486.002.478	9.242.052.478
- Giá trị hao mòn lũy kế	229		(1.033.819.708)	(801.058.588)
III. Bất động sản đầu tư	230		-	-
IV. Tài sản dở dang dài hạn	240		2.449.044.764	2.363.150.143
1. Chi phí sản xuất, kinh doanh dở dang dài hạn	241		-	-
2. Chi phí xây dựng cơ bản dở dang	242	16	2.449.044.764	2.363.150.143
V. Đầu tư tài chính dài hạn	250		3.058.917.284	1.398.343.332
1. Đầu tư vào công ty liên doanh, liên kết	252	17.a	2.776.610.100	1.095.343.332
2. Đầu tư góp vốn vào đơn vị khác	253	17.b	303.000.000	303.000.000
3. Dự phòng đầu tư tài chính dài hạn	254	17.b	(20.692.816)	-
VI. Tài sản dài hạn khác	260		4.198.375.700	2.160.871.360
1. Chi phí trả trước dài hạn	261	12.b	4.198.375.700	2.160.871.360
2. Tài sản thuế thu nhập hoãn lại	262		-	-
TỔNG CỘNG TÀI SẢN	270		494.226.028.135	389.147.759.370

BẢNG CÂN ĐỐI KẾ TOÁN HỢP NHẤT (tiếp theo)


Ngày 31 tháng 12 năm 2022

NGUỒN VỐN	Mã số	Thuyết minh	31/12/2022 VND	01/01/2022 VND
A. Nợ phải trả	300		412.909.085.820	316.214.504.533
I. Nợ ngắn hạn	310		367.598.378.867	258.079.139.861
1. Phải trả người bán ngắn hạn	311	18	59.062.058.576	33.907.690.535
2. Người mua trả tiền trước ngắn hạn	312	19	2.021.468.991	622.727.649
3. Thuế và các khoản khác phải nộp Nhà nước	313	20	14.763.225.331	7.169.012.621
4. Phải trả người lao động	314		79.755.158.477	38.742.605.190
5. Chi phí phải trả ngắn hạn	315	21	4.526.199.630	5.585.867.510
6. Phải trả ngắn hạn khác	319	22.a	19.514.815.769	8.208.791.599
7. Vay và nợ thuê tài chính ngắn hạn	320	23.a	181.517.633.419	156.856.261.833
8. Quỹ khen thưởng, phúc lợi	322		6.437.818.674	6.986.182.924
II. Nợ dài hạn	330		45.310.706.953	58.135.364.672
1. Phải trả dài hạn khác	337	22.b	10.000.000	10.000.000
2. Vay và nợ thuê tài chính dài hạn	338	23.b	40.799.590.357	53.367.451.492
3. Thuế thu nhập hoãn lại phải trả	341	24	4.501.116.596	4.757.913.180
B. VỐN CHỦ SỞ HỮU	400		81.316.942.315	72.933.254.837
I. Vốn chủ sở hữu	410		81.295.701.066	72.912.013.588
1. Vốn góp của chủ sở hữu	411	25	29.939.100.000	29.939.100.000
- Cổ phiếu phổ thông có quyền biểu quyết	411a		29.939.100.000	29.939.100.000
- Cổ phiếu ưu đãi	411b		-	-
2. Thặng dư vốn cổ phần	412		1.543.300.000	1.543.300.000
3. Cổ phiếu quỹ	415	25	(182.700.000)	(182.700.000)
4. Quỹ đầu tư phát triển	418	25	20.339.523.343	20.168.781.593
5. Lợi nhuận sau thuế chưa phân phối	421	25	24.547.212.254	15.952.562.436
- LNST chưa phân phối lũy kế đến cuối kỳ trước	421a		12.629.348.936	13.940.955.114
- LNST chưa phân phối kỳ này	421b		11.917.863.318	2.011.607.322
6. Lợi ích của cổ đông không kiểm soát	429	25	5.109.265.469	5.490.969.559
II. Nguồn kinh phí và quỹ khác	430		21.241.249	21.241.249
1. Nguồn kinh phí	431		21.241.249	21.241.249
2. Nguồn kinh phí đã hình thành TSCĐ	432		-	-
TỔNG CỘNG NGUỒN VỐN	440		494.226.028.135	389.147.759.370



Đà Nẵng, ngày 14 tháng 03 năm 2023

Kế toán trưởng


Lê Đình Bích Hợp

Người lập biểu


Trần Thị Thi

11/01/2023 15:11

BÁO CÁO LƯU CHUYỂN TIỀN TỆ HỢP NHẤT
Cho năm tài chính kết thúc ngày 31/12/2022

Mẫu số B 03-DN/HN
Ban hành theo TT số 202/2014/TT - BTC
ngày 22/12/2014 của Bộ Tài chính

CHỈ TIÊU	Mã số	Thuyết minh	Năm 2022 VND	Năm 2021 VND
I. Lưu chuyển tiền từ hoạt động kinh doanh				
1. Lợi nhuận trước thuế	01		14.766.126.333	(3.709.011.851)
2. Điều chỉnh cho các khoản				
- Khấu hao TSCĐ	02	13, 14, 15	17.575.762.432	17.225.628.794
- Các khoản dự phòng	03		(74.247.054)	238.555.434
- Lãi, lỗ chênh lệch tỷ giá hối đoái do đánh giá lại các khoản mục tiền tệ có gốc ngoại tệ	04		2.223.546.385	755.104.611
- Lãi, lỗ từ hoạt động đầu tư	05		(2.674.634.960)	(773.197.429)
- Chi phí lãi vay	06	31	11.161.864.812	10.197.761.049
3. Lợi nhuận từ hđ kd trước thay đổi vốn lưu động	08		42.978.417.948	23.934.840.608
- Tăng, giảm các khoản phải thu	09		(76.022.570.035)	35.012.337.869
- Tăng, giảm hàng tồn kho	10		(44.133.521.521)	(29.991.175.213)
- Tăng, giảm các khoản phải trả (Không kể lãi vay phải trả, thuế thu nhập doanh nghiệp phải nộp)	11		83.270.310.072	9.632.678.521
- Tăng, giảm chi phí trả trước	12		(2.753.732.866)	(1.236.442.397)
- Tiền lãi vay đã trả	14	21, 31	(11.164.866.300)	(10.244.487.113)
- Thuế thu nhập doanh nghiệp đã nộp	15	20	(423.061.075)	(235.046.444)
- Tiền thu khác từ hoạt động kinh doanh	16		35.894.000	5.000.000
- Tiền chi khác cho hoạt động kinh doanh	17		(755.000.000)	(75.000.000)
Lưu chuyển tiền thuần từ hoạt động kinh doanh	20		(8.968.129.777)	26.802.705.831
II. Lưu chuyển tiền từ hoạt động đầu tư				
1. Tiền chi để mua sắm xây dựng TSCĐ và các TS dài hạn khác	21		(10.477.165.781)	(12.329.908.661)
2. Tiền thu từ TLý, nhượng bán TSCĐ và các TS dài hạn khác	22	33	368.453.690	-
3. Tiền chi cho vay, mua các công cụ nợ của đơn vị khác	23	6	-	(20.000.000.000)
4. Tiền thu hồi cho vay, bán lại các CC nợ của đơn vị khác	24		20.000.000.000	-
5. Tiền thu lãi cho vay, cổ tức và lợi nhuận được chia	27	9, 30	876.572.036	3.039.198
Lưu chuyển tiền thuần từ hoạt động đầu tư	30		10.767.859.945	(32.326.869.463)

Mẫu số B 09-DN/HN

Ban hành theo TT số 202/2014/TT - BT
ngày 22/12/2014 của Bộ Tài chính

THUYẾT MINH BÁO CÁO TÀI CHÍNH HỢP NHẤT

(Thuyết minh này là bộ phận hợp thành và cần được đọc đồng thời với Báo cáo tài chính hợp nhất)

1. Đặc điểm hoạt động

1.1. Khái quát chung

Công ty Cổ phần Vinatex Đà Nẵng (sau đây gọi tắt là "Công ty") được thành lập từ việc cổ phần hoá Doanh nghiệp Nhà nước là Công ty Sản xuất – Xuất khẩu Dệt may Đà Nẵng theo Quyết định số 142/QĐ-BCN ngày 23/11/2004 của Bộ Công nghiệp. Công ty là đơn vị hạch toán độc lập, hoạt động theo Giấy chứng nhận đăng ký doanh nghiệp số 0400410498 ngày 08/08/2005 của Sở Kế hoạch và Đầu tư Thành phố Đà Nẵng (Giấy chứng nhận đăng ký doanh nghiệp này đã được điều chỉnh 9 lần và lần điều chỉnh gần nhất vào ngày 03/11/2021), Luật Doanh nghiệp, Điều lệ Công ty và các quy định pháp lý hiện hành có liên quan.

1.2. Lĩnh vực kinh doanh chính: Sản xuất hàng may mặc.

1.3. Ngành nghề kinh doanh

- Sản xuất hàng may mặc xuất khẩu, hàng thêu đan, áo len;
- Bán buôn phụ liệu may mặc và giày dép;
- Bán buôn vải, hàng may sẵn, giày dép;
- Bán buôn máy móc, thiết bị và phụ tùng máy dệt, may, da giày;
- Khách sạn; Kinh doanh nhà hàng;
- Bán lẻ hàng thủ công mỹ nghệ; Đại lý mua bán hàng hóa;
- Lắp đặt hệ thống điện;
- Bán mô tô, xe máy;
- Xây dựng nhà các loại; Kinh doanh bất động sản, quyền sử dụng đất thuộc chủ sở hữu, chủ sử dụng hoặc đi thuê;
- Vận tải hàng hóa bằng đường bộ; Dịch vụ giao nhận, bảo quản hàng hóa xuất nhập khẩu;
- Trồng rau, đậu các loại và trồng hoa;
- Trồng cây hàng năm khác;
- Trồng cây ăn quả;
- Hoạt động dịch vụ trồng trọt;
- Hoạt động dịch vụ sau thu hoạch.

1.4. Cấu trúc Công ty

Các Công ty con và Công ty liên kết được hợp nhất:

Công ty con: Công ty CP May Vinatex Nghĩa Hành

- Địa chỉ trụ sở chính: Cụm CN Đồng Dinh, Thị trấn Chợ Chùa, Huyện Nghĩa Hành, Tỉnh Quảng Ngãi.
- Hoạt động kinh doanh chính của Công ty: Sản xuất hàng may mặc xuất khẩu, hàng thêu đan, áo len; Đại lý; Bán buôn phụ liệu may mặc và giày dép; Bán buôn vải, hàng may sẵn, giày dép; Bán buôn máy móc, thiết bị và phụ tùng máy dệt, may, da giày; Kinh doanh nhà hàng; Khách sạn; Bán lẻ hàng

THUYẾT MINH BÁO CÁO TÀI CHÍNH HỢP NHẤT (tiếp theo)

(Thuyết minh này là bộ phận hợp thành và cần được đọc đồng thời với Báo cáo tài chính hợp nhất)

thủ công mỹ nghệ; Xây dựng nhà các loại; Lắp đặt hệ thống điện; Vận tải hàng hóa bằng đường bộ; Dịch vụ giao nhận, bảo quản hàng hóa xuất nhập khẩu.

- Vốn điều lệ: 30.000.000.000 đồng.
- Quyền biểu quyết của Công ty: 51,00%.
- Tỷ lệ lợi ích của Công ty: 51%
- Tình trạng hoạt động: Đang hoạt động sản xuất kinh doanh.

Công ty liên kết: Công ty CP May Vinatex Đức Phổ

- Địa chỉ trụ sở chính: Cụm CN Phổ Hòa, Xã Phổ Hòa, Huyện Đức Phổ, Tỉnh Quảng Ngãi.
- Hoạt động kinh doanh chính của Công ty: Sản xuất hàng may mặc xuất khẩu, hàng thuê đơn, áo len; Đại lý; Bán buôn phụ liệu may mặc và giày dép; Bán buôn vải, hàng may sẵn, giày dép; Bán buôn máy móc, thiết bị và phụ tùng máy dệt, may, da giày; Kinh doanh nhà hàng; Khách sạn; Bán lẻ hàng thủ công mỹ nghệ; Xây dựng nhà các loại; Lắp đặt hệ thống điện; Vận tải hàng hóa bằng đường bộ; Dịch vụ giao nhận, bảo quản hàng hóa xuất nhập khẩu.
- Vốn điều lệ: 25.000.000.000 đồng.
- Tỷ lệ lợi ích của Công ty: 24,00%.
- Quyền biểu quyết của Công ty: 24,00%.
- Tình trạng hoạt động: Đang hoạt động sản xuất kinh doanh.

Công ty liên kết: Công ty TNHH Giặt tẩy Nhà Bè

- Địa chỉ: Cụm Công nghiệp Trung An, Ấp Bình Tạo, xã Trung An, Thành phố Mỹ Tho, Tỉnh Tiền Giang, Việt Nam.
- Ngành nghề kinh doanh chính: Hoàn thiện sản phẩm dệt. Chi tiết: tẩy vải dệt, sợi, sản phẩm dệt bao gồm cả quần áo; tẩy quần bò, hồ vải, hấp, làm co, chống co, ngâm kiềm vải, sản phẩm dệt bao gồm cả quần áo; Giặt là, làm sạch sản phẩm dệt từ lông thú; cho thuê máy móc, thiết bị, đồ dung hữu hình khác.
- Tỷ lệ quyền biểu quyết của Công ty: 31%.
- Tỷ lệ lợi ích của Công ty: 31%.

2. Niên độ kế toán, đơn vị tiền tệ sử dụng trong kế toán

Niên độ kế toán của Công ty bắt đầu từ ngày 01 tháng 01 và kết thúc ngày 31 tháng 12.

Đơn vị tiền tệ dùng để ghi sổ kế toán và trình bày Báo cáo tài chính hợp nhất là Đồng Việt Nam (VND).

3. Chuẩn mực và chế độ kế toán áp dụng

Công ty áp dụng Hệ thống Chuẩn mực kế toán Việt Nam, Chế độ kế toán doanh nghiệp Việt Nam được hướng dẫn tại Thông tư số 200/2014/TT-BTC ngày 22/12/2014 và Thông tư số 53/2016/TT-BTC ngày 21/3/2016 về việc sửa đổi, bổ sung một số điều của Thông tư số 200/2014/TT-BTC do Bộ Tài chính ban hành.

Báo cáo tài chính hợp nhất được lập và trình bày theo quy định của Thông tư số 202/2014/TT-BTC ngày 22/12/2014 của Bộ Tài chính.

10/1
21/1/2023

THUYẾT MINH BÁO CÁO TÀI CHÍNH HỢP NHẤT (tiếp theo)

(Thuyết minh này là bộ phận hợp thành và cần được đọc đồng thời với Báo cáo tài chính hợp nhất)

4. Tóm tắt các chính sách kế toán chủ yếu

4.1 Các nguyên tắc và phương pháp lập báo cáo tài chính hợp nhất

Cơ sở hợp nhất

Báo cáo tài chính hợp nhất được lập bao gồm báo cáo tài chính của Công ty mẹ và Công ty con.

Công ty con

Công ty con là doanh nghiệp do Công ty kiểm soát. Sự kiểm soát tồn tại khi Công ty có khả năng trực tiếp hay gián tiếp chi phối các chính sách tài chính và hoạt động của công ty nhận đầu tư nhằm thu được lợi ích từ các hoạt động của công ty này. Báo cáo tài chính của công ty con được hợp nhất trong báo cáo tài chính hợp nhất từ ngày Công ty bắt đầu kiểm soát đến ngày kết thúc kiểm soát.

Các Báo cáo tài chính của Công ty và công ty con sử dụng để hợp nhất được lập cho cùng kỳ kế toán và được áp dụng các chính sách kế toán một cách nhất quán. Các bút toán điều chỉnh được thực hiện đối với bất kỳ chính sách kế toán nào có điểm khác biệt nhằm đảm bảo tính nhất quán giữa Công ty mẹ và công ty con.

Việc thoái vốn của Công ty mẹ tại công ty con mà không dẫn đến mất quyền kiểm soát được kế toán tương tự như các giao dịch vốn chủ sở hữu. Nếu thoái vốn mà mất quyền kiểm soát thì các khoản lãi, lỗ phát sinh từ sự kiện này đều được ghi nhận vào báo cáo kết quả kinh doanh hợp nhất.

Các số dư, giao dịch nội bộ và các khoản lãi hoặc lỗ chưa thực hiện phát sinh từ các giao dịch nội bộ giữa Công ty mẹ và công ty con bị loại trừ khi lập báo cáo tài chính hợp nhất.

Hợp nhất kinh doanh

Tài sản, công nợ và công nợ tiềm tàng của công ty con được xác định theo giá trị hợp lý tại ngày mua công ty con. Bất kỳ khoản phụ trội nào giữa giá mua và tổng giá trị hợp lý của tài sản được mua được ghi nhận là lợi thế thương mại. Bất kỳ khoản thiếu hụt nào giữa giá mua và tổng giá trị hợp lý của tài sản được mua được ghi nhận vào kết quả hoạt động kinh doanh của kỳ kế toán phát sinh hoạt động mua công ty con.

Lợi ích cổ đông không kiểm soát

Lợi ích của cổ đông không kiểm soát là phần lợi ích trong tài sản thuần của công ty con không được nắm giữ bởi Công ty và được trình bày thành một chi tiêu riêng biệt thuộc phần vốn chủ sở hữu trên bảng cân đối kế toán hợp nhất.

Lợi ích của cổ đông không kiểm soát bao gồm lợi ích của cổ đông không kiểm soát được xác định theo tỷ lệ phần sở hữu của cổ đông không kiểm soát trong giá trị hợp lý tài sản thuần của công ty con tại ngày mua và phần lợi ích của cổ đông không kiểm soát trong sự biến động của tổng vốn chủ sở hữu kể từ ngày hợp nhất kinh doanh. Các khoản lỗ phát sinh tại công ty con được phân bổ tương ứng với phần sở hữu của cổ đông không kiểm soát, kể cả trường hợp số lỗ đó lớn hơn phần sở hữu của cổ đông không kiểm soát trong tài sản thuần của công ty con.

Lợi ích của cổ đông không kiểm soát là phần lợi ích trong lãi hoặc lỗ của công ty con không được nắm giữ bởi Công ty mẹ, được xác định căn cứ vào tỷ lệ lợi ích cổ đông không kiểm soát và lợi nhuận sau thuế thu nhập doanh nghiệp của các công ty con và được trình bày là một chi tiêu riêng biệt trên báo cáo kết quả hoạt động kinh doanh hợp nhất.

THUYẾT MINH BÁO CÁO TÀI CHÍNH HỢP NHẤT (tiếp theo)

(Thuyết minh này là bộ phận hợp thành và cần được đọc đồng thời với Báo cáo tài chính hợp nhất)

Công ty liên kết

Công ty liên kết là các doanh nghiệp mà Công ty có những ảnh hưởng đáng kể nhưng không có quyền kiểm soát đối với các chính sách tài chính và hoạt động. Báo cáo tài chính hợp nhất bao gồm phần lãi hoặc lỗ của Công ty trong công ty liên kết theo phương pháp vốn chủ sở hữu từ ngày bắt đầu có ảnh hưởng đáng kể cho đến ngày ảnh hưởng đáng kể kết thúc. Nếu phần lợi ích của Công ty trong khoản lỗ của Công ty liên kết lớn hơn hoặc bằng giá trị ghi sổ của khoản đầu tư thì giá trị ghi sổ của khoản đầu tư bị giảm tới không và dừng việc ghi nhận các khoản lỗ, trừ khi Công ty có các nghĩa vụ thực hiện thanh toán thay cho công ty liên kết.

4.2 Chênh lệch tỷ giá hối đoái áp dụng trong kế toán

Các nghiệp vụ phát sinh bằng ngoại tệ được chuyển đổi sang đồng Việt Nam theo tỷ giá giao dịch thực tế của ngân hàng thương mại nơi Công ty giao dịch vào ngày phát sinh nghiệp vụ.

Tại ngày kết thúc niên độ kế toán, các khoản mục tiền tệ có gốc ngoại tệ phân loại là tài sản được đánh giá lại theo tỷ giá mua vào và các khoản mục tiền tệ có gốc ngoại tệ phân loại là nợ phải trả được đánh giá lại theo tỷ giá bán ra của ngân hàng thương mại nơi Công ty thường xuyên có giao dịch. Riêng các khoản ngoại tệ gửi ngân hàng thì được đánh giá lại theo tỷ giá mua của chính ngân hàng nơi Công ty mở tài khoản ngoại tệ.

Chênh lệch tỷ giá được thực hiện theo quy định tại Chuẩn mực kế toán Việt Nam số 10 “Ảnh hưởng của việc thay đổi tỷ giá hối đoái”. Theo đó, chênh lệch tỷ giá ngoại tệ phát sinh trong kỳ và chênh lệch tỷ giá do đánh giá lại số dư ngoại tệ cuối kỳ của các khoản mục tiền tệ có gốc ngoại tệ được phản ánh vào kết quả hoạt động kinh doanh trong kỳ.

4.3 Tiền và các khoản tương đương tiền

Tiền bao gồm: Tiền mặt tại quỹ, tiền gửi ngân hàng không kỳ hạn và tiền đang chuyển.

Các khoản tương đương tiền là các khoản đầu tư ngắn hạn có thời hạn thu hồi hoặc đáo hạn không quá 3 tháng kể từ ngày đầu tư, có khả năng chuyển đổi dễ dàng thành một lượng tiền xác định và không có rủi ro trong việc chuyển đổi thành tiền tại thời điểm báo cáo.

4.4 Đầu tư nắm giữ đến ngày đáo hạn

Các khoản đầu tư nắm giữ đến ngày đáo hạn là các khoản tiền gửi có kỳ hạn (bao gồm cả các loại tín phiếu, kỳ phiếu), trái phiếu, cổ phiếu ưu đãi mà bên phát hành bắt buộc phải mua lại tại một thời điểm nhất định trong tương lai, các khoản cho vay nắm giữ đến ngày đáo hạn với mục đích thu lãi hàng kỳ và các khoản đầu tư nắm giữ đến ngày đáo hạn khác.

Các khoản đầu tư nắm giữ đến ngày đáo hạn được ghi nhận theo giá ghi sổ sau khi đã đánh giá lại. Số dự phòng tổn thất được ghi giảm trực tiếp vào giá trị ghi sổ của khoản đầu tư.

4.5 Đầu tư góp vốn dài hạn vào công ty khác

Đầu tư góp vốn dài hạn vào công ty khác là các khoản đầu tư mà Công ty không có quyền kiểm soát hoặc đồng kiểm soát, không có ảnh hưởng đáng kể đối với công ty nhận đầu tư.

Các khoản đầu tư góp vốn dài hạn vào công ty khác được ghi nhận theo giá gốc trừ đi dự phòng. Các khoản cổ tức, lợi nhuận được chia bằng tiền hoặc phi tiền tệ cho giai đoạn trước ngày đầu tư được ghi giảm giá trị khoản đầu tư.

THUYẾT MINH BÁO CÁO TÀI CHÍNH HỢP NHẤT (tiếp theo)

(Thuyết minh này là bộ phận hợp thành và cần được đọc đồng thời với Báo cáo tài chính hợp nhất)

Dự phòng

Dự phòng đối với các khoản đầu tư góp vốn dài hạn vào công ty khác, việc lập dự phòng được thực hiện như sau:

- Đối với khoản đầu tư vào cổ phiếu niêm yết hoặc giá trị hợp lý khoản đầu tư được xác định tin cậy, việc lập dự phòng dựa trên giá thị trường của cổ phiếu;
- Trong trường hợp không xác định được giá trị hợp lý của cổ phiếu thì dự phòng được trích lập căn cứ vào khoản lỗ của bên nhận đầu tư.

Đối với các công ty nhận đầu tư là đối tượng phải lập báo cáo tài chính hợp nhất thì dự phòng tồn thất được trích lập căn cứ vào báo cáo tài chính hợp nhất. Các trường hợp khác, dự phòng trích lập trên cơ sở báo cáo tài chính của công ty nhận đầu tư.

4.6 Các khoản nợ phải thu

Các khoản nợ phải thu bao gồm: Phải thu khách hàng và phải thu khác.

- Phải thu khách hàng là các khoản phải thu mang tính chất thương mại, phát sinh từ các giao dịch có tính chất mua bán giữa Công ty và người mua;
- Phải thu khác là các khoản phải thu không có tính chất thương mại, không liên quan đến giao dịch mua bán, nội bộ.

Các khoản nợ phải thu được ghi nhận theo giá gốc trừ đi dự phòng nợ phải thu khó đòi. Dự phòng nợ phải thu khó đòi thể hiện phần giá trị dự kiến bị tổn thất tại thời điểm cuối niên độ kế toán đối với các khoản nợ đã quá hạn thu hồi, Công ty đã đòi nhiều lần nhưng vẫn chưa thu được hoặc chưa đến thời hạn thu hồi nhưng khách nợ đã lâm vào tình trạng phá sản hoặc đang làm thủ tục giải thể, mất tích, bỏ trốn.

4.7 Hàng tồn kho

Hàng tồn kho được ghi nhận theo giá thấp hơn giữa giá gốc và giá trị thuần có thể thực hiện được.

Giá trị hàng tồn kho được tính theo phương pháp nhập trước xuất trước và được hạch toán theo phương pháp kê khai thường xuyên với giá gốc được xác định như sau:

- Nguyên vật liệu, hàng hóa: bao gồm chi phí mua, chi phí chế biến và các chi phí liên quan trực tiếp khác phát sinh để có được hàng tồn kho ở địa điểm và trạng thái hiện tại;
- Thành phẩm: bao gồm chi phí nguyên vật liệu trực tiếp, chi phí nhân công trực tiếp và chi phí chung có liên quan trực tiếp được phân bổ dựa trên mức độ hoạt động bình thường.

Giá trị thuần có thể thực hiện là giá bán ước tính trừ đi chi phí ước tính để hoàn thành hàng tồn kho và chi phí ước tính cần thiết cho việc tiêu thụ chúng.

Dự phòng giảm giá hàng tồn kho được trích lập cho từng mặt hàng khi giá trị thuần có thể thực hiện được của mặt hàng đó nhỏ hơn giá gốc.

THUYẾT MINH BÁO CÁO TÀI CHÍNH HỢP NHẤT (tiếp theo)

(Thuyết minh này là bộ phận hợp thành và cần được đọc đồng thời với Báo cáo tài chính hợp nhất)

4.8 Tài sản cố định hữu hình

Nguyên giá

Tài sản cố định hữu hình được phản ánh theo nguyên giá trừ đi khấu hao lũy kế.

Nguyên giá bao gồm giá mua và toàn bộ các chi phí mà Công ty bỏ ra để có được tài sản cố định hữu hình tính đến thời điểm đưa tài sản cố định đó vào trạng thái sẵn sàng sử dụng. Các chi phí phát sinh sau ghi nhận ban đầu chỉ được ghi tăng nguyên giá tài sản cố định hữu hình nếu các chi phí này chắc chắn làm tăng lợi ích kinh tế trong tương lai do sử dụng tài sản đó. Các chi phí không thỏa mãn điều kiện trên được ghi nhận là chi phí trong kỳ.

Khấu hao

Tài sản cố định hữu hình được khấu hao theo phương pháp đường thẳng dựa trên thời gian hữu dụng ước tính của tài sản. Thời gian khấu hao phù hợp với Thông tư số 45/2013/TT-BTC ngày 25/4/2013 của Bộ Tài chính. Cụ thể như sau:

Loại tài sản	Thời gian khấu hao (năm)
Nhà cửa, vật kiến trúc	6 – 25
Máy móc, thiết bị	4 – 12
Phương tiện vận tải, truyền dẫn	6 – 15
Thiết bị dụng cụ quản lý	3 – 10

4.9 Tài sản cố định thuê tài chính

Nguyên giá

Tài sản cố định thuê tài chính được phản ánh theo nguyên giá trừ đi khấu hao lũy kế.

Hợp đồng thuê tài sản được phân loại là thuê tài chính nếu theo các điều khoản của hợp đồng, Công ty đã nhận phần lớn rủi ro và lợi ích gắn liền với quyền sở hữu. Nguyên giá tài sản cố định thuê tài chính được ghi nhận bằng giá trị của tài sản thuê tại thời điểm khởi đầu thuê tài sản cộng với các chi phí trực tiếp phát sinh ban đầu liên quan đến hoạt động thuê tài chính. Giá trị của tài sản thuê tại thời điểm khởi đầu thuê tài sản là giá trị hợp lý của tài sản thuê. Trường hợp giá trị hợp lý cao hơn giá trị hiện tại của khoản thanh toán tiền thuê tối thiểu thì giá trị của tài sản thuê là giá trị hiện tại của khoản thanh toán tiền thuê tối thiểu.

Khấu hao

Chính sách khấu hao tài sản cố định thuê tài chính nhất quán với chính sách khấu hao tài sản cố định cùng loại của Công ty. Theo đó, tài sản thuê tài chính thực hiện khấu hao theo phương pháp đường thẳng dựa trên thời gian hữu dụng ước tính của tài sản. Thời gian khấu hao phù hợp với Thông tư số 45/2013/TT-BTC ngày 25/4/2013 của Bộ Tài chính. Trường hợp Công ty không chắc chắn sẽ có quyền sở hữu tài sản khi hết hạn hợp đồng thuê và thời gian thuê ngắn hơn thời gian hữu dụng ước tính của tài sản thuê, Công ty thực hiện khấu hao theo thời gian đi thuê.

Thời gian khấu hao tài sản cố định thuê tài chính tại Công ty cụ thể như sau:

Loại tài sản	Thời gian khấu hao (năm)
Nhà cửa, vật kiến trúc	15

THUYẾT MINH BÁO CÁO TÀI CHÍNH HỢP NHẤT (tiếp theo)

(Thuyết minh này là bộ phận hợp thành và cần được đọc đồng thời với Báo cáo tài chính hợp nhất)

4.10 Tài sản cố định vô hình

Nguyên giá

Tài sản cố định vô hình được phản ánh theo nguyên giá trừ đi khấu hao lũy kế.

Nguyên giá tài sản cố định vô hình là toàn bộ các chi phí mà Công ty phải bỏ ra để có được tài sản cố định vô hình tính đến thời điểm đưa tài sản đó vào trạng thái sẵn sàng sử dụng.

Quyền sử dụng đất

TSCĐ vô hình là quyền sử dụng đất bao gồm:

- Quyền sử dụng đất được nhà nước giao có thu tiền sử dụng đất hoặc nhận chuyển nhượng quyền sử dụng đất hợp pháp (bao gồm quyền sử dụng đất có thời hạn, quyền sử dụng đất không thời hạn);
 - Tiền thuê đất trả trước (đã trả cho cả thời gian thuê hoặc đã trả trước cho nhiều năm mà thời hạn thuê đất đã được trả tiền còn lại ít nhất là 05 năm) cho hợp đồng thuê đất trước ngày có hiệu lực của Luật Đất đai năm 2003 và được cơ quan có thẩm quyền cấp giấy chứng nhận quyền sử dụng đất.
- Nguyên giá quyền sử dụng đất bao gồm tất cả các chi phí có liên quan trực tiếp đến việc đưa đất vào trạng thái sẵn sàng sử dụng.

Khấu hao

Tài sản cố định vô hình là quyền sử dụng đất không có thời hạn thì không thực hiện khấu hao. Đối với quyền sử dụng đất có thời hạn thì thời gian trích khấu hao là thời gian được phép sử dụng đất của Công ty.

Tài sản cố định vô hình khác được khấu hao theo phương pháp đường thẳng dựa trên thời gian hữu dụng ước tính của tài sản. Thời gian khấu hao phù hợp với Thông tư số 45/2013/TT-BTC ngày 25/4/2013 của Bộ Tài chính.

Thời gian khấu hao tài sản cố định vô hình tại Công ty cụ thể như sau:

<u>Loại tài sản</u>	<u>Thời gian khấu hao (năm)</u>
Phần mềm máy tính	3 - 5

4.11 Thuê tài sản

Thuê hoạt động là việc thuê tài sản cố định mà phần lớn rủi ro và lợi ích gắn liền với quyền sở hữu tài sản thuộc về bên cho thuê. Khoản thanh toán tiền thuê dưới hình thức thuê hoạt động được hạch toán vào báo cáo kết quả hoạt động kinh doanh theo phương pháp đường thẳng dựa trên thời hạn thuê hoạt động.

4.12 Chi phí trả trước

Chi phí trả trước được phân loại thành chi phí trả trước ngắn hạn và chi phí trả trước dài hạn. Đây là các chi phí thực tế đã phát sinh nhưng có liên quan đến kết quả hoạt động sản xuất kinh doanh của nhiều thời kỳ. Căn cứ vào tính chất, mức độ chi phí, Công ty lựa chọn phương pháp và tiêu thức phân bổ phù hợp trong thời gian mà lợi ích kinh tế được dự kiến tạo ra.

THUYẾT MINH BÁO CÁO TÀI CHÍNH HỢP NHẤT (tiếp theo)

(Thuyết minh này là bộ phận hợp thành và cần được đọc đồng thời với Báo cáo tài chính hợp nhất)

4.13 Các khoản nợ phải trả

Các khoản nợ phải trả bao gồm: Phải trả người bán và phải trả khác.

- Phải trả người bán là các khoản phải trả mang tính chất thương mại, phát sinh từ các giao dịch có tính chất mua bán giữa nhà cung cấp và Công ty;
- Phải trả khác là các khoản phải trả không có tính chất thương mại, không liên quan đến giao dịch mua bán, nội bộ.

Các khoản nợ phải trả được ghi nhận theo giá gốc, được phân loại thành nợ phải trả ngắn hạn và dài hạn căn cứ theo kỳ hạn nợ còn lại tại ngày kết thúc niên độ kế toán.

Các khoản nợ phải trả được Công ty theo dõi chi tiết theo đối tượng, kỳ hạn gốc, kỳ hạn nợ còn lại và theo nguyên tệ.

4.14 Chi phí phải trả

Các khoản phải trả được ghi nhận cho số tiền phải trả trong tương lai liên quan đến hàng hóa và dịch vụ đã nhận được không phụ thuộc vào việc Công ty đã nhận được hóa đơn của nhà cung cấp hay chưa.

4.15 Vay và nợ phải trả thuê tài chính

Các khoản vay và nợ phải trả thuê tài chính được phản ánh theo giá gốc và được phân loại thành nợ ngắn hạn, dài hạn căn cứ theo kỳ hạn nợ còn lại tại ngày kết thúc niên độ kế toán.

Các khoản vay và nợ phải trả thuê tài chính được Công ty theo dõi chi tiết theo đối tượng, theo các khế ước vay, kỳ hạn gốc, kỳ hạn nợ còn lại và theo nguyên tệ.

Chi phí đi vay

Chi phí đi vay bao gồm lãi tiền vay và các chi phí khác phát sinh liên quan trực tiếp đến các khoản vay của Công ty. Chi phí đi vay được ghi nhận vào chi phí hoạt động trong kỳ phát sinh, trừ khi thỏa mãn điều kiện được vốn hoá theo quy định của Chuẩn mực kế toán “Chi phí đi vay”.

Chi phí đi vay liên quan đến khoản vay riêng biệt chỉ sử dụng cho mục đích đầu tư, xây dựng hoặc hình thành một tài sản cụ thể của Công ty thì được vốn hóa vào nguyên giá tài sản đó. Đối với các khoản vốn vay chung thì số chi phí đi vay có đủ điều kiện vốn hoá trong kỳ kế toán được xác định theo tỷ lệ vốn hoá đối với chi phí lũy kế bình quân gia quyền phát sinh cho việc đầu tư xây dựng hoặc sản xuất tài sản đó.

Việc vốn hóa chi phí đi vay sẽ tạm ngừng lại trong các giai đoạn mà quá trình đầu tư, xây dựng hoặc sản xuất tài sản dở dang bị gián đoạn, trừ khi sự gián đoạn đó là cần thiết. Thời điểm chấm dứt việc vốn hóa chi phí đi vay là khi các hoạt động chủ yếu cần thiết cho việc chuẩn bị đưa tài sản dở dang vào sử dụng hoặc bán đã hoàn thành.

4.16 Vốn chủ sở hữu

Vốn góp của chủ sở hữu

Vốn góp của chủ sở hữu phản ánh số vốn thực tế đã góp của các cổ đông.

Thặng dư vốn cổ phần

Thặng dư vốn cổ phần phản ánh số chênh lệch giữa giá phát hành với mệnh giá, chi phí trực tiếp liên quan đến phát hành cổ phiếu; Chênh lệch giữa giá tái phát hành với giá trị sổ sách, chi phí trực tiếp liên quan đến tái phát hành cổ phiếu quỹ; Cấu phần vốn của trái phiếu chuyển đổi khi đến hạn.

THUYẾT MINH BÁO CÁO TÀI CHÍNH HỢP NHẤT (tiếp theo)

(Thuyết minh này là bộ phận hợp thành và cần được đọc đồng thời với Báo cáo tài chính hợp nhất)

Cổ phiếu quỹ

Cổ phiếu quỹ là khoản tiền phải trả để mua lại cổ phiếu do Công ty đã phát hành và các chi phí liên quan trực tiếp đến giao dịch mua lại này.

Phân phối lợi nhuận

Lợi nhuận sau thuế thu nhập doanh nghiệp được trích lập các quỹ và chia cho cổ đông theo Điều lệ Công ty hoặc theo Quyết định của Đại hội đồng cổ đông.

Cổ tức trả cho cổ đông không vượt quá số lợi nhuận sau thuế chưa phân phối và có cân nhắc đến các khoản mục phi tiền tệ nằm trong lợi nhuận sau thuế chưa phân phối có thể ảnh hưởng đến luồng tiền và khả năng chi trả cổ tức.

4.17 Ghi nhận doanh thu và thu nhập khác

- Doanh thu bán hàng và cung cấp dịch vụ được ghi nhận khi có khả năng thu được các lợi ích kinh tế và có thể xác định được một cách chắc chắn, đồng thời thỏa mãn điều kiện sau:
 - ✓ Doanh thu bán hàng được ghi nhận khi những rủi ro đáng kể và quyền sở hữu về sản phẩm đã được chuyển giao cho người mua và không còn khả năng đáng kể nào làm thay đổi quyết định của hai bên về giá bán hoặc khả năng trả lại hàng;
 - ✓ Doanh thu cung cấp dịch vụ được ghi nhận khi đã hoàn thành dịch vụ. Trường hợp dịch vụ được thực hiện trong nhiều kỳ kế toán thì việc xác định doanh thu trong từng kỳ được thực hiện căn cứ vào tỷ lệ hoàn thành dịch vụ tại ngày kết thúc kỳ kế toán.
- Doanh thu hoạt động tài chính được ghi nhận khi doanh thu được xác định tương đối chắc chắn và có khả năng thu được lợi ích kinh tế từ giao dịch đó.
 - ✓ Tiền lãi được ghi nhận trên cơ sở thời gian và lãi suất thực tế;
 - ✓ Cổ tức và lợi nhuận được chia được ghi nhận khi Công ty được quyền nhận cổ tức hoặc lợi nhuận từ việc góp vốn. Cổ tức bằng cổ phiếu không được ghi nhận là doanh thu tài chính. Cổ tức nhận được liên quan đến giai đoạn trước đầu tư được hạch toán giảm giá trị khoản đầu tư.
- Thu nhập khác là các khoản thu nhập ngoài hoạt động sản xuất, kinh doanh của Công ty, được ghi nhận khi có thể xác định được một cách tương đối chắc chắn và có khả năng thu được các lợi ích kinh tế.

4.18 Các khoản giảm trừ doanh thu

Các khoản giảm trừ doanh thu bao gồm chiết khấu thương mại, giảm giá hàng bán và hàng bán bị trả lại.

Trường hợp doanh thu đã ghi nhận kỳ trước nhưng sau ngày kết thúc kỳ kế toán mới phát sinh các khoản giảm trừ doanh thu tương ứng thì được ghi giảm doanh thu theo nguyên tắc sau:

- Nếu phát sinh trước thời điểm phát hành báo cáo tài chính thì điều chỉnh giảm doanh thu của kỳ lập báo cáo;
- Nếu phát sinh sau thời điểm phát hành báo cáo tài chính thì hạch toán giảm doanh thu của kỳ sau.

4.19 Giá vốn hàng bán

Giá vốn của sản phẩm, hàng hóa và dịch vụ tiêu thụ được ghi nhận đúng kỳ, theo nguyên tắc phù hợp với doanh thu và nguyên tắc thận trọng.

THUYẾT MINH BÁO CÁO TÀI CHÍNH HỢP NHẤT (tiếp theo)

(Thuyết minh này là bộ phận hợp thành và cần được đọc đồng thời với Báo cáo tài chính hợp nhất)

Các khoản chi phí vượt trên mức bình thường của hàng tồn kho và dịch vụ cung cấp được ghi nhận ngay vào giá vốn hàng bán trong kỳ, không tính vào giá thành sản phẩm, dịch vụ.

4.20 Chi phí tài chính

Chi phí tài chính phản ánh các khoản chi phí hoặc các khoản lỗ liên quan đến các hoạt động đầu tư tài chính: Chi phí lãi vay, khoản lỗ phát sinh khi bán ngoại tệ và lỗ tỷ giá hối đoái.

4.21 Chi phí bán hàng, chi phí quản lý doanh nghiệp

Chi phí bán hàng phản ánh các chi phí thực tế phát sinh trong quá trình bán sản phẩm, hàng hoá, cung cấp dịch vụ.

Chi phí quản lý doanh nghiệp phản ánh các chi phí thực tế phát sinh liên quan đến quản lý chung của doanh nghiệp.

4.22 Thuế thu nhập doanh nghiệp

Chi phí thuế thu nhập doanh nghiệp bao gồm thuế thu nhập hiện hành và thuế thu nhập hoãn lại.

Thuế thu nhập hiện hành là khoản thuế được tính dựa trên thu nhập chịu thuế trong kỳ với thuế suất có hiệu lực tại ngày kết thúc niên độ kế toán. Thu nhập chịu thuế chênh lệch so với lợi nhuận kế toán là do điều chỉnh các khoản chênh lệch tạm thời giữa thuế và kế toán cũng như điều chỉnh các khoản thu nhập và chi phí không phải chịu thuế hay không được khấu trừ.

Thuế TNDN hoãn lại được xác định cho các khoản chênh lệch tạm thời tại ngày kết thúc niên độ kế toán giữa cơ sở tính thuế thu nhập của các tài sản và nợ phải trả và giá trị ghi sổ của chúng cho mục đích báo cáo tài chính. Thuế thu nhập hoãn lại được ghi nhận cho tất cả các khoản chênh lệch tạm thời ngoại trừ các khoản chênh lệch tạm thời phát sinh từ ghi nhận ban đầu của một tài sản hay nợ phải trả của một giao dịch mà giao dịch này không có ảnh hưởng đến lợi nhuận kế toán hoặc lợi nhuận/lỗ tính thuế tại thời điểm phát sinh giao dịch.

Thuế TNDN hoãn lại phải trả được ghi nhận cho tất cả các khoản chênh lệch tạm thời chịu thuế còn tài sản thuế thu nhập hoãn lại chỉ được ghi nhận khi chắc chắn trong tương lai sẽ có lợi nhuận tính thuế để sử dụng những chênh lệch tạm thời được khấu trừ, các khoản lỗ tính thuế và ưu đãi thuế chưa sử dụng. Giá trị ghi sổ của tài sản thuế TNDN hoãn lại được xem xét lại vào ngày kết thúc kỳ kế toán sao cho đảm bảo chắc chắn có đủ lợi nhuận tính thuế cho phép lợi ích của một phần hoặc toàn bộ tài sản thuế thu nhập hoãn lại được sử dụng. Các tài sản thuế TNDN hoãn lại chưa được ghi nhận trước đây được xem xét lại vào ngày kết thúc kỳ kế toán và được ghi nhận khi chắc chắn có đủ lợi nhuận tính thuế để có thể sử dụng các tài sản thuế TNDN hoãn lại chưa ghi nhận này.

Giá trị của thuế thu nhập hoãn lại được tính theo thuế suất dự tính sẽ áp dụng cho năm tài sản được thu hồi hay nợ phải trả được thanh toán dựa trên các mức thuế suất đã ban hành hoặc xem như có hiệu lực tại ngày kết thúc niên độ kế toán.

Tài sản thuế thu nhập hoãn lại và thuế thu nhập hoãn lại phải trả được bù trừ nếu khoản chênh lệch tạm thời chịu thuế và chênh lệch tạm thời được khấu trừ liên quan đến cùng một đối tượng nộp thuế và được quyết toán với cùng một cơ quan thuế.

14/12/2022

THUYẾT MINH BÁO CÁO TÀI CHÍNH HỢP NHẤT (tiếp theo)

(Thuyết minh này là bộ phận hợp thành và cần được đọc đồng thời với Báo cáo tài chính hợp nhất)

4.23 Công cụ tài chính

Ghi nhận ban đầu

Tài sản tài chính

Tại ngày ghi nhận ban đầu, tài sản tài chính được ghi nhận theo giá gốc cộng các chi phí giao dịch có liên quan trực tiếp đến việc mua sắm tài sản tài chính đó. Tài sản tài chính của Công ty bao gồm: Tiền mặt, tiền gửi ngắn hạn, các khoản phải thu khách hàng, phải thu khác và các khoản đầu tư tài chính.

Nợ phải trả tài chính

Tại ngày ghi nhận ban đầu, nợ phải trả tài chính được ghi nhận theo giá gốc cộng các chi phí giao dịch có liên quan trực tiếp đến việc phát hành nợ phải trả tài chính đó. Nợ phải trả tài chính của Công ty bao gồm các khoản vay, phải trả người bán, chi phí phải trả và phải trả khác.

Đánh giá lại sau lần ghi nhận ban đầu

Hiện tại, chưa có quy định về đánh giá lại công cụ tài chính sau ghi nhận ban đầu.

4.24 Thuế suất và các lệ phí nộp Ngân sách mà Công ty đang áp dụng

- Thuế GTGT:
 - ✓ Thuế suất 0%: Áp dụng cho hoạt động dệt may xuất khẩu;
 - ✓ Thuế suất 10%: Áp dụng đối với các hoạt động bán hàng dệt may trong nước, bán hàng hóa và cung cấp các dịch vụ khác. Giai đoạn từ ngày 01/2/2022 đến 31/12/2022, Công ty áp dụng thuế suất 8% theo Nghị định số 15/2022/NĐ-CP của Chính phủ.
- Thuế thu nhập doanh nghiệp:
 - ✓ Thu nhập tại Nhà máy May Phù Mỹ: Phần thu nhập tăng thêm do đầu tư mở rộng được hưởng ưu đãi thuế TNDN theo diện đầu tư mở rộng (ưu đãi miễn giảm thuế theo địa bàn). Huyện Phù Mỹ thuộc địa bàn kinh tế - xã hội đặc biệt khó khăn, do đó được miễn Thuế thu nhập doanh nghiệp trong bốn năm, giảm 50% số thuế phải nộp trong chín năm tiếp theo. Việc đầu tư mở rộng hoàn thành đưa vào sử dụng tháng 9/2016 và vì năm 2016 thời gian hoạt động dưới 3 tháng nên Công ty đăng ký tính ưu đãi về miễn giảm thuế từ năm 2017. Theo đó, thu nhập của Nhà máy sẽ được miễn thuế 4 năm (từ năm 2017 đến năm 2020) và giảm 50% trong 9 năm (từ năm 2021 đến năm 2029). Ưu đãi trên áp dụng theo quy định tại Thông tư số 96/2015/TT-BTC ngày 22 tháng 06 năm 2015 của Bộ Tài chính.
 - ✓ Thu nhập của Nhà máy may Nghĩa Hành: Dự án áp dụng mức thuế suất 17% trong thời hạn 10 năm kể từ năm 2020; được miễn thuế thu nhập doanh nghiệp trong 2 năm kể từ khi có thu nhập chịu thuế và giảm 50% số thuế thu nhập doanh nghiệp phải nộp trong 4 năm tiếp theo. Hiện nay, Dự án chưa phát sinh thu nhập chịu thuế. Công ty tự xác định ưu đãi thuế của Dự án (ưu đãi miễn giảm thuế theo địa bàn có điều kiện kinh tế xã hội khó khăn) theo điểm a khoản 4 Điều 19 Thông tư số 78/2014/TT-BTC ngày 18/06/2014 và Điều 6 Thông tư số 151/2014/TT-BTC ngày 10/10/2014 của Bộ trưởng Bộ Tài chính.
 - ✓ Thu nhập từ các hoạt động khác: Áp dụng mức thuế suất là 20%.
- Các loại thuế khác và lệ phí nộp theo quy định hiện hành.

THUYẾT MINH BÁO CÁO TÀI CHÍNH HỢP NHẤT (tiếp theo)

(Thuyết minh này là bộ phận hợp thành và cần được đọc đồng thời với Báo cáo tài chính hợp nhất)

4.25 Các bên liên quan

Các bên được coi là liên quan nếu một bên có khả năng (trực tiếp hoặc gián tiếp) kiểm soát hoặc có ảnh hưởng đáng kể đối với bên kia trong việc ra quyết định về các chính sách tài chính và hoạt động.

Đơn vị tính: VND

5. Tiền và các khoản tương đương tiền

	31/12/2022	01/01/2022
Tiền mặt	85.996.000	31.055.500
Tiền gửi ngân hàng không kỳ hạn	22.300.924.310	14.781.627.349
Tiền gửi ngân hàng kỳ hạn 1 tháng	5.000.000.000	-
Cộng	27.386.920.310	14.812.682.849

6. Đầu tư nắm giữ đến ngày đáo hạn

	31/12/2022		01/01/2022	
	Giá gốc	Giá trị ghi sổ	Giá gốc	Giá trị ghi sổ
Tiền gửi có kỳ hạn 6 tháng	-	-	20.000.000.000	20.000.000.000
Cộng	-	-	20.000.000.000	20.000.000.000

7. Phải thu ngắn hạn của khách hàng

	31/12/2022	01/01/2022
Supreme International LLC (*)	39.393.630.531	41.964.711.752
Chori	4.167.589.622	4.783.450.763
Fishman and Tobin Inc (F & T Apparel, LLC)	87.623.654.570	12.771.576.723
Sun-S	12.948.313.680	3.712.794.345
Công ty TNHH Quảng Việt Tiền Giang	2.420.386.327	3.512.875.083
Tổng Công ty may Nhà Bè - Công ty cổ phần	442.599.446	1.412.456.166
Công ty CP Thương mại Nhà Bè	2.041.758.756	494.293.900
Các đối tượng khác	9.767.024.543	16.042.133.632
Cộng	158.804.957.475	84.694.292.364

(*) Hầu hết nợ phải thu này đang được thế chấp cho khoản vay ngắn hạn tại Ngân hàng TMCP Đông Nam Á- Chi nhánh Đà Nẵng, Ngân hàng TMCP Quân đội - Chi nhánh Đà Nẵng, Ngân hàng TMCP Ngoại thương - Chi nhánh Đà Nẵng.

THUYẾT MINH BÁO CÁO TÀI CHÍNH HỢP NHẤT (tiếp theo)

(Thuyết minh này là bộ phận hợp thành và cần được đọc đồng thời với Báo cáo tài chính hợp nhất)

8. Trả trước cho người bán ngắn hạn

	31/12/2022	01/01/2022
Công ty CP May Vinatex Đức Phổ	11.000.000.000	12.500.000.000
Các đối tượng khác	1.609.558.021	2.587.540.209
Cộng	12.609.558.021	15.087.540.209

9. Phải thu khác

a. Phải thu ngắn hạn khác

	31/12/2022		01/01/2022	
	Giá trị	Dự phòng	Giá trị	Dự phòng
Lãi dự thu	12.328.767	-	263.986.301	-
Tạm ứng	280.240.628	-	228.084.312	-
Phải thu đền bù bảo hiểm	1.725.611.331	-	-	-
Bùi Mạnh Hùng	167.124.536	167.124.536	167.124.536	167.124.536
BHXX Huyện Phù Mỹ	435.575.886	-	358.914.162	-
BHXX Tỉnh Quảng Ngãi	198.477.883	-	172.289.265	-
Sở Kế hoạch và Đầu tư tỉnh Bình Định	-	-	573.100.000	-
Phải thu khác	781.315.104	41.223.464	570.671.718	34.874.714
Cộng	3.600.674.135	208.348.000	2.334.170.294	201.999.250

b. Phải thu dài hạn khác

	31/12/2022		01/01/2022	
	Giá trị	Dự phòng	Giá trị	Dự phòng
Sở Kế hoạch và Đầu tư tỉnh Bình Định	573.100.000	-	-	-
Ký cược, ký quỹ	1.330.858.000	-	1.330.858.000	-
Cộng	1.903.958.000	-	1.330.858.000	-

10. Dự phòng phải thu ngắn hạn khó đòi

	31/12/2022	01/01/2022
Dự phòng các khoản phải thu quá hạn thanh toán: - Từ 3 năm trở lên	3.195.835.565	3.195.835.565
Cộng	3.195.835.565	3.195.835.565

THUYẾT MINH BÁO CÁO TÀI CHÍNH HỢP NHẤT (tiếp theo)

(Thuyết minh này là bộ phận hợp thành và cần được đọc đồng thời với Báo cáo tài chính hợp nhất)

11. Hàng tồn kho

	31/12/2022		01/01/2022	
	Giá gốc	Dự phòng	Giá gốc	Dự phòng
Hàng mua đang đi trên đường	3.611.666.732	-	1.549.283.231	-
Nguyên liệu, vật liệu	18.948.930.358	-	21.262.385.705	-
Công cụ, dụng cụ	13.163.296	13.163.296	123.812.334	13.163.296
Chi phí SX, KD dở dang	66.667.228.401	-	34.368.608.665	-
Thành phẩm	35.816.215.118	302.387.764	31.407.212.668	397.327.634
Hàng gửi bán	13.623.543.028	-	5.835.922.809	-
Cộng	138.680.746.933	315.551.060	94.547.225.412	410.490.930

- Giá trị hàng tồn kho ứ đọng, kém phẩm chất khó/chậm tiêu thụ tại thời điểm 31/12/2022 là 249.463.053 đồng. Hiện nay, Công ty đang có kế hoạch giảm giá bán để thanh lý đối với các mặt hàng này.
- Giá trị hàng tồn kho luân chuyển dùng để thế chấp, cầm cố đảm bảo các khoản nợ tại thời điểm 31/12/2022 khoảng 85 tỷ đồng.

12. Chi phí trả trước

a. Ngắn hạn

	31/12/2022	01/01/2022
Chi phí công cụ dụng cụ chờ phân bổ	144.844.589	92.913.239
Tiền bảo hiểm	643.600.977	420.941.427
Tiền thuê đất	-	12.452.860
Chi phí sửa chữa	96.196.439	9.204.667
Chi phí trả trước ngắn hạn khác	785.585.276	418.486.562
Cộng	1.670.227.281	953.998.755

b. Dài hạn

	31/12/2022	01/01/2022
Chi phí công cụ dụng cụ chờ phân bổ	1.848.790.904	777.468.433
Chi phí sửa chữa	1.236.551.494	114.295.851
Tiền bảo vệ và phát triển đất trồng lúa	410.644.867	-
Chi phí đào tạo nhân viên	554.167.245	1.108.334.491
Chi phí trả trước dài hạn khác	148.221.190	160.772.585
Cộng	4.198.375.700	2.160.871.360

THUYẾT MINH BÁO CÁO TÀI CHÍNH HỢP NHẤT (tiếp theo)

(Thuyết minh này là bộ phận hợp thành và cần được đọc đồng thời với Báo cáo tài chính hợp nhất)

13. Tài sản cố định hữu hình

	Nhà cửa, vật kiến trúc	Máy móc thiết bị	P.tiện vận tải truyền dẫn	Thiết bị, dụng cụ quản lý	Cộng
Nguyên giá					
Số đầu năm	137.218.954.637	130.977.638.990	26.913.354.293	3.529.818.584	298.639.766.504
Phân loại lại	(368.500.000)	368.500.000	-	-	-
Tăng trong năm	761.512.000	7.167.921.200	1.154.900.000	246.910.000	9.331.243.200
Giảm trong năm	-	10.143.101.261	-	450.622.977	10.593.724.238
Số cuối năm	137.611.966.637	128.370.958.929	28.068.254.293	3.326.105.607	297.377.285.466
Khấu hao					
Số đầu năm	54.232.247.303	101.317.507.384	7.091.943.517	3.246.115.472	165.887.813.676
Phân loại lại	(368.500.000)	368.500.000	-	-	-
Khấu hao trong năm	5.952.845.349	8.920.138.371	2.100.830.020	170.371.572	17.144.185.312
Giảm trong năm	-	10.143.101.261	-	450.622.977	10.593.724.238
Số cuối năm	59.816.592.652	100.463.044.494	9.192.773.537	2.965.864.067	172.438.274.750
Giá trị còn lại					
Số đầu năm	82.986.707.334	29.660.131.606	19.821.410.776	283.703.112	132.751.952.828
Số cuối năm	77.795.373.985	27.907.914.435	18.875.480.756	360.241.540	124.939.010.716

- Giá trị còn lại của TSCĐ hữu hình đã thế chấp, cầm cố đảm bảo nợ vay tại ngày 31/12/2022 là 93.315.774.779 đồng.
- Nguyên giá TSCĐ hữu hình đã khấu hao hết nhưng vẫn còn sử dụng tại ngày 31/12/2022 là 94.369.218.377 đồng.

14. Tài sản cố định thuê tài chính

	Nhà cửa, vật kiến trúc	Cộng
Nguyên giá		
Số đầu năm	2.982.284.000	2.982.284.000
Thuê tài chính trong năm	-	-
Giảm trong năm	-	-
Số cuối năm	2.982.284.000	2.982.284.000
Khấu hao		
Số đầu năm	2.186.976.000	2.186.976.000
Khấu hao trong năm	198.816.000	198.816.000
Giảm trong năm	-	-
Số cuối năm	2.385.792.000	2.385.792.000
Giá trị còn lại		
Số đầu năm	795.308.000	795.308.000
Số cuối năm	596.492.000	596.492.000

THUYẾT MINH BÁO CÁO TÀI CHÍNH HỢP NHẤT (tiếp theo)

(Thuyết minh này là bộ phận hợp thành và cần được đọc đồng thời với Báo cáo tài chính hợp nhất)

15. Tài sản cố định vô hình

	Quyền sử dụng đất	Phần mềm máy tính	Cộng
Nguyên giá			
Số đầu năm	7.979.882.783	1.262.169.695	9.242.052.478
Mua trong năm	-	243.950.000	243.950.000
Giảm trong năm	-	-	-
Số cuối năm	7.979.882.783	1.506.119.695	9.486.002.478
Khấu hao			
Số đầu năm	-	801.058.588	801.058.588
Khấu hao trong năm	-	232.761.120	232.761.120
Giảm trong năm	-	-	-
Số cuối năm	-	1.033.819.708	1.033.819.708
Giá trị còn lại			
Số đầu năm	7.979.882.783	461.111.107	8.440.993.890
Số cuối năm	7.979.882.783	472.299.987	8.452.182.770

- Giá trị còn lại của TSCĐ vô hình đã thế chấp, cầm cố đảm bảo nợ vay tại ngày 31/12/2022 là 4.605.839.847 đồng
- Nguyên giá TSCĐ vô hình đã khấu hao hết nhưng vẫn còn sử dụng tại ngày 31/12/2022 là 532.169.695 đồng.

16. Chi phí xây dựng cơ bản dở dang

	31/12/2022	01/01/2022
Nhà máy May Nghĩa Hành	-	22.491.261
Trung tâm Thương mại Dệt may 81 Thái Phiên	2.278.318.104	2.240.724.704
Đầu tư cải tạo mở rộng qui mô SX tại NM May Phù Mỹ	143.453.933	72.661.451
Chi phí thiết kế thi công PCCC Phù Mỹ	27.272.727	27.272.727
Cộng	2.449.044.764	2.363.150.143

7/1/2023

THUYẾT MINH BÁO CÁO TÀI CHÍNH HỢP NHẤT (tiếp theo)
(Thuyết minh này là bộ phận hợp thành và cần được đọc đồng thời với Báo cáo tài chính hợp nhất)

17. Đầu tư tài chính dài hạn

a. Đầu tư vào Công ty liên doanh, liên kết

	31/12/2022		01/01/2022	
	Tỷ lệ vốn	Số lượng cổ phiếu	Giá trị khoản đầu tư theo phương pháp vốn chủ sở hữu	Giá trị khoản đầu tư theo phương pháp vốn chủ sở hữu
Công ty CP May Vinatex Đức Phổ	24,00%	600.000	2.776.610.100	1.095.343.332
Công ty TNHH Giải tây Nhà Bè	31,00%		-	-
Cộng			2.776.610.100	1.095.343.332

b. Đầu tư góp vốn vào đơn vị khác

	31/12/2022		01/01/2022		
	Số lượng cổ phiếu	Giá gốc	Dự phòng	Giá gốc	Dự phòng
Tổng Công ty CP Dệt may Nam Định (NDDT) (i)	30.000	303.000.000	20.692.817	303.000.000	-
Cộng		303.000.000	20.692.817	303.000.000	0

(i) Giá trị hợp lý của cổ phiếu NDDT được xác định theo giá tham chiếu bình quân trong 30 ngày giao dịch liền kề gần nhất trước thời điểm lập báo cáo tài chính năm 2022.

THUYẾT MINH BÁO CÁO TÀI CHÍNH HỢP NHẤT (tiếp theo)

(Thuyết minh này là bộ phận hợp thành và cần được đọc đồng thời với Báo cáo tài chính hợp nhất)

18. Phải trả người bán ngắn hạn

	31/12/2022	01/01/2022
Hangzhou Specialty Textile Trading Co.,ltd	9.377.251.494	5.060.475
Công ty CP Thiết bị Âu Á	5.720.347.576	1.294.992.000
Công ty CP Máy Phù Cát	649.697.654	1.249.697.654
Decent Point Ltd	8.575.436.649	1.412.125.205
Công ty CP Xây dựng & Thương mại 591	830.954.136	3.355.230.428
Các đối tượng khác	33.908.371.067	26.590.584.773
Cộng	59.062.058.576	33.907.690.535

19. Người mua trả tiền trước ngắn hạn

	31/12/2022	01/01/2022
Motives International (Hong Kong) Limited	1.332.451.210	-
Logo TT DWC LLC Dubai	147.888.627	147.888.627
Motives (Far East) Limited	265.349.265	265.349.265
Công ty TNHH Prominent (Việt Nam)	-	12.860.000
Các đối tượng khác	275.779.889	196.629.757
Cộng	2.021.468.991	622.727.649

20. Thuế và các khoản phải nộp, phải thu Nhà nước

	Số đầu năm		Số phải nộp trong năm	Số thực nộp trong năm	Số cuối năm	
	Phải thu	Phải nộp			Phải thu	Phải nộp
Thuế GTGT	-	6.848.385.540	7.381.625.127	3.067.988.369	-	11.162.022.298
Thuế xuất nhập khẩu	54.043.104	-	68.319.704	64.499.704	50.223.104	-
Thuế Thu nhập doanh nghiệp	-	248.639.750	3.486.763.689	423.061.075	-	3.312.342.364
Thuế thu nhập cá nhân	-	71.987.331	1.098.683.298	881.809.960	-	288.860.669
Thuế nhà đất, tiền thuê đất	-	-	1.162.416.051	1.162.416.051	-	-
Các loại thuế khác	-	-	145.435.036	145.435.036	-	-
Cộng	54.043.104	7.169.012.621	13.343.242.905	5.745.210.195	50.223.104	14.763.225.331

Các báo cáo thuế của Công ty sẽ chịu sự kiểm tra của Cơ quan thuế, số thuế được trình bày trên các báo cáo tài chính này có thể thay đổi theo quyết định của Cơ quan thuế.

THUYẾT MINH BÁO CÁO TÀI CHÍNH HỢP NHẤT (tiếp theo)

(Thuyết minh này là bộ phận hợp thành và cần được đọc đồng thời với Báo cáo tài chính hợp nhất)

21. Chi phí phải trả ngắn hạn

	31/12/2022	01/01/2022
Trích trước chi phí lãi vay	165.876.465	168.877.953
Phí thanh toán quốc tế	1.046.354.728	129.740.827
Chi phí làm hàng Supreme	-	4.789.204.853
Chi phí thuê gia công ngoài	2.720.315.400	-
Các khoản trích trước khác	593.653.037	498.043.877
Cộng	4.526.199.630	5.585.867.510

22. Phải trả khác

a. Ngắn hạn

	31/12/2022	01/01/2022
Kinh phí công đoàn	4.822.242.858	4.324.573.257
Bảo hiểm xã hội, y tế, bảo hiểm thất nghiệp	10.762.179.185	1.728.259.728
Cổ tức, lợi nhuận phải trả	1.045.716.167	1.036.136.167
Phải trả khác	2.884.677.559	1.119.822.447
- Tập đoàn Dệt may Việt Nam	-	5.000.000
- Thu lao HĐQT và BKS	366.990.833	526.590.833
- Tiền chờ tăng vốn điều lệ	1.490.000.000	-
- Các khoản phải trả khác	1.027.686.726	588.231.614
Cộng	19.514.815.769	8.208.791.599

b. Dài hạn

	31/12/2022	01/01/2022
Nhận ký quỹ, ký cược dài hạn	10.000.000	10.000.000
Cộng	10.000.000	10.000.000

THUYẾT MINH BÁO CÁO TÀI CHÍNH HỢP NHẤT (tiếp theo)

(Thuyết minh này là bộ phận hợp thành và cần được đọc đồng thời với Báo cáo tài chính hợp nhất)

22. Vay và nợ thuê tài chính

a. Vay và nợ thuê tài chính ngắn hạn

	Đầu năm		Tăng trong năm		Giảm trong năm		Cuối năm	
Vay ngắn hạn	149.658.580.335	510.577.334.045	492.211.783.458	168.024.130.922				
- Ngân hàng TMCP Quân đội - Chi nhánh Đà Nẵng	71.043.160.948	249.722.300.496	247.062.345.440	73.703.116.004				
- Ngân hàng TMCP Ngoại thương - Chi nhánh Đà Nẵng	13.127.449.253	50.602.487.524	43.900.041.298	19.829.895.479				
- Ngân hàng TMCP Đông Nam Á - Chi nhánh Đà Nẵng	43.088.797.814	147.959.538.730	126.485.757.160	64.562.579.384				
- Ngân hàng TMCP Kỹ thương - Chi nhánh Đà Nẵng	8.018.860.749	30.172.414.293	38.191.275.042	-				
- Ngân hàng TMCP Công thương - CN Đà Nẵng	9.874.198.071	29.911.974.540	29.857.632.556	9.928.540.055				
- CN Ngân Hàng Chính sách xã hội TP Đà Nẵng	4.506.113.500	2.208.618.462	6.714.731.962	-				
Vay dài hạn đến hạn trả	6.998.865.498	15.686.270.006	9.390.449.007	13.294.686.497				
- Ngân hàng TMCP Quân đội - Chi nhánh Đà Nẵng	1.179.484.123	3.896.060.766	2.687.141.192	2.388.403.697				
- Ngân hàng TMCP Công thương - Chi nhánh Đà Nẵng	5.819.381.375	11.790.209.240	6.703.307.815	10.906.282.800				
Nợ thuê tài chính đến hạn	198.816.000	-	-	198.816.000				
- Ủy ban Nhân dân Huyện Phú Mỹ	198.816.000	-	-	198.816.000				
Cộng	156.856.261.833	526.263.604.051	501.602.232.465	181.517.633.419				

THUYẾT MINH BẢO CÁO TÀI CHÍNH HỢP NHẤT (tiếp theo)
(Thuyết minh này là bộ phận hợp thành và cần được đọc đồng thời với Báo cáo tài chính hợp nhất)

b. Vay và nợ thuê tài chính dài hạn

	Dầu năm	Tăng trong năm	Giảm trong năm	Cuối năm
Vay dài hạn	58.378.112.990	3.118.408.871	9.390.449.007	52.106.072.854
- Ngân hàng TMCP Quân đội - Chi nhánh Đà Nẵng (a)	4.540.308.877	3.043.526.136	2.687.141.192	4.896.693.821
- Ngân hàng TMCP Công thương - Chi nhánh Đà Nẵng (b)	53.837.804.113	74.882.735	6.703.307.815	47.209.379.033
Nợ thuê tài chính	2.187.020.000	-	-	2.187.020.000
- Ủy ban Nhân dân Huyện Phú Mỹ (c)	2.187.020.000	-	-	2.187.020.000
Cộng	60.565.132.990	3.118.408.871	9.390.449.007	54.293.092.854
Trong đó:				
- Vay dài hạn đến hạn trả trong vòng 1 năm	6.998.865.498			13.294.686.497
- Nợ thuê tài chính đến hạn	198.816.000			198.816.000
Vay và nợ thuê tài chính dài hạn	53.367.451.492			40.799.590.357

THUYẾT MINH BÁO CÁO TÀI CHÍNH HỢP NHẤT (tiếp theo)

(Thuyết minh này là bộ phận hợp thành và cần được đọc đồng thời với Báo cáo tài chính hợp nhất)

Tại thời điểm 31/12/2022, Công ty đã ký các hợp đồng vay sau:

a) Vay Ngân hàng TMCP Quân đội – Chi nhánh tại Đà Nẵng theo các hợp đồng vay:

- Hợp đồng tín dụng số 35222.18.301.50297.TD ngày 02/10/2018 để mua xe Toyota Innova Venturer GS, TGN 140L-MUTMKU. Thời hạn vay là 60 tháng tính từ ngày giải ngân món vay đầu tiên. Lãi suất cho vay áp dụng theo từng thời kỳ và được ghi trên từng khế ước nhận nợ. Hợp đồng vay được thế chấp bằng ô tô con theo Giấy chứng nhận đăng ký xe ô tô số 061739 biển kiểm soát 43A-385.77.
- Hợp đồng tín dụng số 42347.18.301.50297.TD ngày 23/11/2018 để mua xe Toyota Land Cruiser Prado VX TRJ150L-GKTEK. Thời hạn vay là 60 tháng tính từ ngày giải ngân món vay đầu tiên. Lãi suất cho vay áp dụng theo từng thời kỳ và được ghi trên từng khế ước nhận nợ. Hợp đồng vay được thế chấp bằng ô tô con theo Giấy chứng nhận đăng ký xe ô tô số 064743 biển kiểm soát 43A-402.35.
- Hợp đồng tín dụng số 16582.19.301.50297.TD ngày 22/08/2019 để đầu tư máy móc thiết bị ngành may phục vụ hoạt động sản xuất kinh doanh. Thời hạn cho vay đối với các máy móc thiết bị có giá trị < 30.000.000 VND: tối đa 24 tháng kể từ ngày tiếp theo ngày giải ngân; đối với các máy móc thiết bị còn lại thời hạn tối đa: 48 tháng; Thời hạn cho vay cụ thể sẽ được quy định cụ thể trong từng văn bản nhận nợ. Lãi suất cho vay áp dụng theo từng thời kỳ và được ghi trên từng văn bản nhận nợ. Hợp đồng vay được thế chấp bất động sản tại thửa đất số 111, tờ bản đồ số 7, địa chỉ: 81 Thái Phiên, Phường Phước Ninh, Quận Hải Châu, Thành phố Đà Nẵng; hàng tồn kho; khoản phải thu từ các đối tác; động sản: 1 máy kiểm vải có xả khổ 1,8m theo Hợp đồng kinh tế số 01-2019/MG-VNTĐN ngày 26/03/2019, hóa đơn VAT số 0000196 ngày 28/03/2019 do Công ty TNHH Cơ khí Minh Giang xuất cho Công ty.
- Hợp đồng tín dụng số 6715.21.301.50297.TD ngày 23/04/2021 để mua máy móc thiết bị ngành may phục vụ hoạt động sản xuất kinh doanh. Thời hạn cho vay đối với các máy móc thiết bị có giá trị < 30.000.000 VND: tối đa 24 tháng kể từ ngày tiếp theo ngày giải ngân; đối với các máy móc thiết bị còn lại thời hạn tối đa: 48 tháng; Thời hạn cho vay cụ thể sẽ được quy định cụ thể trong từng văn bản nhận nợ. Lãi suất cho vay áp dụng theo từng thời kỳ và được ghi trên từng văn bản nhận nợ. Hợp đồng vay được thế chấp bất động sản tại thửa đất số 111, tờ bản đồ số 7, địa chỉ: 81 Thái Phiên, Phường Phước Ninh, Quận Hải Châu, Thành phố Đà Nẵng; công trình xây dựng trên đất là nhà xưởng giai đoạn II tại thị trấn Phú Mỹ, Huyện Phú Mỹ theo Hợp đồng thuê đất số 78-2005/HĐ_TĐ ngày 22/05/2005 giữa UBND tỉnh Bình Định và Công ty Sản xuất XNK dệt may Đà Nẵng và toàn bộ máy móc thiết bị hình thành từ vốn vay.
- Hợp đồng tín dụng số 34498.22.301.50297.TD ngày 04/10/2022 để mua máy móc thiết bị ngành may phục vụ hoạt động sản xuất kinh doanh. Thời hạn cho vay đối với các máy móc thiết bị có giá trị < 30.000.000 VND: tối đa 24 tháng kể từ ngày tiếp theo ngày giải ngân; đối với các máy móc thiết bị còn lại thời hạn tối đa: 48 tháng; Thời hạn cho vay cụ thể sẽ được quy định cụ thể trong từng văn bản nhận nợ. Lãi suất cho vay áp dụng theo từng thời kỳ và được ghi trên từng văn bản nhận nợ. Hợp đồng vay được thế chấp bất động sản tại thửa đất số 111, tờ bản đồ số 7, địa chỉ: 81 Thái Phiên, Phường Phước Ninh, Quận Hải Châu, Thành phố Đà Nẵng; hàng tồn kho; công trình xây dựng trên đất là nhà xưởng giai đoạn II tại thị trấn Phú Mỹ, Huyện Phú Mỹ theo Hợp đồng thuê đất số 78-2005/HĐ_TĐ ngày 22/05/2005 giữa UBND tỉnh Bình Định và Công ty Sản xuất XNK dệt may Đà Nẵng và toàn bộ máy móc thiết bị hình thành từ vốn vay.

b) Vay Ngân hàng TMCP Công thương Việt Nam – Chi nhánh tại Đà Nẵng theo 2 hợp đồng sau:

- Hợp đồng tín dụng số 01/2017-HĐCVDADT/NHCT480-VINATEX DA NANG ngày 29/06/2017 để Đầu tư mở rộng Nhà máy may Dung Quất. Thời hạn vay của hợp đồng là 84 tháng tính từ ngày giải ngân. Lãi suất cho vay áp dụng theo từng thời kỳ. Hợp đồng vay được thế chấp bằng Quyền sử dụng đất và tài sản gắn liền với đất hình thành từ vốn vay.
- Hợp đồng tín dụng số 01/2019- HĐCVDAT/NHCT480 ngày 17/06/2019 và Văn bản sửa đổi bổ sung số 03/2021 ngày 16/04/2021 với thời hạn vay 108 tháng. Mục đích sử dụng tiền vay: Đầu tư Nhà máy May Nghĩa Hành. Lãi suất cho vay: thả nổi. Tài sản thế chấp là toàn bộ Quyền đòi nợ luân chuyển dưới hình

THUYẾT MINH BÁO CÁO TÀI CHÍNH HỢP NHẤT (tiếp theo)

(Thuyết minh này là bộ phận hợp thành và cần được đọc đồng thời với Báo cáo tài chính hợp nhất)

thức các khoản phải thu của Công ty và toàn bộ hàng tồn kho với giá trị tối thiểu là 5 tỷ đồng (gồm hàng trong kho, hàng ngoài kho, hàng mua đang đi đường, hàng được ký gởi tại các đại lý...) và tài sản hình thành từ dự án đó.

c) Thuê tài chính với Ủy ban Nhân dân Huyện Phù Mỹ theo Hợp đồng số 01/VH/2010/HĐTD ngày 25/06/2010 về thuê nhà xưởng, vật kiến trúc. Thời hạn thuê là 15 năm kể từ thời điểm nhận nợ đầu tiên. Lãi suất cho thuê 0%.

24. Thuế thu nhập hoãn lại phải trả

	31/12/2022	01/01/2022
Thuế suất sử dụng để xác định giá trị thuế thu nhập hoãn lại phải trả	20%	20%
Thuế thu nhập hoãn lại phải trả phát sinh từ các khoản chênh lệch tạm thời chịu thuế	4.501.116.596	4.757.913.180
Thuế thu nhập hoãn lại phải trả	4.501.116.596	4.757.913.180

1/2/2023

THUYẾT MINH BẢNG BÁO CÁO TÀI CHÍNH HỢP NHẤT (tiếp theo)

(Thuyết minh này là bộ phận hợp thành và cần được đọc đồng thời với Báo cáo tài chính hợp nhất)

25. Vốn chủ sở hữu

a. Bảng đối chiếu biến động của Vốn chủ sở hữu

	Vốn đầu tư của chủ sở hữu	Thặng dư vốn cổ phần	Cổ phiếu quỹ	Quy đầu tư phát triển	LN sau thuế chưa phân phối	Lợi ích của cổ đông không kiểm soát	Cộng
Số dư tại 01/01/2021							
Điều chỉnh do hợp nhất	29.939.100.000	1.543.300.000	(182.700.000)	19.994.989.288	17.336.072.671	12.905.374.163	81.536.136.122
Tăng trong năm	-	-	-	173.792.305	(65.802.947)	65.802.947	-
Lợi nhuận tăng trong năm	-	-	-	-	2.011.607.322	-	173.792.305
Lỗ trong năm phân bổ cho cổ đông không kiểm soát	-	-	-	-	-	(7.480.207.551)	2.011.607.322
Giảm trong năm	-	-	-	-	3.329.314.610	-	(7.480.207.551)
Số dư tại 31/12/2021	29.939.100.000	1.543.300.000	(182.700.000)	20.168.781.593	15.952.562.436	5.490.969.559	72.912.013.588
Số dư tại 01/01/2022							
Tăng trong năm	29.939.100.000	1.543.300.000	(182.700.000)	20.168.781.593	15.952.562.436	5.490.969.559	72.912.013.588
Lợi nhuận tăng trong năm	-	-	-	170.741.750	-	-	170.741.750
Lỗ trong năm phân bổ cho cổ đông không kiểm soát	-	-	-	-	11.917.863.318	-	11.917.863.318
Giảm trong năm	-	-	-	-	3.323.213.500	(381.704.090)	(381.704.090)
Số dư tại 31/12/2022	29.939.100.000	1.543.300.000	(182.700.000)	20.339.523.343	24.547.212.254	5.109.265.469	81.295.701.066

THUYẾT MINH BÁO CÁO TÀI CHÍNH HỢP NHẤT (tiếp theo)

(Thuyết minh này là bộ phận hợp thành và cần được đọc đồng thời với Báo cáo tài chính hợp nhất)

b. Cổ phiếu

	31/12/2022	01/01/2022
	Cổ phiếu	Cổ phiếu
Số lượng cổ phiếu đăng ký phát hành	2.993.910	2.993.910
Số lượng cổ phiếu đã bán ra công chúng	2.993.910	2.993.910
- Cổ phiếu phổ thông	2.993.910	2.993.910
- Cổ phiếu ưu đãi	-	-
Số lượng cổ phiếu được mua lại (cổ phiếu quỹ)	12.180	12.180
- Cổ phiếu phổ thông	12.180	12.180
- Cổ phiếu ưu đãi	-	-
Số lượng cổ phiếu đang lưu hành	2.981.730	2.981.730
- Cổ phiếu phổ thông	2.981.730	2.981.730
- Cổ phiếu ưu đãi	-	-
Mệnh giá cổ phiếu đang lưu hành: 10.000 VND		

c. Lợi nhuận sau thuế chưa phân phối

	Năm 2022	Năm 2021
Lợi nhuận năm trước chuyển sang	15.952.562.436	17.336.072.671
Lợi nhuận sau thuế Thu nhập doanh nghiệp	11.917.863.318	2.011.607.322
Điều chỉnh do hợp nhất	-	(65.802.947)
Phân phối lợi nhuận năm trước (*)	3.323.213.500	3.329.314.610
- Trích quỹ đầu tư phát triển	170.741.750	173.792.305
- Trích quỹ khen thưởng, phúc lợi	170.741.750	173.792.305
- Trả cổ tức	2.981.730.000	2.981.730.000
Tạm phân phối lợi nhuận năm nay	-	-
Lợi nhuận sau thuế chưa phân phối cuối năm	24.547.212.254	15.952.562.436

(*) Công ty thực hiện phân phối lợi nhuận theo Nghị quyết Đại hội đồng cổ đông thường niên số 03/2022/NQ-ĐHĐCĐ ngày 24/06/2022.

d. Cổ tức

Đại hội đồng cổ đông thường niên năm 2022 ngày 24/06/2022 đã thông qua phương án trả cổ tức năm 2021 bằng tiền với tỷ lệ 10% vốn điều lệ (tương ứng 2.981.730.000 đồng). Công ty đã chốt quyền nhận cổ tức này vào ngày 02/08/2022, ngày thực hiện chi trả là 24/08/2022.

THUYẾT MINH BÁO CÁO TÀI CHÍNH HỢP NHẤT (tiếp theo)

(Thuyết minh này là bộ phận hợp thành và cần được đọc đồng thời với Báo cáo tài chính hợp nhất)

26. Các khoản mục ngoài Bảng Cân đối kế toán

a. Tài sản nhận giữ hộ

	31/12/2022	01/01/2022
Nguyên vật liệu nhận giữ hộ gia công	95.882.775.238	111.552.439.489

b. Ngoại tệ

	31/12/2022	01/01/2022
Ngoại tệ các loại		
- USD	802.302,88	510.406,58
- EUR	234,61	234,61

27. Doanh thu bán hàng và cung cấp dịch vụ

	Năm 2022	Năm 2021
Doanh thu bán thành phẩm	675.531.090.085	447.820.705.919
Doanh thu các hoạt động khác	2.262.769.634	1.944.064.671
Cộng	677.793.859.719	449.764.770.590

28. Các khoản giảm trừ

	Năm 2022	Năm 2021
Giảm giá hàng bán	118.290.302	567.487.984
Cộng	118.290.302	567.487.984

29. Giá vốn hàng bán

	Năm 2022	Năm 2021
Giá vốn của thành phẩm đã bán	585.875.785.314	386.908.763.418
Giá vốn của dịch vụ đã cung cấp	1.471.407.195	1.570.456.151
Trích lập / (Hoàn nhập) dự phòng giảm giá hàng tồn kho	(94.939.870)	384.643.272
Cộng	587.252.252.639	388.863.862.841

THUYẾT MINH BÁO CÁO TÀI CHÍNH HỢP NHẤT (tiếp theo)

(Thuyết minh này là bộ phận hợp thành và cần được đọc đồng thời với Báo cáo tài chính hợp nhất)

30. Doanh thu hoạt động tài chính

	Năm 2022	Năm 2021
Lãi tiền gửi, tiền cho vay	609.914.502	267.025.499
Cổ tức, lợi nhuận được chia	15.000.000	-
Lãi chênh lệch tỷ giá	8.918.020.699	3.909.475.393
Cộng	9.542.935.201	4.176.500.892

31. Chi phí tài chính

	Năm 2022	Năm 2021
Chi phí lãi vay	11.161.864.812	10.197.761.049
Trích lập / (Hoàn nhập) dự phòng tổn thất đầu tư tài chính	20.692.816	(146.087.838)
Lỗ chênh lệch tỷ giá	10.063.509.960	2.362.416.986
Cộng	21.246.067.588	12.414.090.197

32. Chi phí bán hàng, chi phí quản lý doanh nghiệp

a. Các khoản chi phí bán hàng phát sinh trong năm

	Năm 2022	Năm 2021
Chi phí nguyên vật liệu, công cụ dùng cho bán hàng	-	2.052.364
Tiền lương nhân viên bán hàng	12.856.499.784	3.292.074.594
Chi phí vận chuyển	23.149.766.203	32.718.188.368
Chi phí dịch vụ mua ngoài	5.841.068.170	3.048.386.128
Các khoản khác	4.655.614.144	2.440.464.460
Cộng	46.502.948.301	41.501.165.914

b. Các khoản chi phí quản lý doanh nghiệp phát sinh trong năm

	Năm 2022	Năm 2021
Chi phí nguyên vật liệu, công cụ	857.312.875	707.290.697
Tiền lương nhân viên quản lý	8.979.189.332	8.958.373.534
Chi phí khấu hao Tài sản cố định	2.192.938.540	2.039.499.977
Chi phí dịch vụ mua ngoài	5.048.686.294	2.984.427.326
Các khoản khác	2.363.757.771	1.179.230.767
Cộng	19.441.884.812	15.868.822.301

THUYẾT MINH BÁO CÁO TÀI CHÍNH HỢP NHẤT (tiếp theo)

(Thuyết minh này là bộ phận hợp thành và cần được đọc đồng thời với Báo cáo tài chính hợp nhất)

35. Chi phí thuế thu nhập doanh nghiệp hiện hành

	Năm 2022	Năm 2021
Tổng lợi nhuận kế toán trước thuế	14.766.126.333	(3.709.011.851)
Điều chỉnh các khoản thu nhập chịu thuế	5.095.987.180	7.217.219.408
Điều chỉnh tăng	5.983.113.894	15.660.046.215
- Lỗi chênh lệch tỷ giá chưa thực hiện năm nay	4.737.717.224	161.017.171
- Chi phụ cấp HĐQT không trực tiếp điều hành	132.000.000	66.000.000
- Các khoản CP không tính vào CP tính thuế	108.691.008	50.313.853
- Lỗi chênh lệch tỷ giá chưa thực hiện năm trước thành đã thực hiện năm nay	109.432.009	699.781
- Chi phí khấu hao tương ứng với nguyên giá trên 1,6 tỷ đồng của xe ô tô chở người dưới 9 chỗ ngồi	116.285.714	116.285.714
- Lỗi tại Công ty con	778.987.939	15.265.729.696
Điều chỉnh giảm	887.126.714	8.442.826.807
- Cổ tức lợi nhuận được chia	15.000.000	-
- Lỗi chênh lệch tỷ giá chưa thực hiện năm nay	313.825.694	109.432.009
- Lỗi chênh lệch tỷ giá chưa thực hiện năm trước thành đã thực hiện năm nay	161.017.171	482.069.705
- Trích lập/(hoàn nhập) dự phòng trong năm	(1.283.982.919)	7.345.153.163
- Lãi trong công ty liên kết, I.doanh	1.681.266.768	506.171.930
Tổng thu nhập chịu thuế	19.862.113.513	3.508.207.557
Từ hoạt động ưu đãi	2.405.278.809	1.732.938.059
Từ hoạt động không ưu đãi	17.456.834.704	1.775.269.498
Thuế thu nhập doanh nghiệp	3.731.894.822	548.752.787
Từ hoạt động ưu đãi	240.527.881	173.293.806
Từ hoạt động không ưu đãi	3.491.366.941	355.053.900
Thuế thu nhập doanh nghiệp được giảm	245.131.133	278.580.437
- Chi thêm cho lao động nữ	245.131.133	278.580.437
Chi phí thuế TNDN hiện hành phát sinh năm này	3.486.763.689	249.767.269
Điều chỉnh chi phí thuế TNDN hiện hành năm trước vào chi phí thuế TNDN hiện hành năm này	-	40.790.476
Chi phí Thuế thu nhập doanh nghiệp hiện hành	3.486.763.689	290.557.745

36. Chi phí thuế thu nhập doanh nghiệp hoãn lại

	Năm 2022	Năm 2021
Chi phí thuế thu nhập doanh nghiệp hoãn lại phát sinh từ các khoản chênh lệch tạm thời phải chịu thuế	(256.796.584)	1.469.030.633
Thu nhập thuế thu nhập doanh nghiệp hoãn lại phát sinh từ việc hoàn nhập thuế thu nhập hoãn lại phải trả	-	-
Tổng chi phí thuế thu nhập doanh nghiệp hoãn lại	(256.796.584)	1.469.030.633

THUYẾT MINH BÁO CÁO TÀI CHÍNH HỢP NHẤT (tiếp theo)

(Thuyết minh này là bộ phận hợp thành và cần được đọc đồng thời với Báo cáo tài chính hợp nhất)

37. Lãi cơ bản, lãi suy giảm trên cổ phiếu

	Năm 2022	Năm 2021
Lợi nhuận sau thuế của cổ đông công ty mẹ	11.917.863.318	2.011.607.322
Các khoản điều chỉnh tăng hoặc giảm lợi nhuận sau thuế	-	(170.741.750)
- Điều chỉnh tăng	-	-
- Điều chỉnh giảm (trích quỹ khen thưởng phúc lợi)	-	170.741.750
LN hoặc lỗ p.bổ cho cổ đông sở hữu cổ phiếu phổ thông	11.917.863.318	1.840.865.572
Số lượng cổ phiếu phổ thông lưu hành bình quân trong kỳ	2.981.730	2.981.730
Lãi cơ bản trên cổ phiếu	3.997	617

(*) Lãi cơ bản/ suy giảm trên cổ phiếu năm 2022 chưa trừ Quỹ khen thưởng phúc lợi do Điều lệ và Nghị quyết Đại hội cổ đông không quy định. Số liệu này có thể thay đổi tùy thuộc vào Quyết định chia Quỹ khen thưởng phúc lợi của Đại hội cổ đông sau này.

38. Chi phí sản xuất kinh doanh theo yếu tố

	Năm 2022	Năm 2021
Chi phí nguyên liệu, vật liệu	269.441.077.413	163.911.915.941
Chi phí nhân công	340.642.326.869	224.190.168.967
Chi phí khấu hao tài sản cố định	17.575.762.432	17.225.628.794
Chi phí dịch vụ mua ngoài	55.443.126.416	53.233.804.203
Chi phí khác bằng tiền	14.914.358.699	14.322.626.114
Cộng	698.016.651.829	472.884.144.019

39. Báo cáo bộ phận

Theo quy định của Chuẩn mực kế toán số 28 và Thông tư hướng dẫn Chuẩn mực này thì Công ty cần lập báo cáo bộ phận. Theo đó, bộ phận là một phần có thể xác định riêng biệt của Công ty tham gia vào việc cung cấp các sản phẩm hoặc dịch vụ liên quan (bộ phận theo lĩnh vực kinh doanh) hoặc cung cấp sản phẩm hoặc dịch vụ trong một môi trường kinh tế cụ thể (bộ phận theo khu vực địa lý), mỗi bộ phận này chịu rủi ro và thu được lợi ích kinh tế khác với các bộ phận khác. Ban Tổng Giám đốc Công ty đánh giá rằng Công ty hoạt động trong một bộ phận kinh doanh chủ yếu là sản xuất hàng may mặc xuất khẩu và một bộ phận địa lý chính là Việt Nam.

40. Quản lý rủi ro

a. Quản lý rủi ro vốn

Thông qua công tác quản trị nguồn vốn, Công ty xem xét, quyết định duy trì số dư nguồn vốn và nợ phải trả thích hợp trong từng thời kỳ để vừa đảm bảo hoạt động liên tục vừa tối đa hóa lợi ích của các cổ đông.

b. Quản lý rủi ro tài chính

Rủi ro tài chính bao gồm rủi ro thị trường (rủi ro về lãi suất, rủi ro về tỷ giá và rủi ro về giá), rủi ro tín

THUYẾT MINH BÁO CÁO TÀI CHÍNH HỢP NHẤT (tiếp theo)

(Thuyết minh này là bộ phận hợp thành và cần được đọc đồng thời với Báo cáo tài chính hợp nhất)

dụng và rủi ro thanh khoản.

Quản lý rủi ro thị trường: Hoạt động kinh doanh của Công ty sẽ chủ yếu chịu rủi ro khi có sự biến động lớn về lãi suất, tỷ giá và giá.

Quản lý rủi ro về lãi suất

Rủi ro lãi suất của Công ty phát sinh chủ yếu từ các khoản vay đã ký kết. Để giảm thiểu rủi ro này, Công ty đã ước tính ảnh hưởng của chi phí lãi vay đến kết quả kinh doanh từng thời kỳ cũng như phân tích, dự báo để lựa chọn các thời điểm trả nợ thích hợp. Ban Tổng Giám đốc cho rằng rủi ro về biến động lãi suất ngoài dự tính của Công ty ở mức thấp.

Quản lý rủi ro về tỷ giá

Do có các giao dịch mua bán hàng và vay nợ có gốc ngoại tệ, Công ty sẽ chịu rủi ro khi có biến động về tỷ giá. Rủi ro này được Công ty quản lý thông qua các biện pháp như: duy trì hợp lý cơ cấu vay ngoại tệ và nội tệ, tối ưu hóa thời hạn thanh toán các khoản nợ, lựa chọn thời điểm mua và thanh toán các khoản ngoại tệ phù hợp, dự báo tỷ giá ngoại tệ trong tương lai, sử dụng tối ưu nguồn tiền hiện có để cân bằng giữa rủi ro tỷ giá và rủi ro thanh khoản.

Giá trị ghi sổ của các công cụ tài chính có gốc ngoại tệ tại thời điểm cuối kỳ như sau:

		31/12/2022	01/01/2022
Tài sản tài chính			
Tiền và các khoản tương đương tiền	USD	802.302,88	510.406,58
	EUR	234,61	234,61
Phải thu khách hàng	USD	6.379.143,04	3.268.912,13
Nợ tài chính			
Các khoản vay và nợ	USD	6.443.611,35	6.044.092,51
Phải trả người bán	USD	1.111.408,95	549.066,67

Quản lý rủi ro về giá

Công ty mua nguyên phụ liệu, vật tư, thiết bị từ nhà cung cấp trong nước và nhập khẩu nguyên vật liệu, do đó sẽ chịu sự rủi ro từ việc thay đổi giá đầu vào. Để giảm thiểu rủi ro này, Công ty ký kết các hợp đồng trực tiếp với các nhà cung cấp chính bên cạnh việc đa dạng hoá các nguồn cung cấp của Công ty.

Quản lý rủi ro tín dụng

Rủi ro tín dụng là rủi ro mà một bên tham gia trong hợp đồng không có khả năng thực hiện được nghĩa vụ của mình dẫn đến tổn thất về tài chính cho Công ty. Công ty quản lý rủi ro này thông qua việc xây dựng chính sách tín dụng phù hợp và thường xuyên theo dõi, đơn đốc tình hình thu hồi nợ để đánh giá xem Công ty có chịu rủi ro tín dụng hay không. Đối với các khách hàng ở nước ngoài, Công ty thường qui định phương thức thanh toán trong Hợp đồng là thanh toán bằng L/C. Đối với những khách hàng không thanh toán đúng hạn, Công ty đã thực hiện phân loại tuổi nợ và trích lập dự phòng, đồng thời tiến hành các thủ tục khởi kiện dân sự. Ban Tổng Giám đốc cho rằng rủi ro tín dụng trọng yếu với khách hàng của Công ty ở mức thấp.

Quản lý rủi ro thanh khoản

Để quản lý rủi ro thanh khoản, đáp ứng các nhu cầu về vốn, nghĩa vụ tài chính hiện tại và trong tương lai, Công ty thường xuyên theo dõi và duy trì đủ mức dự phòng tiền, tối ưu hóa các dòng tiền nhân rồi,

THUYẾT MINH BÁO CÁO TÀI CHÍNH HỢP NHẤT (tiếp theo)

(Thuyết minh này là bộ phận hợp thành và cần được đọc đồng thời với Báo cáo tài chính hợp nhất)

tận dụng được tín dụng từ khách hàng và đối tác, chủ động kiểm soát các khoản nợ đến hạn, sắp đến hạn trong sự tương quan với tài sản đến hạn và nguồn thu có thể tạo ra trong thời kỳ đó,...

Tổng hợp các khoản nợ phải trả tài chính của Công ty theo thời hạn thanh toán như sau:

31/12/2022	Không quá 1 năm	Trên 1 năm	Tổng
Phải trả người bán	59.062.058.576	-	59.062.058.576
Chi phí phải trả	4.526.199.630	-	4.526.199.630
Vay và nợ thuê tài chính	181.517.633.419	40.799.590.357	222.317.223.776
Phải trả khác	3.930.393.726	10.000.000	3.940.393.726
Cộng	249.036.285.351	40.809.590.357	289.845.875.708

01/01/2022	Không quá 1 năm	Trên 1 năm	Tổng
Phải trả người bán	33.907.690.535	-	33.907.690.535
Chi phí phải trả	5.585.867.510	-	5.585.867.510
Vay và nợ thuê tài chính	156.856.261.833	53.367.451.492	210.223.713.325
Phải trả khác	2.155.958.614	10.000.000	2.165.958.614
Cộng	198.505.778.492	53.377.451.492	251.883.229.984

Ban Tổng Giám đốc cho rằng Công ty có rủi ro thanh khoản nhưng tin tưởng rằng có thể tạo ra đủ nguồn tiền để đáp ứng các nghĩa vụ tài chính khi đến hạn.

Tổng hợp các tài sản tài chính hiện có tại Công ty được trình bày trên cơ sở tài sản thuần như sau:

31/12/2022	Không quá 1 năm	Trên 1 năm	Tổng
Tiền và các khoản tương đương tiền	27.386.920.310	-	27.386.920.310
Đầu tư tài chính	-	282.307.184	282.307.184
Phải thu khách hàng	155.817.469.910	-	155.817.469.910
Phải thu khác	752.420.407	1.903.958.000	2.656.378.407
Cộng	183.956.810.627	2.186.265.184	186.143.075.811

01/01/2022	Không quá 1 năm	Trên 1 năm	Tổng
Tiền và các khoản tương đương tiền	14.812.682.849	-	14.812.682.849
Đầu tư tài chính	20.000.000.000	303.000.000	20.303.000.000
Phải thu khách hàng	81.700.456.049	-	81.700.456.049
Phải thu khác	1.372.883.305	1.330.858.000	2.703.741.305
Cộng	117.886.022.203	1.633.858.000	119.519.880.203

THUYẾT MINH BÁO CÁO TÀI CHÍNH HỢP NHẤT (tiếp theo)

(Thuyết minh này là bộ phận hợp thành và cần được đọc đồng thời với Báo cáo tài chính hợp nhất)

41. Thông tin về các bên liên quan

a. Các bên liên quan

	Mối quan hệ
Tập đoàn Dệt may Việt Nam	Công ty đầu tư
Công ty CP May Vinatex Đức Phổ	Công ty liên kết
Công ty TNHH Giặt tẩy Nhà Bè	Công ty liên kết

b. Số dư với các bên liên quan tại ngày kết thúc niên độ kế toán

Khoản mục		31/12/2022	01/01/2022
Công ty CP May Vinatex Đức Phổ	Trả trước cho người bán ngắn hạn	11.000.000.000	12.500.000.000
Tập đoàn Dệt may Việt Nam	Phải trả khác ngắn hạn	-	5.000.000

c. Thu nhập của các thành viên chủ chốt

Bên liên quan	Chức vụ		Năm 2022	Năm 2021
Ông Phạm Phú Cường	Chủ tịch HĐQT	Thù lao HĐQT	270.000.000	90.000.000
		Lương, thưởng	460.000.000	302.500.000
Ông Nguyễn Xuân Đông	Thành viên HĐQT	Thù lao HĐQT	72.000.000	24.000.000
		Lương, thưởng	95.000.000	55.000.000
Bà Nguyễn Thị Tịnh Tâm	Thành viên HĐQT	Thù lao HĐQT	72.000.000	24.000.000
		Lương, thưởng	20.000.000	20.000.000
Ông Hồ Hai	Thành viên HĐQT	Thù lao HĐQT	72.000.000	24.000.000
		Tổng Giám đốc	Lương, thưởng	1.025.343.332
Ông Đặng Trọng Tâm	Thành viên HĐQT	Thù lao HĐQT	72.000.000	24.000.000
		Phó Tổng Giám đốc	Lương, thưởng	1.092.627.526
Ông Văn Hữu Thành	Phó Tổng Giám đốc	Lương, thưởng	683.717.591	482.935.414
Ông Trần Văn Tiến	Giám Đốc Điều Hành	Lương, thưởng	547.182.503	387.228.911
Bà Đào Thị Lực	Giám Đốc Điều Hành	Lương, thưởng	-	103.829.770
Ông Nguyễn Thành An	Giám Đốc Điều Hành	Lương, thưởng	705.787.119	494.008.102
		Thù lao	54.000.000	18.000.000
Ông Phạm Vũ Bằng	Giám Đốc Điều Hành	Lương, thưởng	733.219.997	506.350.736
		Thù lao	54.000.000	18.000.000
Bà Lê Đình Bích Hợp	Kế toán trưởng	Lương, thưởng	662.167.996	439.388.911
Ông Huỳnh Tấn Long	Trưởng Ban Kiểm Soát	Thù lao BKS	90.000.000	30.000.000
		Lương, thưởng	60.000.000	40.000.000
Ông Lương Chương	Thành viên Ban Kiểm soát	Thù lao BKS	120.000.000	120.000.000
		Lương, thưởng	61.000.000	43.400.000
Ông Nguyễn Thăng Long	Thành viên Ban Kiểm soát	Thù lao BKS	54.000.000	18.000.000
		Lương, thưởng	20.000.000	10.000.000
Bà Nguyễn Thị Phương Mai	Thành viên Ban Kiểm soát	Thù lao BKS	-	-
		Lương, thưởng	-	10.000.000

THUYẾT MINH BÁO CÁO TÀI CHÍNH HỢP NHẤT (tiếp theo)

(Thuyết minh này là bộ phận hợp thành và cần được đọc đồng thời với Báo cáo tài chính hợp nhất)

42. Sự kiện phát sinh sau ngày kết thúc niên độ kế toán

Ngày 17/01/2023, Công ty đã hoàn thành phát hành cổ phiếu theo chương trình ESOP, số lượng cổ phiếu Công ty phát hành là 149.000 cổ phiếu. Công ty đang hoàn tất các thủ tục để đăng ký lưu ký bổ sung và điều chỉnh Giấy chứng nhận đăng ký doanh nghiệp theo số vốn điều lệ mới.

Ngoài ra, không có sự kiện quan trọng nào khác phát sinh sau ngày kết thúc niên độ kế toán yêu cầu phải điều chỉnh hoặc công bố trong Báo cáo tài chính hợp nhất.

43. Số liệu so sánh

Là số liệu trong Báo cáo tài chính hợp nhất của năm tài chính kết thúc ngày 31/12/2021 đã được kiểm toán bởi AAC.



Đà Nẵng, ngày 14 tháng 03 năm 2023

Kế toán trưởng

Lê Đình Bích Hợp

Người lập biểu

Trần Thị Thi

